

Albo on line

ALBO ON-LINE

- **ALBO ON-LINE**
 - Introduzione
 - Manuale d'uso
 - Registrazione di un documento da pubblicare
 - Richiesta di pubblicazione all'Albo da documento protocollato
 - Ruoli da definire per il corretto funzionamento del workflow
 - Il rigetto del documento
 - Notifiche
 - Atenei non integrati con Confirma - come cambia il workflow
 - Richiesta di pubblicazione all'Albo per atenei multi aoo
 - Definizione di tipologia e ambito per i documenti da pubblicare
 - La referta
 - Gestione della pubblicazione
 - Modalità di pubblicazione
 - Interfaccia di pubblicazione
 - Gestione dell'annullamento
 - Segnalazione degli errori
 - Filtro per le righe della pagina di pubblicazione
 - Tipologia e ambito nella pubblicazione
 - URL di accesso
 - Modulo HC.DLL
 - Automazioni per il download via batch
 - Update albo su crontab (Deprecato a favore della schedulazione automatica via job scheduler)
 - Version history
 - Versione 3.1 (distribuita con la release 4.2.7.1 di Titulus)
 - Versione 3.0 (distribuita con la release 4.2.7.0 di Titulus)
 - Versione 2.0 (distribuita con la release 4.2.1.0 di Titulus)
 - Versione 1.9 (distribuita con la release 4.1.0.6 di Titulus)
 - Versione 1.8
 - Versione 1.7
 - Versione 1.6
 - Versione 1.5
 - Versione 1.4
 - Versione 1.3
 - Versione 1.2
 - Versione 1.1
 - Versione 1.0

Introduzione

La legge 69/2009 ("Disposizioni per lo sviluppo economico, la semplificazione, la competitività nonché in materia di processo civile") introduce l'obbligo di pubblicità legale nei siti informatici delle amministrazioni. L'obbligo di pubblicità legale sui siti delle amministrazioni è in vigore dal 1 gennaio 2011. A tal fine abbiamo sviluppato una applicazione che consente la pubblicazione del repertorio "*Albo Ufficiale di Ateneo*", già presente in Titulus, sui siti informatici degli atenei. La soluzione qui presentata nasce come transitoria, in attesa delle regole tecniche che disciplineranno nel dettaglio le modalità e le regole per la pubblicazione on-line.

Manuale d'uso

Registrazione di un documento da pubblicare

Il servizio di pubblicazione (Albo) prende i dati direttamente dal sistema di gestione documentale. Quindi attività propedeutica ed indispensabile alla pubblicazione è la registrazione del documento in Titulus. In particolare si deve registrare il documento nel repertorio "*Albo Ufficiale di Ateneo*" di Titulus. Chi già utilizzava il repertorio in Titulus non deve modificare nulla del suo comportamento.

FILE ALLEGATI AL REPERTORIO ALBO PUBBLICATO ON LINE

Saranno automaticamente pubblicati tutti i file associati alla registrazione. Il primo file trovato, ossia quello che precede gli altri nella maschera di inserimento, sarà collegato come oggetto della pubblicazione, gli altri invece come file allegati alla stessa.

Questo implica che:

- associare un'immagine come oggetto di pubblicazione rende impossibile associare normali file come allegati;
- il file associato in Titulus deve già essere epurato di tutti i dati che vogliono essere omessi dalla pubblicazione (dati sensibili e giudiziari) già all'atto della registrazione;
- dalla versione 4.2.7 di Titulus, in presenza di file che contiene dati personali e quindi anche del rispettivo file con omissis, andrà **in pubblicazione il solo file con omissis** (e non quello che contiene dati personali)

Richiesta di pubblicazione all'Albo da documento protocollato

Dalla versione 4.2.7 di Titulus è stata introdotta la funzione di **richiesta di pubblicazione all'Albo a partire da un documento protocollato**.

La **richiesta di pubblicazione** viene eseguita dall'**rpa del documento**, e viene automaticamente diretta, tramite apposito workflow, al **responsabile del procedimento di pubblicazione**, affinché proceda con la protocollazione dell'albo e successiva pubblicazione.

Come funziona:

viene registrato un documento di qualsiasi tipo -arrivo, partenza, interno o repertorio-, provvisto di uno o più allegati. L'rpa del documento, o in generale chi ha diritto di intervento su di esso, ne richiede la pubblicazione all'Albo attraverso il nuovo tasto **"Richiedi pubblicazione"**:

The screenshot shows the Titulus software interface. On the left is a vertical sidebar with various navigation buttons: 'Elenco', 'Inizio', 'Indietro', 'Avanti', 'Fine', 'Fascicoli', 'Nuovo', 'Ripeti nuovo', 'Risposta', 'Replica Doc.', 'Modifica', 'Richiedi pubblicazione' (highlighted with a red circle), 'Copia in fascicolo', 'Copia Collegamento', 'Cerca', and 'Workflow'. The main window displays a document titled 'Prot n. 192 del 29/06/2016 (2016-ADMN801-0000192)'. The document details include: 'Destinatari interni all'ateneo (altre AOO)', 'Invia a tutti i destinatari', 'Ufficio Chrome Ufficio 6', 'Persona De Paperoni Matilda', 'A mezzo Assicurata', 'Oggetto Trasmette avviso di bando di gara per costruzione parcheggio sotterraneo dell'ateneo', 'Allegati 3 - bando; lista requisiti; voci preventivo;', 'Classif. X/1 - Acquisizione e gestione di beni immobili e relativi servizi (conservazione illimitata)', 'Scadenza Tipo nessuna', 'Responsabilità UOR-RPA Chrome Ufficio 2 - Paperone Gastone 29/06/2016', 'Documenti informativi' table with columns 'File', 'Stato', and 'Ultima versione' (listing 'Avviso di bando.docx', 'Lista dei requisiti.docx', and 'voci di preventivo.xlsx'), and 'Informazioni di servizio' with 'Id 100441' and 'Registrazione Chrome Ufficio 2 - Paperone Gastone 29/06/2016'.

This screenshot shows the same Titulus interface as above, but with a confirmation dialog box open. The dialog box is titled 'Nuova richiesta di pubblicazione all'Albo' and contains the text 'Procedere con la richiesta di pubblicazione?'. It has two buttons: 'OK' and 'Annulla'. The background document details are the same as in the previous screenshot.

Alla conferma della richiesta viene avviato in automatico il **workflow** “*Richiesta di pubblicazione nel repertorio Albo*”, che consente di cliccare sull'omonima azione:

Prot n. 192 del 29/06/2016 (2016-ADMN801-0000192)

1 di 1

Destinatari interni all'ateneo (altre AOO)

Invia a tutti i destinatari

Ufficio Chrome Ufficio 6

Persona De Paperoni Matilda

A mezzo Assicurata

Oggetto Trasmette avviso di bando di gara per costruzione parcheggio sotterraneo dell'ateneo

Allegati 3 - bando; lista requisiti; voci preventivo;
Classif. X/1 - Acquisizione e gestione di beni immobili e relativi servizi (conservazione illimitata)

Scadenza

Tipo nessuna

Responsabilità

UOR-RPA Chrome Ufficio 2 - Paperone Gastone 29/06/2016 ✓

Workflow Applicati

Richiesta di pubblicazione nel repertorio ALBO [id: IN00000636]

Start Workflow

Chrome Ufficio 2 - Paperone Gastone

29/06/2016 - 14:57:11

Azioni disponibili a Paperone Gastone - Chrome Ufficio 2

Richiesta di pubblicazione nel repertorio ALBO [Pubblicazione nel repertorio ALBO]

Documenti informativi

File	Stato	Ultima versione
Avviso di bando.docx		29/06/2016 - 14:56:39
Lista dei requisiti.docx		29/06/2016 - 14:56:39
voci_di_preventivo.xlsx		29/06/2016 - 14:56:39

Informazioni di servizio

Id 100441

Registrazione Chrome Ufficio 2 - Paperone Gastone 29/06/2016



Possono cliccare l'azione per la richiesta di pubblicazione sul workflow:

- l'rpa del documento
- un suo eventuale sostituto, così definito sulla scheda personale in acl *

Il clic sullo step del workflow genera sul documento un **collegamento ad un ulteriore documento**:

Prot n. 192 del 29/06/2016 (2016-ADMN801-0000192) 1 di 1

Destinatari interni all'ateneo (altre AOO)

[Invia a tutti i destinatari](#)

Ufficio Chrome Ufficio 6 **Persona** De Paperoni Matilda

A mezzo Assicurata

Oggetto Trasmette avviso di bando di gara per costruzione parcheggio sotterraneo dell'ateneo

Allegati 3 - bando; lista requisiti; voci preventivo;
Classif. X/1 - Acquisizione e gestione di beni immobili e relativi servizi (conservazione illimitata)


Scadenza

Tipo nessuna

Responsabilità

UOR-RPA Chrome Ufficio 2 - Paperone Gastone 29/06/2016 ✓

Workflow Applicati


Richiesta di pubblicazione nel repertorio ALBO [id: IN00000636] 







Start Workflow	Chrome Ufficio 2 - Paperone Gastone	29/06/2016 - 14:57:11
Richiesta di pubblicazione nel repertorio ALBO [Pubblicazione nel repertorio ALBO]	Chrome Ufficio 2 - Paperone Gastone	29/06/2016 - 14:58:29

Altro

Pubblicazioni all'Albo


[Link Albo ufficiale di Ateneo - Bozza 100443 del 29/06/2016 - Richiesta pubblicazione](#)

Documenti informativi 

File	Stato	Ultima versione
Avviso di bando.docx	 	29/06/2016 - 14:56:39
Lista dei requisiti.docx	 	29/06/2016 - 14:56:39
voci_di_preventivo.xlsx	 	29/06/2016 - 14:56:39

Informazioni di servizio

Cliccando su questo collegamento, l'utente viene rimandato al **documento Albo vero e proprio**, sotto forma di **bozza del futuro repertorio Albo** che andrà poi in pubblicazione. Su tale bozza è attivato in automatico il workflow " *Pubblicazione Albo*":

 **titulus**

[Torna al documento](#) [Menu](#)

Albo ufficiale di Ateneo 1 di 1

Bozza del 29/06/2016

Tipologia Tipologia

Ambito Ambito

Resp. pubblicazione Chrome Ufficio 1 - Pitagorico Archimede

Oggetto


Trasmette avviso di bando di gara per costruzione parcheggio sotterraneo dell'ateneo

Allegati 3 - bando; lista requisiti; voci preventivo;
Classif. I/7 - Archivio

Responsabilità

UOR-RPA Chrome Ufficio 1 - Pitagorico Archimede 29/06/2016

Workflow Applicati


Pubblicazione ALBO [id: IN00000637] 

Start Workflow	Chrome Ufficio 2 - Paperone Gastone	29/06/2016 - 14:58:29
Azioni disponibili a Paperone Gastone - Chrome Ufficio 2		
Sceita della tipologia e dell'ambito [Sceita della tipologia e dell'ambito]		

Altro



Link

[Link Prot n.192 del 29/06/2016](#)

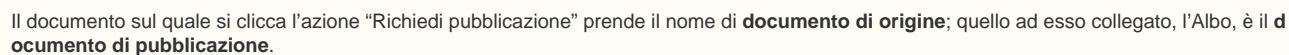
Documenti informativi 

File	Stato	Ultima versione
Avviso di bando.docx		29/06/2016 - 14:58:28
Lista dei requisiti.docx		29/06/2016 - 14:58:28
voci_di_preventivo.xlsx		29/06/2016 - 14:58:28

Informazioni di servizio

Id 100443  

Registrazione Chrome Ufficio 2 - Paperone Gastone - 29/06/2016



- scegliere **tipologia ed ambito** con un clic sullo step preposto, in seguito al quale verrà rimandato alla pagina sottostante, con le possibilità di scelta dai due menù:

titulus

Torna al documento

Menu

bozza

bozza

bozza

bozza

bozza

bozza

bozza

bozza

bozza

bozza

Albo ufficiale di Ateneo

Bozza del 29/06/2016

Tipologia

Tipologia

Ambito

Ambito

Resp. pubblicazione

Chrome Ufficio 1 - Pitagorico Archimede

Oggetto

Trasmette avviso di bando di gara per costruzione parcheggio sotterraneo dell'ateneo

Allegati

3 - bando; lista requisiti; voci preventivo;

Classif.

I/7 - Archivio

Responsabilità

UOR-RPA

Chrome Ufficio 1 - Pitagorico Archimede

29/06/2016

Workflow Applicati

Pubblicazione ALBO [id: IN00000637]

Start Workflow

Chrome Ufficio 2 - Paperone Gastone

29/06/2016 - 14:58:29

Azioni disponibili a Paperone Gastone - Chrome Ufficio 2

Scelta della tipologia e dell'ambito [Scelta della tipologia e dell'ambito]

Altro

Link

Link

Prot n.192 del 29/06/2015

Documenti informativi

File

Stato

Ultima versione

Avviso di bando.docx

29/06/2016 - 14:58:28

Lista dei requisiti.docx

29/06/2016 - 14:58:28


voci di preventivo.xlsx

29/06/2016 - 14:58:28

Informazioni di servizio

Id

100443



titulus

Salva

Scelta da parte dell'utente

Paperone Gastone - Chrome Ufficio 2 - ADMN801

29/06/2016

Individuare la tipologia e l'ambito

Categoria

Bandi

Ambito


Ambito1

- scegliere il **periodo di pubblicazione** dallo step successivo del workflow:



bozza bozza bozza bozza bozza bozza bozza bozza bozza bozza

che porta alla pagina di inserimento della data di inizio pubblicazione:


titulus


Scelta da parte dell'utente

Paperone Gastone - Chrome Ufficio 2 - ADMN801

29/06/2016

Inserire la data di inizio pubblicazione

e di quella di fine:



titulus

Scelta da parte dell'utente

Paperone Gastone - Chrome Ufficio 2 - ADMN801

Inserire la data di fine pubblicazione

13/07/2016

29/06/2016

Salva

Da questo momento, le attività del richiedente pubblicazione terminano,



titulus

[Torna al documento](#)

[Menu](#)

Albo ufficiale di Ateneo
1 di 1

Bozza del 29/06/2016
 Pubblicaz. dal 07/07/2016 al 13/07/2016
 Tipologia Bandi
 Ambito Ambito1
 Resp. pubblicazione Chrome Ufficio 1 - Pitagorico Archimede

Oggetto
 Trasmette avviso di bando di gara per costruzione parcheggio sotterraneo dell'ateneo

Allegati 3 - bando; lista requisiti; voci preventivo;
 Classif. I/7 - Archivio

Responsabilità

LICR-RPA Chrome Ufficio 1 - Pitagorico Archimede 29/06/2016

Workflow Applicati

Attività	Responsabile	Data e Ora
Pubblicazione ALBO [id: IN00000637]		
Start Workflow	Chrome Ufficio 2 - Paperone Gastone	29/06/2016 - 14:58:29
Scelta della tipologia e dell'ambito [Scelta della tipologia e dell'ambito]	Chrome Ufficio 2 - Paperone Gastone	29/06/2016 - 15:00:33
Scelta del periodo di pubblicazione [Scelta del periodo di pubblicazione]	Chrome Ufficio 2 - Paperone Gastone	29/06/2016 - 15:07:42

Altro


Link
 Link Prot n.192 del 29/06/2016

Documenti informativi

File	Stato	Ultima versione
Avviso di bando.docx		29/06/2016 - 14:58:28
Lista dei requisiti.docx		29/06/2016 - 14:58:28
voci di preventivo.xlsx		29/06/2016 - 14:58:28

Informazioni di servizio
 id 100443

e cominciano quelle del **responsabile del procedimento di pubblicazione dell'Albo**, con la firma degli allegati al documento, provenienti dal documento di origine, e la protocollazione:



Albo ufficiale di Ateneo
Repertorio n. 3/2016
Prot n. 193 del 29/06/2016 (2016-ADMN801-0000193)

1 di 10

Pubblicaz. dal 07/07/2016 **al** 13/07/2016
Tipologia Bandi
Ambito Ambito1
Resp. pubblicazione Chrome Ufficio 1 - Pitagorico Archimede
Richiedente KION - Chrome Ufficio 2

Oggetto

Trasmette avviso di bando di gara per costruzione parcheggio sotterraneo dell'ateneo

Allegati 3 - bando; lista requisiti; voci preventivo;
Classif. I/7 - Archivio (conservazione illimitata)

Responsabilità

UOR-RPA Chrome Ufficio 1 - Pitagorico Archimede 29/06/2016 11:11 ✓

Workflow Applicati

Pubblicazione ALBO [id: IN00000637]

annulla







Start Workflow	Chrome Ufficio 2 - Paperone Gastone	29/06/2016 - 14:58:29
Scelta della tipologia e dell'ambito [Scelta della tipologia e dell'ambito]	Chrome Ufficio 2 - Paperone Gastone	29/06/2016 - 15:00:33
Scelta del periodo di pubblicazione [Scelta del periodo di pubblicazione]	Chrome Ufficio 2 - Paperone Gastone	29/06/2016 - 15:07:42
Firma e protocolla [Firma e protocolla]	Chrome Ufficio 1 - Pitagorico Archimede	29/06/2016 - 16:03:36

Altro

Link


Link Prot n.192 del 29/06/2016

Documenti informativi

File	Stato	Ultima versione
Avviso di bando.docx 		29/06/2016 - 16:03:35 versioni precedenti
Lista dei requisiti.docx 		29/06/2016 - 16:03:35 versioni precedenti
voci di preventivo.xlsx 		29/06/2016 - 16:03:35 versioni precedenti

Dopo la protocollazione, l'Albo presenta due nuove azioni del workflow disponibili all'rpa del documento di origine, il quale può:

- ignorarle entrambe e lasciare il documento così come è
- chiedere una proroga di pubblicazione
- annullarlo



Albo ufficiale di Ateneo
Repertorio n. 3/2016
Prot n. 193 del 29/06/2016 (2016-ADMN801-0000193)

1 di 1

Pubblicaz. dal 07/07/2016 **al** 13/07/2016
Tipologia Bandi
Ambito Ambito1
Resp. pubblicazione Chrome Ufficio 1 - Pitagorico Archimede

Oggetto


Trasmette avviso di bando di gara per costruzione parcheggio sotterraneo dell'ateneo

Allegati 3 - bando; lista requisiti; voci preventivo;
Classif. I/7 - Archivio

Responsabilità

UOR-RPA Chrome Ufficio 1 - Pitagorico Archimede 29/06/2016 ✓

Workflow Applicati

Pubblicazione ALBO [id: IN00000637]


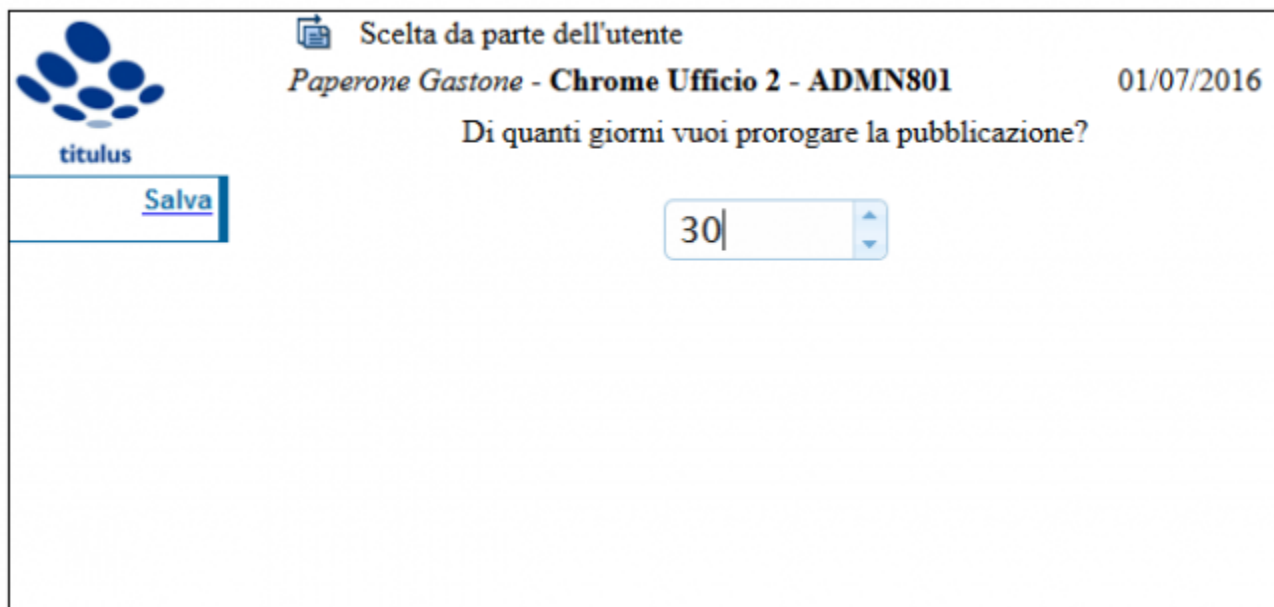
Start Workflow	Chrome Ufficio 2 - Paperone Gastone	29/06/2016 - 14:58:29
Scelta della tipologia e dell'ambito [Scelta della tipologia e dell'ambito]	Chrome Ufficio 2 - Paperone Gastone	29/06/2016 - 15:00:33
Scelta del periodo di pubblicazione [Scelta del periodo di pubblicazione]	Chrome Ufficio 2 - Paperone Gastone	29/06/2016 - 15:07:42
Firma e protocolla [Firma e protocolla]	Chrome Ufficio 1 - Pitagorico Archimede	29/06/2016 - 16:03:36

Azioni disponibili a Paperone Gastone - Chrome Ufficio 2
[Richiesta di proroga \[Richiesta di proroga o annullamento\]](#)
[Richiesta di annullamento \[Richiesta di proroga o annullamento\]](#)

Altro

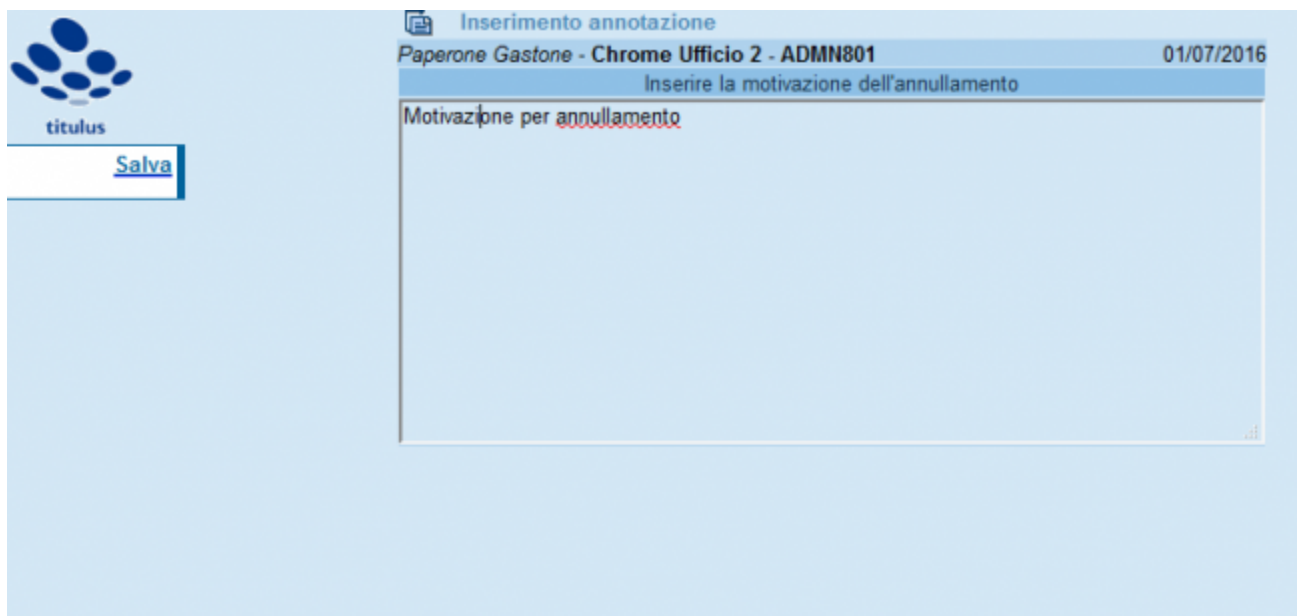
Link

In caso scelga di **prorogare**, gli sarà chiesto di quanti giorni intende prorogare la pubblicazione dell'Albo e il motivo della richiesta di proroga:



La richiesta di proroga può essere inoltrata al responsabile del procedimento di pubblicazione un numero indefinito di volte.

In caso decida di **annullare**, gli sarà chiesta la motivazione dell'azione:



La richiesta di proroga e la motivazione dell'annullamento vengono impresse sul documento nella sezione delle Annotazioni:

Scelta della tipologia e dell'ambito [Scelta della tipologia e dell'ambito]	Chrome Ufficio 2 - Paperone Gastone	29/06/2016 - 15:00:33
Scelta del periodo di pubblicazione [Scelta del periodo di pubblicazione]	Chrome Ufficio 2 - Paperone Gastone	29/06/2016 - 15:07:42
Firma e protocollo [Firma e protocollo]	Chrome Ufficio 1 - Pitagorico Archimede	29/06/2016 - 16:03:36
Richiesta di annullamento [Richiesta di proroga o annullamento]	Chrome Ufficio 2 - Paperone Gastone	01/07/2016 - 16:02:04

Altro		
Link		
Link Prot n. 193 del 29/06/2016		
Annotazioni		
L'annullamento è stato richiesto per il seguente motivo: Motivazione per annullamento. Paperone Gastone (Chrome Ufficio 2) 01/07/2016 - 16:02:03		
Documenti informativi		
File	Stato	Ultima versione
Avviso di bando.docx		29/06/2016 - 16:03:35 versioni precedenti
Lista dei requisiti.docx		29/06/2016 - 16:03:35 versioni precedenti
voci di preventivo.xlsx		29/06/2016 - 16:03:35 versioni precedenti
Informazioni di servizio		
Id 100443		

Il documento **Albo** torna nelle mani del responsabile del procedimento di pubblicazione, che potrà approvare o rigettare la richiesta di proroga o quella di annullamento:

Annotazione Impronta Nuovo RPA Operatore Nuovo L.C. Rigetta Storia	
Albo ufficiale di Ateneo Repertorio n. 3/2016 Prot n. 193 del 29/06/2016 (2016-ADMN801-0000193)	
Pubblicaz. dal 07/07/2016 al 13/07/2016	
Tipologia Bandi Ambito Ambito1 Resp. pubblicazione Chrome Ufficio 1 - Pitagorico Archimede Richiedente KION - Chrome Ufficio 2	
Oggetto Trasmette avviso di bando di gara per costruzione parcheggio sotterraneo dell'ateneo	
Allegati 3 - bando; lista requisiti; voci preventivo; Classif. I/7 - Archivio (conservazione illimitata)	
Responsabilità UOR-RPA Chrome Ufficio 1 - Pitagorico Archimede 29/06/2016	
Workflow Applicati	
Pubblicazione ALBO [id: IN00000637] annulla	
Start Workflow Chrome Ufficio 2 - Paperone Gastone 29/06/2016 - 14:58:29	
Scelta della tipologia e dell'ambito [Scelta della tipologia e dell'ambito] Chrome Ufficio 2 - Paperone Gastone 29/06/2016 - 15:00:33	
Scelta del periodo di pubblicazione [Scelta del periodo di pubblicazione] Chrome Ufficio 2 - Paperone Gastone 29/06/2016 - 15:07:42	
Firma e protocollo [Firma e protocollo] Chrome Ufficio 1 - Pitagorico Archimede 29/06/2016 - 16:03:36	
Richiesta di annullamento [Richiesta di proroga o annullamento] Chrome Ufficio 2 - Paperone Gastone 01/07/2016 - 16:02:04	
Azioni disponibili a Pitagorico Archimede - Chrome Ufficio 1 Rigetta annullamento [Richiesta annullamento] Approva annullamento [Richiesta annullamento]	

Se il responsabile del procedimento di pubblicazione approva l'annullamento, l'Albo pubblicato on line riporterà la dicitura che ne attesta l'annullamento. L'albo annullato rimane pubblicato fino alla scadenza dei termini di pubblicazione precedentemente assegnati.

Ruoli da definire per il corretto funzionamento del workflow

Fra i ruoli esposti sotto, alcuni sono obbligatori e altri facoltativi.

- Dati obbligatori:**

- **Responsabile del Procedimento di Pubblicazione (RPP)**, ruolo da attribuire sulla scheda personale dell'utente preposto a protocollare il repertorio Albo ai fini della sua successiva pubblicazione:

Pitagorico Archimede Chrome

Codice ADMN / 801 / PI000008

Login titulus.801
admin

Appartenenza [Chrome Ufficio 1](#)

Gruppi [Gruppo Z \(Chrome\)](#)

Responsabilità [Chrome Ufficio 1](#)

Ruoli/Mansioni Responsabile del Procedimento di Pubblicazione

Access Control List

<input type="checkbox"/> Inibisci accesso all'applicativo	Persone esterne
Strutture interne	✓ Inserimento e Modifica
✓ Inserimento e Modifica	<input type="checkbox"/> Cancellazione
✓ Cancellazione	Gruppi
Persone interne	✓ Inserimento e Modifica
✓ Inserimento e Modifica	<input type="checkbox"/> Cancellazione
✓ Cancellazione	Thesauri vincolati
Comuni	✓ Inserimento
✓ Inserimento e Modifica	✓ Cancellazione
✓ Cancellazione	Diritti speciali
Profili	✓ Restrizione persone interne e strutture interne alla propria AOO
✓ Inserimento e Modifica	Amministrazione
✓ Cancellazione	✓ SuperUser

- **Responsabile dell'ufficio del RPP** (non si tratta propriamente di un ruolo, ma del già noto responsabile di un ufficio, definito sulla scheda dell'ufficio medesimo):

Strutture Interne

Chrome Ufficio 1

Codice ADMN / 801 / SI000016

Responsabile [Pitagorico Archimede](#)



[Persone assegnate](#) (2)

Informazioni di servizio

Registrazione

14/03/2014

KION - Supporto Titulus

Ultimo Intervento

24/06/2016

Chrome - Amministratore Amministratore IE8

Responsabile del procedimento di pubblicazione e responsabile dell'ufficio di appartenenza dell'RPP **possono essere la stessa persona.**

- **Dati facoltativi:**

- **SostitutoRichiestaPubblicazione:** sul documento di origine, la persona che ha diritto di cliccare sull'azione di richiesta di pubblicazione è sempre l'rpa. È però possibile definire un ulteriore utente con facoltà di richiesta pubblicazione, conferendo il ruolo di sostituto per la richiesta di pubblicazione sulla scheda personale in acl:

The screenshot shows a web interface for configuring Access Control Lists (ACL). The top section, titled 'Persona Interna' (1 di 1), displays the user's details: 'De Paperoni Qui Chrome', 'Codice ADMN / 801 / PI000103', and 'Appartenenza Chrome Ufficio 2'. The role 'Ruoli/Mansioni SostitutoRichiestaPubblicazione' is highlighted with a blue box. Below this is the 'Access Control List' table, which is divided into two columns. The left column lists various system functions, and the right column lists the categories of users to which these permissions are granted. The 'SostitutoRichiestaPubblicazione' role is granted permissions for 'Persone esterne', 'Strutture interne', 'Persone interne', 'Comuni', 'Profili', and 'Amministrazione'.

Access Control List	
<input type="checkbox"/> Inibisci accesso all'applicativo	Persone esterne
<input checked="" type="checkbox"/> Inserimento e Modifica	<input checked="" type="checkbox"/> Inserimento e Modifica
<input checked="" type="checkbox"/> Cancellazione	<input checked="" type="checkbox"/> Cancellazione
Strutture interne	Gruppi
<input checked="" type="checkbox"/> Inserimento e Modifica	<input checked="" type="checkbox"/> Inserimento e Modifica
<input checked="" type="checkbox"/> Cancellazione	<input checked="" type="checkbox"/> Cancellazione
Persone interne	Thesauri vincolati
<input checked="" type="checkbox"/> Inserimento e Modifica	<input checked="" type="checkbox"/> Inserimento
<input checked="" type="checkbox"/> Cancellazione	<input checked="" type="checkbox"/> Cancellazione
Comuni	Diritti speciali
<input checked="" type="checkbox"/> Inserimento e Modifica	<input checked="" type="checkbox"/> Restrizione persone interne e strutture interne alla propria AOO
<input checked="" type="checkbox"/> Cancellazione	Amministrazione
Profili	
<input checked="" type="checkbox"/> Inserimento e Modifica	

- **SostitutoResponsabileDelProcedimentoDiPubblicazione:** sulla bozza di Albo è il responsabile del procedimento di pubblicazione a poter cliccare l'azione "firma e protocolla", con cui viene protocollato il repertorio poi pubblicato. È però possibile attribuire tale facoltà anche ad un ulteriore utente, conferendogli il ruolo apposito sulla scheda personale in acl:

1 di 1




De Paperoni Quo Chrome

Codice ADMN / 801 / PI000103

Appartenenza Chrome Ufficio 1

Ruoli/Mansioni SostitutoResponsabileDelProcedimentoDiPubblicazione

Access Control List

 Inibisci accesso all'applicativo	Persone esterne
Strutture interne	✓ Inserimento e Modifica
✓ Inserimento e Modifica	 Cancellazione
✓ Cancellazione	Gruppi
Persone interne	✓ Inserimento e Modifica
✓ Inserimento e Modifica	 Cancellazione
✓ Cancellazione	Thesauri vincolati
Comuni	✓ Inserimento
✓ Inserimento e Modifica	✓ Cancellazione
✓ Cancellazione	Diritti speciali
Profili	✓ Restrizione persone interne e strutture interne alla propria AOO

Il rigetto del documento

Quando il responsabile del procedimento di pubblicazione riceve richiesta di pubblicazione, ha facoltà di firmare e protocollare il documento, ma anche di **ri gettarlo**, come da immagine sottostante:

Annotazione Nuovo RPA Operatore Nuovo CC Storia

Albo ufficiale di Ateneo
Bozza del 01/07/2016

1 di 1

Pubblicaz. dal 02/07/2016 **al** 03/07/2016

Tipologia Bandi

Ambito Ambito1

Resp. pubblicazione Chrome Ufficio 1 - Pitagorico Archimede

Richiedente KION - Chrome Ufficio 2

Oggetto

Trasmette avviso di bando di gara per costruzione parcheggio sotterraneo dell'ateneo

Allegati 3 - bando; lista requisiti; voci preventivo;

Classif. I/7 - Archivio (conservazione illimitata)

Responsabilità

UOR-RPA Chrome Ufficio 1 - Pitagorico Archimede 01/07/2016 11

Workflow Applicati

Pubblicazione ALBO [id: IN00000656]		annulla
Start Workflow	Chrome Ufficio 2 - Paperone Gastone	01/07/2016 - 14:48:46
Sceita della tipologia e dell'ambito [Sceita della tipologia e dell'ambito]	Chrome Ufficio 2 - Paperone Gastone	01/07/2016 - 14:48:55
Sceita del periodo di pubblicazione [Sceita del periodo di pubblicazione]	Chrome Ufficio 2 - Paperone Gastone	01/07/2016 - 14:49:11


Azioni disponibili a Pitagorico Archimede - Chrome Ufficio 1

Firma e protocolli [Firma e protocolli]

Rigetta [Firma e protocolli]

Altro

L'eventuale rigetto deve essere opportunamente motivato:



Salva

Inserimento di un nuovo file

Si prega di indicare il nome del file allegato

Descrizione	Indicare il nome del file
Nuovo file	<div>Browse...</div> <div>No file selected.</div>
<input checked="" type="checkbox"/> Converti in PDF <div>No file selected.</div>	

Dopo averlo sostituito, così come dopo ognuna delle operazioni disponibili, dovrà cliccare sull'azione "Riformula", con la quale la **bozza di Albo** modificata viene reinviata al responsabile del procedimento di pubblicazione:

Albo ufficiale di Ateneo

Bozza del 01/07/2016

1 di 1

Publicaz. dal 01/07/2016 al 03/07/2016

Tipologia Bandi

Ambito Ambito1

Resp. pubblicazione Chrome Ufficio 1 - Pitagorico Archimede

Oggetto

Trasmette avviso di bando di gara per costruzione parcheggio sotterraneo dell'ateneo

Allegati 3 - bando; lista requisiti; voci preventivo;

Classif. I/7 - Archivio

Responsabilità

UOR-RPA Chrome Ufficio 1 - Pitagorico Archimede

01/07/2016 ✓

Workflow Applicati

Pubblicazione ALBO [Id: IN00000658]

Start Workflow

Chrome Ufficio 2 - Paperone Gastone

01/07/2016 - 14:58:47

Scelta della tipologia e dell'ambito [Scelta della tipologia e dell'ambito]

Chrome Ufficio 2 - Paperone Gastone

01/07/2016 - 14:58:54

Scelta del periodo di pubblicazione [Scelta del periodo di pubblicazione]

Chrome Ufficio 2 - Paperone Gastone

01/07/2016 - 14:59:04

Rigetta [Firma e protocollo]

Chrome Ufficio 1 - Pitagorico Archimede

01/07/2016 - 14:59:48

Integra file [Riformula]

Chrome Ufficio 2 - Paperone Gastone

01/07/2016 - 15:13:16

Azioni disponibili a Paperone Gastone - Chrome Ufficio 2

Riformula [Riformula]

Modifica file [Riformula]

Integra file [Riformula]

Modifica della tipologia e dell'ambito [Riformula]

Modifica del periodo di pubblicazione [Riformula]

E l'RPP procederà con la firma e protocollazione oppure con un nuovo rigetto motivato:

[Annotazione](#) | [Impronta](#) | [Nuovo RPA](#) | [Operatore](#) | [Nuovo CC](#) | [Storia](#)

Albo ufficiale di Ateneo
Bozza del 01/07/2016 1 di 1

Pubblicaz. dal 01/07/2016 **al** 03/07/2016

Tipologia Bandi

Ambito Ambito1

Resp. pubblicazione Chrome Ufficio 1 - Pitagorico Archimede

Richiedente [KION - Chrome Ufficio 2](#)

Oggetto

Trasmette avviso di bando di gara per costruzione parcheggio sotterraneo dell'ateneo

Allegati 3 - bando; lista requisiti; voci preventivo;

Classif. I/7 - Archivio (conservazione illimitata)

Responsabilità

UOR RPA Chrome Ufficio 1 - Pitagorico Archimede 01/07/2016 11:11 ✓

Workflow Applicati

Pubblicazione ALBO [id: IN00000658]		annulla
Start Workflow	Chrome Ufficio 2 - Paperone Gastone	01/07/2016 - 14:58:47
Scelta della tipologia e dell'ambito [Scelta della tipologia e dell'ambito]	Chrome Ufficio 2 - Paperone Gastone	01/07/2016 - 14:58:54
Scelta del periodo di pubblicazione [Scelta del periodo di pubblicazione]	Chrome Ufficio 2 - Paperone Gastone	01/07/2016 - 14:59:04
Rigetta [Firma e protocollo]	Chrome Ufficio 1 - Pitagorico Archimede	01/07/2016 - 14:59:48
Integra file [Riformula]	Chrome Ufficio 2 - Paperone Gastone	01/07/2016 - 15:13:16
Riformula [Riformula]	Chrome Ufficio 2 - Paperone Gastone	01/07/2016 - 15:15:00

Azioni disponibili a Pitagorico Archimede - Chrome Ufficio 1

[Firma e protocollo \[Firma e protocollo\]](#)

[Rigetta \[Firma e protocollo\]](#)

Notifiche

Notifiche per documento di origine e di pubblicazione

Per ogni richiesta di pubblicazione eseguita dagli utenti, il responsabile del procedimento di pubblicazione riceve una mail di notifica che lo invita ad intervenire sulla bozza di Albo creata.

L'RPA del documento Albo, in caso sia persona diversa dall'RPP, non riceve alcuna notifica di avviso di richiesta pubblicazione: il soggetto tenuto a far avanzare il procedimento, infatti, è l'RPP individuato dall'ateneo e non anche l'RPA del documento laddove i due soggetti non coincidano.

Ad ogni **passaggio del documento di pubblicazione** -rigetti, richieste di proroghe, annullamenti, modifiche- fra responsabile del procedimento di pubblicazione e richiedente pubblicazione, parte una **mail di notifica diretta all'utente immediatamente coinvolto** e chiamato a far avanzare il workflow con propria azione.

Notifiche di pubblicazione dell'Albo

Il sistema genera automaticamente notifiche non solo al passaggio dei documenti di origine e pubblicazione, ma anche all'**atto della pubblicazione di un repertorio Albo**.

Vengono quindi generate due notifiche:

- la notifica di **inizio pubblicazione**, che raggiunge gli rpa del documento di origine e del documento di pubblicazione
- la notifica di **ritiro di pubblicazione**, che notifica il termine del periodo di pubblicazione ai medesimi soggetti

Dagli strumenti di amministrazione del programma -sezione Albo on line- è possibile stabilire se e a chi indirizzare le mail di notifica di inizio e fine pubblicazione dell'Albo, scegliendo fra le possibilità offerte dall'impostazione:



La configurazione, gestibile dagli amministratori del programma, consente di inibire del tutto l'invio delle mail di notifica di inizio e fine pubblicazione al responsabile del documento di pubblicazione, al responsabile del documento di origine e al responsabile della pubblicazione, oppure di limitarne l'invio al solo responsabile del documento di origine.

Atenei non integrati con Confirma - come cambia il workflow

Per gli atenei che non hanno l'integrazione con Confirma, il workflow *Pubblicazione Albo* prevede l'azione di **sostituzione dell'allegato con quello firmato sulla bozza di Albo**, prima della protocollazione in via definitiva.

Nelle immagini sottostanti i passaggi:

[Annotazione](#) [Impronta](#) [Nuovo RPA](#) [Operatore](#) [Nuovo CC](#) [Storia](#)

ossia:

1. un utente protocolla un documento e ne richiede la pubblicazione,
2. il **responsabile del procedimento di pubblicazione della stessa aoo** firma l'allegato e protocolla l'Albo,
3. l'Albo viene protocollato con il codice aoo dell'amministrazione centrale e non di quella periferica da cui è partita la richiesta di pubblicazione

Al fine del corretto utilizzo di questa seconda modalità di richiesta pubblicazione per atenei con più aoo occorre:

- fare richiesta al Supporto Titulus via tkt per il wf multiaoo

- individuare una persona dell'amministrazione centrale cui conferire il ruolo di **ResponsabileGestioneDocumentale** sulla scheda acl (vedi sotto), che può anche coincidere con l'RPP della aoo centrale

N.B. la differenza fra la prima e la seconda modalità, come descritto, risiede unicamente nell'utente deputato alla protocollazione dell'Albo creato da documento di origine proveniente da ufficio di amministrazione periferica. **Nel primo caso, sarà l'RPP del centrale a protocollare la bozza di Albo**; nel secondo sarà invece **l'RPP della aoo periferica** cui appartiene l'ufficio che ha eseguito la richiesta di pubblicazione.

In entrambi i casi, come detto, **l'Albo protocollato riporta comunque il codice aoo dell'amministrazione centrale**.

Ruoli obbligatori da attribuire workflow multi AOO opzione 2

- RPP in ogni AOO periferica
- Ruolo di **ResponsabileGestioneDocumentale** da attribuire ad una persona dell'aoa centrale. Potrà essere l'utente RPP dell'aoa centrale, un utente dello stesso ufficio dell'RPP del centrale o un utente di altro ufficio del centrale. Una volta conferito questo ruolo obbligatorio, **l'RPA dei documenti Albo generati da richiesta di pubblicazione sarà sempre il responsabile dell'ufficio cui appartiene la persona con ruolo di ResponsabileGestioneDocumentale**.

Definizione di tipologia e ambito per i documenti da pubblicare

La gestione della **categoria** per i documenti da pubblicare viene attivata da una nuova impostazione avanzata di Titulus, nella sezione *Albo on-line*:

▼ **Albo on-line**

Utilizzo della scelta tipologia e ambito sul documento da pubblicare

☒ Si ☐ No

Livello di categoria desiderato

☒ **Tipologia e ambito** ☐ Solo tipologia

La categoria è definita **su due livelli**, quello della **Tipologia** e quello ad essa sottostante dell'**Ambito**:

- la tipologia identifica il tipo di documento e la competenza
- l'ambito definisce l'attività, è una specifica sulla tipologia scelta e ne definisce la natura

Quando l'impostazione è a *si*, viene attivato negli Strumenti di Amministrazione un nuovo *link* che permette di accedere alla pagina di gestione dei valori da presentare agli utenti al momento della scelta di **Tipologia** e **Ambito** della pubblicazione:

- [Configura voci campi Tipologia e Ambito per la pubblicazione dell'Albo](#)

Attraverso la pagina è possibile aggiungere, modificare e rimuovere le tipologie e gli ambiti ad esse associate.

Eventuali segni di spunta indicano quali voci devono essere proposte automaticamente all'utente.

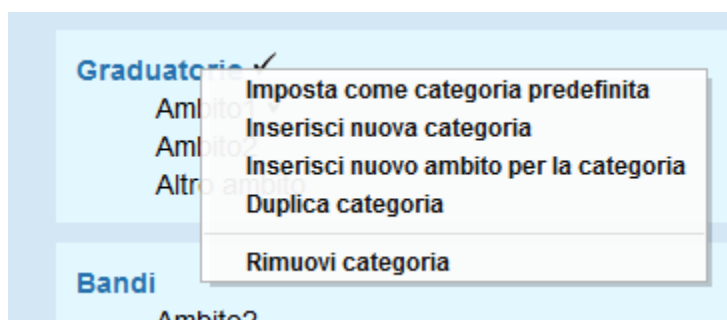
Configurazione - Tipologie a ambito per pubblicazione albo

Graduatorie ✓
Ambito1 ✓
Ambito2
Altro ambito

Bandi
Ambito2
Ambito1 ✓

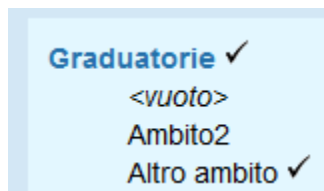
Avvisi
Ambito1
Ambito2

Utilizzando il pulsante destro del mouse sulle varie voci, vengono mostrate le azioni disponibili, che permettono l'aggiunta e la rimozione dei valori, oltre che l'impostazione dei valori predefiniti:



Tramite doppio click su un valore, viene permessa la modifica della voce.

Se si vuole permettere all'utente di NON valorizzare una categoria, è possibile aggiungere dei valori vuoti, che verranno mostrati come nell'esempio:

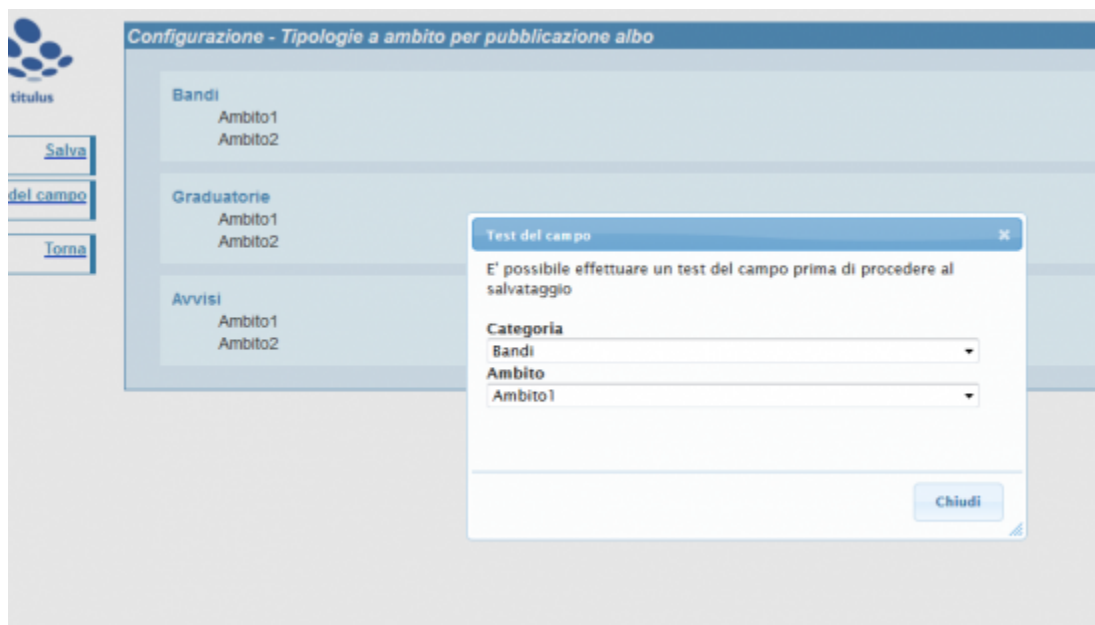


Le voci verranno proposte in base all'ordine, che può essere cambiato semplicemente trascinandole.

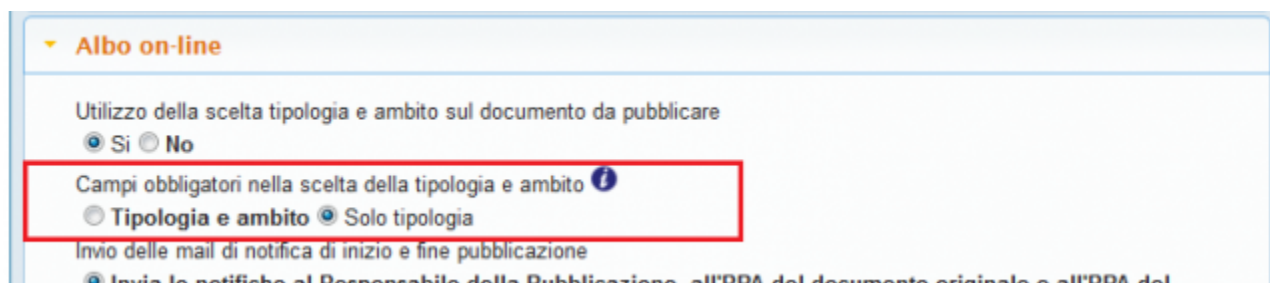
Tramite il pulsante *Test del campo*:



è possibile effettuare un test dei campi *Tipologia* e *Ambito* in base ai valori correntemente impostati e verificarne in anteprima la resa successiva nel workflow:



L'ateneo può scegliere se **valorizzare solo la Tipologia** e saltare l'ulteriore specifica dell'ambito impostando la property come nell'immagine sottostante:



Una volta impostata a **Solo tipologia** la property, dovrà assicurarsi che nelle impostazioni avanzate non sia definito alcun ambito, ma solo una o più tipologie:

Configurazione - Tipologie a ambito per pubblicazione albo

Bandi

<vuoto>
<vuoto>

Determine

<vuoto>
<vuoto>

L'ateneo può anche scegliere di **non valorizzare né tipologia né ambito**, impostando a No la property:

Albo on-line

Utilizzo della scelta tipologia e ambito sul documento da pubblicare

☐ Si ☒ No

Campi obbligatori nella scelta della tipologia e ambito

☐ Tipologia e ambito ☒ Solo tipologia

Invio delle mail di notifica di inizio e fine pubblicazione

La referta

Il sistema produce in automatico, all'atto del ritiro della pubblicazione di un repertorio Albo, la corrispondente **referta di pubblicazione**. Il ritiro di una pubblicazione avviene automaticamente alla scadenza dei termini di pubblicazione impostati sul repertorio.

La referta viene rinvenuta come **file xml** sull'Albo, come da immagine sottostante:

titulus

Albo ufficiale di Ateneo
Repertorio n. 3/2016
Prot n. 193 del 29/06/2016 (2016-ADMN801-0000193)

Pubblicaz. dal 07/07/2016 al 13/07/2016

Tipologia Bandi

Ambito Ambito1

Referta [referta_20160713_100443.xml](#) [HTML](#)

Resp. pubblicazione Chrome Ufficio 1 - Pitagorico Archimede

Richiedente KION - Chrome Ufficio 2

Oggetto

Trasmette avviso di bando di gara per costruzione parcheggio sotterraneo dell'ateneo

Allegati 3 - bando, lista requisiti, voci preventivo,
Classif. I/7 - Archivio (conservazione illimitata)

Responsabilità

UOR-RPA Chrome Ufficio 1 - Pitagorico Archimede 29/06/2016 14:58

Workflow Applicati

Workflow	Operatore	Data e Ora
Pubblicazione ALBO [id: IN00000637]	annulla	
Start Workflow	Chrome Ufficio 2 - Paperone Gastone	29/06/2016 - 14:58:29
Sceita della tipologia e dell'ambito [Sceita della tipologia e dell'ambito]	Chrome Ufficio 2 - Paperone Gastone	29/06/2016 - 15:06:33
Sceita del periodo di pubblicazione [Sceita del periodo di pubblicazione]	Chrome Ufficio 2 - Paperone Gastone	29/06/2016 - 15:07:42
Firma e protocollo [Firma e protocollo]	Chrome Ufficio 1 - Pitagorico Archimede	29/06/2016 - 16:03:36
Richiesta di annullamento [Richiesta di proroga o annullamento]	Chrome Ufficio 2 - Paperone Gastone	01/07/2016 - 16:02:04
Rigetta annullamento [Richiesta annullamento]	Chrome Ufficio 1 - Pitagorico Archimede	01/07/2016 - 17:08:20

Cliccando sull'icona denominata **HTML**, indicata dalla freccia nell'immagine sopra, si apre una pagina di lettura della referta:

Attestazione di avvenuta pubblicazione

Repertorio *Albo ufficiale di Ateneo* Numero *ALBO*ADMN801-20160000003*

Protocollo *0000193* del *2016-06-29*

Pubblicazione dal *2016-07-07* al *2016-07-13*

Richiedente *Paperone Gastone*

Storia

Evento della storia	Operatore	Data	Note
creazione	Paperone Gastone (Chrome Ufficio 2)	2016-06-29T14:58:28	Versione Titulus: 04.02.07.00
assegnazione per competenza	Paperone Gastone (Chrome Ufficio 2)	2016-06-29T14:58:28	Pitagorico Archimede (Chrome Ufficio 1) è responsabile del procedimento amministrativo
registrazione a protocollo	Pitagorico Archimede (Chrome Ufficio 1)	2016-06-29T16:03:36	Versione Titulus: 04.02.07.00

La referta contiene:

- l'attestazione di avvenuta pubblicazione
- l'indicazione del periodo di pubblicazione
- il numero di repertorio e protocollo del documento
- il nome del richiedente
- lo storico dei documenti di origine e di pubblicazione

Il file della referta viene inoltre inserito come allegato ad un nuovo documento bozza in partenza in Titulus, creato automaticamente dal programma:

La bozza in partenza ha:

- come **destinatario** l'**rpa del documento di origine** ed in conferenza di servizi l'rpa del documento di pubblicazione, se diverso dal responsabile della pubblicazione
- come **rpa** il **responsabile del procedimento di pubblicazione** (RPP)
- come oggetto *Referta di pubblicazione del protocollo: <prot del documento di pubblicazione> e repertorio <numero di repertorio del documento di pubblicazione>*

L'utente può decidere se:

- protocollare e fascicolare la referta;
- firmare, protocollare e fascicolare la referta.

In entrambi i casi le attività possono essere svolte automaticamente configurando la voce d'indice "**Referta di pubblicazione all'Albo**" valorizzando la *classificazione*, l'*RPA* e uno dei seguenti workflow:

- **WFS - Protocolla e fascicola le referte** prevede la protocollazione e la fascicolazione automatica (fascicolo per mese ed anno);
- **WFS - Firma integrata, protocolla e fascicola le referte** permette di firmare le referte con firma integrata (confirma/usign sincrona) e poi di protocollarle e fascicolarle automaticamente (fascicolo per mese ed anno)
- **WFS - Firma esterna, protocolla e fascicola le referte** permette di firmare le referte con firma esterna e poi di protocollarle e fascicolarle automaticamente (fascicolo per mese ed anno)

Gestione della pubblicazione

Nota: non più necessaria in caso di aggiornamento automatico via job scheduler.

Abbiamo creato un'apposita interfaccia per gestire il servizio di pubblicazione. L'URL di accesso vi sarà fornito al momento dell'installazione, normalmente è il seguente: <host>/albo/adm/admin.jsp dove l'host è il server in cui è installato Titulus (sistema di gestione documentale).

Modalità di pubblicazione

Abbiamo previsto due modalità di pubblicazione per rispondere ad esigenze diverse degli atenei:

1. Modalità uno - Creazione di una pagina HTML e di un file XML statici. La pagina HTML prodotta, statica, è richiamabile (link o proxy redirect) direttamente da sito o portale di Ateneo. Il file XML, contenente i metadati di pubblicazione ed i link per il download dei file, può essere utilizzato per rappresentare in maniera più accattivante (attraverso fogli di stile o altre elaborazioni dell'XML) i documenti pubblicati.
2. Modalità due - Creazione di un pacchetto completo da caricare sul portale. Titulus genera uno zip contenente la pagina HTML ed il file XML (con link relativi) e tutti i file che devono essere pubblicati. Lo zip deve essere in qualche modo trasmesso ad una funzione che ne elabora e pubblica il contenuto.

Interfaccia di pubblicazione

Nota: non più necessaria in caso di aggiornamento automatico via job scheduler.

Collegandosi l'utente vedrà la seguente interfaccia.



Pubblicazione dell'Albo di Ateneo on-line



Avvertenze

Per accedere all'interfaccia di pubblicazione è necessario identificarsi al sistema. L'identificazione alla pagina utilizza le stesse credenziali di Titulus, inoltre l'utente per accedere deve essere in possesso dei diritti "Abilita Strumenti di Amministrazione" dell'archivio centrale e visualizzazione completa (C) del repertorio "Albo Ufficiale di Ateneo" in Titulus.

Funzioni:

- Aggiorna pubblicazione (Giallo): Cliccando il pulsante vengono riaggiornati i dati della pubblicazione riallineandosi al repertorio Titulus (Es: Se introduco un documento nel repertorio di Titulus, il documento viene "pubblicato" solo nel momento in cui eseguo "Aggiorna pubblicazione");
- Aggiornamento automatico (Rosa): Funzione da sviluppare in attesa di un interessamento da parte degli Atenei. L'idea è di creare un servizio che a determinati intervalli di tempo aggiorni in maniera automatica la pubblicazione;
- Vedi pubblicazione XML (Rosso): Fornisce una versione XML della pagina di pubblicazione;
- Vedi pubblicazione HTML (Arancio): Fornisce una versione HTML della pagina di pubblicazione, uguale alla pagina creata da Titulus (Modalità uno);
- Esporta albo compresso zip (Viola): Fornisce un pacchetto contenente una pagina HTML e tutti i file necessari per la pubblicazione.

ATTENZIONE Per problemi di tempo non siamo riusciti a pulire adeguatamente la cartella zippata. In particolare lo zip contiene due file albo: albo.html e albo_srv.html, il file da utilizzare è il primo, albo.html, l'altro può essere cancellato.

In aggiunta troviamo in alto nella pagina (scritta celeste) l'informazione sull'ultima volta in cui è stata aggiornata la pubblicazione e anche l'utente che ha eseguito l'aggiornamento.

Gestione dell'annullamento

È possibile annullare la pubblicazione all'Albo. Per farlo occorre annullare il documento dalla normale interfaccia Titulus (Gestione documentale) con la procedura standard di annullamento. Nella pagina HTML di pubblicazione il file continuerà a comparire ma sarà evidente l'annullamento. Una volta annullata la pubblicazione non sarà possibile agli utenti esterni visualizzare o scaricare file associati alla stessa. Rimarrà evidenza degli estremi di annullamento tra cui l'oggetto della pubblicazione (Consiglio quindi di scrivere nel modo più comprensibile ed esaustivo l'oggetto della pubblicazione, evitando oggetti di due caratteri).

Dettaglio di una pubblicazione annullata:

Albo Ufficiale di Ateneo

Pubblicazione del 05/01/2011 09:49:28

Data registrazione	Richiedente	Oggetto	Inizio pubblicazione	Fine pubblicazione
04/01/2011	Kion - Dipartimento di Napoli	Nomina a responsabile dell'assistenza sull'albo on-line PV • Decreto di nomina	04/01/2011	19/01/2011
04/01/2011	Kion - Dipartimento di Napoli	Nomina a responsabile dello sviluppo dell'Albo D.D.	04/01/2011	19/01/2011
04/01/2011	Pasquino Ramondo	Decreto direttoriale n. 1/2011 di nomina della dott.ssa Roberta Conte quale Capo ufficio Archivio generale di Ateneo.	04/01/2011	ANNULLATO il 04/01/2011
04/01/2011	Università degli Studi di Napoli - Dipartimento Titulus	Bando relativo alla indizione di pubblici concorsi per titoli e colloquio, per il conferimento di n. 1 assegno per la collaborazione su attività di ricerca - settore scientifico disciplinare GIS 18 - sistemista - presso il Dipartimento di Titulus	04/01/2011	19/01/2011
04/01/2011	Università degli Studi di Kion - Dipartimento Titulus	Bando relativo alla indizione di pubblici concorsi per titoli e colloquio, per il conferimento di n. 1 assegno per la collaborazione ad attività di ricerca - settore scientifico disciplinare SIS - 01 sistemista - presso il Dipartimento di Titulus	04/01/2011	19/01/2011
31/12/2010	Kion spa	Bando di gara per assegnazione di n. 1 posto di foretista	31/12/2010	15/01/2011

Segnalazione degli errori

A partire dalla versione 1.8 dell'applicazione di pubblicazione dell'albo è stata introdotta la segnalazione degli errori che si verificano in fase di esportazione dei documenti da pubblicare.

Qualora, infatti, si verificassero dei problemi su dei documenti da pubblicare, un messaggio di errore compare sotto la dicitura di avvenuta pubblicazione.



Pubblicazione dell'Albo di Ateneo on-line

Ultimo aggiornamento effettuato il 02/12/2013 16:46:54 da parte dell'utente [redacted]
Si sono verificati degli errori nell'esportazione di 2 documenti; per maggiori dettagli si vedano i dati prodotti.

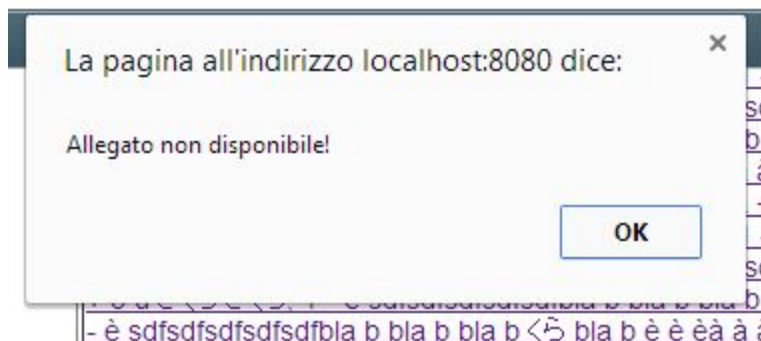
 **Aggiorna pubblicazione**

Questi errori sono visibili anche nella pagina html dell'elenco dei repertori pubblicati, come evidenziato in rosso nella figura seguente.

n.d.	n.d.	AAAA AGRARIA	Oggetto non disponibile • prova-siffa.doc • tit_monosacina.tif • tit_monosacina.jpg	02/12/2013	17/12/2015
------	------	--------------	--	------------	------------

Qualora non sia stato possibile recuperare un'informazione da pubblicare, viene inserita una dicitura "n.d." o "Oggetto/Richiedente non disponibile" là dove l'informazione deve essere mostrata.

Per i file che non è stato possibile scaricare viene mostrato un messaggio di errore quando si clicca sulla loro descrizione.



Anche nella pubblicazione in formato XML viene data evidenza degli errori riscontrati:







```
<albo_on-line data="02/12/2013"
    ora="16:46:54"
    utente="Marco Rossi"
    documenti="13"
    documenti_con_errori="2">
...
<registrazione errori="si">
<numero>n.d.</numero>
<data_registrazione>n.d.</data_registrazione>
<oggetto>Oggetto non disponibile</oggetto>
<richiedente>AAAA AGRARIA</richiedente>
<pubblicazione dal="02/12/2013" al="17/12/2015"/>
<lista_file>
<file descr="Documento di progetto.docx" link="..." />
<file descr="prova-utf8.doc" errore="allegato non disponibile" />
<file descr="tif_monopagina.tif" link="..." />
<file descr="tif_monopagina.jpg" link="..." />
</lista_file>
</registrazione>
</albo_on-line>
```

Notare:

- l'attributo /albo_on-line/@documenti_con_errori che indica il numero di documenti che contengono degli errori;
- l'attributo /albo_on-line/registrazione/@errori (uguale a "si") sui documenti che contengono degli errori;
- le diciture "n.d." e "Oggetto/Richiedente non disponibile" inserite nel testo dei rispettivi elementi;
- l'attributo "errore" uguale a "allegato non disponibile" sui file che non è stato possibile scaricare (questi file sono inoltre privi dell'attributo "link", mentre l'attributo "descr" è sempre presente).


Filtro per le righe della pagina di pubblicazione

A partire dalla versione **3.0** dell'applicazione di pubblicazione dell'albo (distribuita con la versione 4.2.7 di Titulus) è stato introdotto un campo *Cerca* nella pagina html di pubblicazione che consente di filtrare le righe della pagina che contengono le parole indicate.

Cerca: <input type="text" value="pagina 3"/>					
Numero	Data registrazione	Richiedente	Oggetto	Inizio pubblicazione	Fine pubblicazione
8	23/03/2016	ABAZI ENEIDA	Test albo nuovo sis di pubblicazione del 23/03/16 numero 1  allegato 1  sf_monopagina.png	23/03/2016	07/04/2016
7	21/03/2016	ABAZI ENEIDA	Test albo nuovo sis di pubblicazione del 21/03/16 numero 1  sf_monopagina.png	21/03/2016	05/04/2016
3	03/02/2016	AAAAA FARMACIA C.U. & vizio	Questo è un albo senza ommissi  sf_monopagina_susato.tif	03/02/2016	18/02/2017
1	03/02/2016	AAAAA FARMACIA C.U. & vizio	Questo è un albo con versioni e ommissi  sf_monopagina_susato.tif	03/02/2016	18/02/2017
1	22/01/2015	ABATE SANTINO	Questo è l'albo con le immagini paginate male.  Pagina 3	22/01/2015	05/02/2016

Il funzionamento di questo filtro è molto semplice: man mano che si scrive nel campo *Cerca* vengono mostrate le righe della pagina che contengono (in qualsiasi colonna) quanto digitato. Vengono cercate non solo le parole intere ma anche loro parti. Per esempio, scrivendo *pagina* vengono visualizzate tutte le righe che contengono la parola *pagina*, ma anche le parole *monopagina*, *pagina_di_test*, ecc.

Premendo la x che compare in fondo al campo *Cerca* si cancella quanto scritto:

Cerca: 

Tipologia e ambito nella pubblicazione

Nella versione **3.0** dell'applicazione di pubblicazione dell'albo (distribuita con la versione 4.2.7 di Titulus), se è attiva l'impostazione *Utilizzo della scelta tipologia e ambito sul documento da pubblicare* nel pannello *Albo on-line* (si veda il paragrafo [Gestione della categoria \(tipologia e ambito\) per i documenti da pubblicare](#)), nella pagina html di pubblicazione dei documenti dell'albo compaiono due tendine che consentono di filtrare le righe della pagina secondo i valori di Tipologia e Ambito:

Cerca: <input type="text"/> Tipologia: <input type="text" value="Categoria"/> Ambito: <input type="text" value="Sottocategoria"/>						
Numero	Data registrazione	Richiedente	Oggetto	Inizio pubblicazione	Fine pubblicazione	Tipologia / Ambito
3	02/05/2016	Università degli studi di Klon	Test per la pubblicazione all'albo	02/05/2016	17/05/2056	Categoria / Sottocategoria

In queste tendine vengono collezionati i valori di tipologia e ambito presenti nei documenti pubblicati. Selezionando una tipologia e un ambito vengono mostrate le righe che contengono quei valori nella colonna *Tipologia / Ambito*.

E' possibile usare anche il campo *Cerca* insieme alle tendine *Tipologia* e *Ambito* per filtrare ulteriormente le righe della pagina.

Nella pubblicazione in formato XML le categorie e le sottocategorie (cioè le tipologie e gli ambiti) presenti nei documenti pubblicati vengono elencate nell'elemento **/albo_on-line/categoria**. Inoltre all'interno di ogni documento categoria e sottocategoria sono contenute negli elementi **/albo_on-line/registrazione/publicazione/categoria** e **/albo_on-line/registrazione/publicazione/sottocategoria**. Esempio:

```
<albo_on-line data="10/05/2016" ora="09:45:10" utente="admin" documenti="19" documenti_con_errori="3">
  <categorie>
    <categoria val="Bandi">
      <sottocategoria val="Ambito1"/>
    </categoria>
    <categoria val="Categoria">
      <sottocategoria val="Categoria"/>
      <sottocategoria val="Sottocategoria"/>
    </categoria>
    <categoria val="Tipologia">
      <sottocategoria val="Ambito"/>
    </categoria>
  </categorie>
  <registrazione>
    <numero>9</numero>
    <data_registrazione>02/05/2016</data_registrazione>
    <oggetto>Test pubblicazione all'albo TITULUS-646</oggetto>
    <richiedente>ABAZI ENEIDA</richiedente>
    <pubblicazione dal="02/05/2016" al="17/05/2056">
      <categoria>Bandi</categoria>
      <sottocategoria>Ambito1</sottocategoria>
    </pubblicazione>
  </registrazione>
</albo_on-line>
```

```
</pubblicazione>
<lista_file>
  <file descr="ant.txt" link="files/000293825-ADMNADM-66146a3f-f62f-4848-aaad-2154be55a426-000.txt" />
</lista_file>
</registrazione>
<registrazione>
  ...
</registrazione>
...
</albo_on-line>
```

URL di accesso

- Questa è la pagina di amministrazione che consente di aggiornare la pubblicazione dell'albo. Per effettuare questa operazione è necessario avere l'accesso all'archivio centrale ed agli strumenti di amministrazione di Titulus, ed il controllo completo sul repertorio " *Albo Ufficiale di Ateneo*". Oltre all'aggiornamento, è possibile vedere l'ultima pubblicazione in formato html/xml ed è possibile richiederne uno zip. **Nota: non più necessaria in caso di aggiornamento automatico via job scheduler.**

<http://host:port/albo/adm/admin.jsp>: richiede l'autenticazione dell'utente (stesse credenziali usate per accedere a Titulus).

- <http://host:port/albo/>: accesso pubblico che non richiede l'autenticazione dell'utente. Questa pagina mostra l'ultima pubblicazione effettuata in formato html.
- <http://host:port/albo/viewer?view=html>: accesso pubblico che non richiede l'autenticazione dell'utente e che mostra l'ultima pubblicazione effettuata in formato html.
- <http://host:port/albo/viewer?view=xml>: accesso pubblico che non richiede l'autenticazione dell'utente e che mostra l'ultima pubblicazione effettuata in formato xml.
- <http://host:port/albo/viewer?view=zip>: accesso pubblico che non richiede l'autenticazione dell'utente e che consente di scaricare uno zip dell'ultima pubblicazione effettuata.

Nota: "host:port" rappresentano host e porta di Tomcat sul server Titulus.

Modulo HC.DLL

Non è possibile utilizzare l'applicazione tramite il modulo hc.dll (hcprot.dll/hcadm.dll).

Automazioni per il download via batch

Per poter automatizzare le operazioni di download dei vari formati prodotti dall'applicativo si possono creare file batch o script bash utilizzando le funzionalità esposte da [wget](#).



La versione 1.11.4 di wget presenta un bug nell'autenticazione con protocollo NTLM (errore: *Unknown authentication scheme*). E' consigliata l'installazione della versione 1.10.2

Di seguito verranno inseriti i comandi per l'estrazione dei vari formati elencati sopra:

```
wget https://[HOST]/albo/viewer?view=xml -O out.xml

wget https://[HOST]/albo/viewer?view=html -O out.html

wget https://[HOST]/albo/viewer?view=zip -O out.zip
```

Invece per poter aggiornare i dati dell'albo, è necessario utilizzare delle credenziali interne a Titulus.

Comando per aggiornare i dati dell'albo:

```
wget --post-data='op=update_now' --http-user=[USER] --http-password=[PASSWORD] http://[HOST]/albo/servlet/controller -O -
```

Le richieste di aggiornamento del materiale e di visualizzazione (html, xml e zip) non devono arrivare contemporaneamente ma devono essere sequenziali (logicamente prima l'aggiornamento, poi la visualizzazione), perché durante l'export del materiale da pubblicare le richieste di visualizzazione producono un messaggio di testo in risposta.

Più precisamente, se si richiedono i dati in formato html o xml (*view=html* o *view=xml*), viene restituito il messaggio "Albo non pubblicato", se non c'è nulla da pubblicare o se è in corso l'aggiornamento dei dati (questo perché la cartella usata per l'export viene svuotata ad ogni richiesta di aggiornamento per evitare di pubblicare dati non aggiornati); se, invece, si richiede lo zip dei dati (*view=zip*), vengono restituiti i messaggi "Albo non pubblicato", se non è mai stato effettuato un aggiornamento o se non c'è nulla da pubblicare, e "Esportazione in corso...", se è in corso l'aggiornamento dei dati da pubblicare.

In tutti questi casi il Content-Type della risposta del server è "text/plain".

Volendo è possibile rendersi conto del fatto che è in corso un aggiornamento del materiale da pubblicare, effettuando la seguente richiesta:

```
wget --post-data='op=refresh_lui' --http-user=[USER] --http-password=[PASSWORD] http://[HOST]/albo/servlet/controller -O -
```

In questo caso, se è in corso un aggiornamento, viene restituita la risposta "wip"; se, invece, l'aggiornamento è concluso, viene restituito il messaggio "Ultimo aggiornamento effettuato il...", vengono cioè indicate la data e l'ora dell'ultimo aggiornamento effettuato.



A partire dalla versione 1.6, quando non vengono trovati dei documenti da pubblicare, vengono comunque prodotti i file xml e html di pubblicazione. In questo caso nel file html viene riportata la dicitura "Non risultano documenti pubblicati".

Update albo su crontab (Deprecato a favore della schedulazione automatica via job scheduler)

Esempio di script:

```
#!/bin/bash
TODAYDATE=$(date +%Y%m%d%H%M)
NUMDAYSRETENTION=0
MAILCMD='/usr/bin/mail'
MAILADDRESS='err_titulus@kion.it'
HOST=http://127.0.1.1:8080
USER=albo
PASSWD=updatealbo
MAILFILE=`mktemp`
HOSTNAME=`hostname -f`

wget --save-cookies /tmp/wget_cookie --keep-session-cookies --post-data='op=update_now' --http-user=albo --http-password=updatealbo http://127.0.1.1:8080/albo/adm/admin.jsp -O - >>$MAILFILE 2>&1 ; RET=$?

echo 'Update Albo Titulus . Timestamp: ' > $MAILFILE
date >> $MAILFILE
wget --save-cookies /tmp/wget_cookie --keep-session-cookies --post-data='op=update_now' --http-user=albo --http-password=updatealbo http://127.0.1.1:8080/albo/servlet/controller -O - >>$MAILFILE 2>&1 ; RET=$?

echo 'Refresh Albo Titulus . Timestamp: ' > $MAILFILE
date >> $MAILFILE
wget --save-cookies /tmp/wget_cookie --keep-session-cookies --post-data='op=refresh_lui' --http-user=albo --http-password=updatealbo http://127.0.1.1:8080/albo/servlet/controller -O - >>$MAILFILE 2>&1 ; RET=$?

if [ $RET != 0 ] ; then
    $MAILCMD -s "AGGIORNAMENTO ALBO_TITULUS $HOSTNAME" $MAILADDRESS < $MAILFILE
fi

rm $MAILFILE
```

Version history

Versione 3.1 (distribuita con la release 4.2.7.1 di Titulus)

- Corretta una anomalia che impediva la pubblicazione manuale dell'Albo On-line [TITULUS-3177].

Versione 3.0 (distribuita con la release 4.2.7.0 di Titulus)

- Introdotta la gestione delle versioni con omissis per i file che contengono dati sensibili. Qualora tale versione non esista, i file con dati sensibili non vengono esportati e viene mostrato un messaggio di errore quando si clicca sul link corrispondente [TITULUS-208].
- Introdotta la [gestione della categoria \(tipologia e ambito\) per i documenti da pubblicare](#) [TITULUS-653 e TITULUS-644].
- Introdotta la richiesta di pubblicazione all'Albo da documento protocollato [TITULUS-648].
- Nella pagina html di pubblicazione è stato introdotto un [filtro per le righe della pagina](#) [TITULUS-644].
- Nella pagina html di pubblicazione, cliccando sui link, i file vengono aperti in un nuovo tab o in una nuova finestra a seconda di come è impostato il browser per l'apertura dei link [TITULUS-644].
- Nuova voce in configurazione **Invio delle mail di notifica di inizio e fine pubblicazione** che consente di inibire l'invio delle email di notifica di inizio e fine pubblicazione al responsabile del documento di pubblicazione, al responsabile del documento di origine e al responsabile della pubblicazione oppure di limitarne l'invio al solo responsabile del documento di origine.

Versione 2.0 (distribuita con la release 4.2.1.0 di Titulus)

- Cambiata la grafica della pagina principale dell'Albo Ufficiale di Ateneo [Attività 105354 e 112475].
- Corretto il problema che non consentiva di salvare file con nome di lunghezza maggiore di 255 caratteri. [Segnalazione 109986].

Versione 1.9 (distribuita con la release 4.1.0.6 di Titulus)

- Corretto un problema nel caricamento della configurazione che comportava l'errore *E:Property "tac.db.name" is null/empty!* se, dopo un riavvio di tomcat, veniva effettuato l'export dei dati dell'albo tramite script, cioè tramite l'uso del comando wget e non del jsp di amministrazione [Segnalazione 102653].

Versione 1.8

- Introdotta la segnalazione degli errori che si verificano in fase di esportazione dei documenti da pubblicare (si veda paragrafo [Interfaccia di pubblicazione](#)) [Segnalazione 82298].
- Corretto un bug che comportava la pubblicazione delle bozze di repertorio Albo di Ateneo [Segnalazione 95331].
- Corretto un bug che impediva la pubblicazione dell'albo in presenza di documenti con allegate delle scansioni le cui pagine non erano ordinate correttamente [Segnalazione 90680].
- Corretto un bug che, nel file xml prodotto dalla pubblicazione, comportava la mancanza della descrizione nel primo file dei documenti pubblicati quando il file non era un'immagine [Segnalazione 93540].

Versione 1.7

- Cambiato l'encoding del file xml in UTF-8 per evitare problemi con i caratteri speciali [Segnalazione 84313].
- Corretto un problema che, nei documenti pubblicati, impediva di visualizzare i file che contenevano il carattere '+' nel nome [Segnalazione 83293].

Versione 1.6

- Forzata la produzione dei file xml e html della pubblicazione anche quando non vengono trovati dei documenti da pubblicare. In questo caso nelle pagine html viene riportata la dicitura "Non risultano documenti pubblicati" [Segnalazione 81900].
- Corretto un problema che, nei documenti pubblicati, impediva di visualizzare i file che contenevano il carattere '+' nel nome [Segnalazione 83293].

Versione 1.5

- Introdotta la lettura - nelle impostazioni di Titulus - dell'host del modulo di conversione (FCS) usato per creare i pdf dei file allegati ai documenti, per consentire il funzionamento dell'esportazione dell'albo anche quando FCS risiede su una macchina diversa da quella della web application (dell'albo) [Segnalazione 79506].
- Nelle pagine html prodotte dalla pubblicazione sono stati introdotti i meta-tag "robots" e "googlebot" per non fare indicizzare le pagine dai motori di ricerca (diritto all'oblio) [Segnalazione 79503].

Versione 1.4

Corretto un bug che comportava l'errata impostazione del content type (a "application/octet-stream") in fase di download dei file dei documenti pubblicati dell'albo. Questo causava dei problemi con alcuni browser.

Versione 1.3

Introdotta la possibilità di specificare dei file custom necessari alle pagine html della pubblicazione dell'albo.

Versione 1.2

- Adattamenti necessari per il corretto funzionamento dell'applicazione con il filtro per l'autenticazione DSA (UniBo).
- Eliminati i link assoluti nel jsp di amministrazione per consentirne il corretto funzionamento anche in presenza di proxy.

Versione 1.1

Introdotta la rimozione del nome di dominio nella login utente.

Versione 1.0

Prima emissione.