

Seleziona dg con IUV per ordinativo

In questa funzione vengono generati gli ordinativi di dg in cui sono presenti IUV.

N.B Dalla versione 22.14.00.00 la funzione Seleziona dg per incasso Tasse è stata sostituita dalla funzione Seleziona dg con IUV per ordinativo.

Tutti i documenti in cui sono presenti IUV devono essere incassati tramite questa funzione ovvero:

- Incasso PagoPa
- Incassi Tasse
- Fattura di Vendita
- Generico Entrata
- Generico Entrata solo coge
- Nota Incasso
- Nota credito Acquisto

Il contesto della funzione è definito da esercizio e UE.

La procedura per generare l'ordinativo prevede la scelta nella maschera principale dei seguenti parametri di filtro

Tipo documento	Obbligatorio Modificabile.
Data registrazione ordinativo	Obbligatorio Modificabile
Data inizio	Obbligatorio riferito data registrazione Dg
Data fine	Obbligatorio riferito data registrazione Dg
Coordinata di pagamento	Obbligatorio Modificabile
Conto ausiliario	Visibile obbligatorio se il parametro CONTO_AUSILIARIO_OBBL assume valore obbligatorio
Tipo Cassa	Non obbligatorio modificabile. Vincolata o Libera. Di default il sistema presenta il valore LIBERA
Tipo Conto	Non obbligatorio modificabile. Fruttifero Infruttifero. Di default il sistema presenta il valore FRUTTIFERO
Descrizione	Non obbligatorio modificabile
Id Flusso	Obbligatorio e modificabile solo se tipo documento è Incasso Tasse
Automatico	Definisce se la procedura deve generare l'ordinativo automatico o meno. Si attiva solo per i tipi dg Incasso Tasse e Incasso PagoPa
Stato Estensione PagoPA	Attributo visibile solo nei casi diversi da INCASSO PAGO PA e INCASSO TASSE. Le opzioni di scelta sono TUTTI, NON PAGATO, PAGATO.

Contabilità generale / Registros / Selezione dg con IUV per ordinativo - Esercizio: 2020 ,Unità Economica: UE.A - Università' degli Studi di

Contesto Chiudi Funzione

* Tipo DocumentoGenerico Entrata

* Data registrazione31/12/2020

* Coordinate di pagamento000000512773

IntestatarioUniversità' degli Studi di

Modalità di pagamentoConto corrente bancario

ABI02008CAB12930IBANIT02Q02008129300000

Tipo contoFruttifero

Tipo cassaLibera

Descrizione ordinativo

ID flusso

Stato EstensioneTutti

PagoPATuttiNon PagatoPagato

Recupera

Fig. 1

Dopo aver selezionato i parametri occorre premere il pulsante Recupera per accedere alla maschera dove recuperare i dg che possono essere incassati; il sistema ritorna il riferimento al documento e le estensioni coge che sono selezionabili. Non sono ammesse incassi parziali di estensioni, quindi l'attributo quota aperta non è editabile.

Dalla versione 22.51.00.00 è anche possibile generare ordinativi di incasso automatici con IUV ma solo per le tipologie Incasso Tasse e Incasso PagoPa.

L'uso della funzione è particolarmente di aiuto nei casi in cui:

- la numerosità di codici siope dell'ordinativo superino il limite definito dal parametro di configurazione [NR_MAX_CD_SIOPE_ORDINATIVO] che il cassiere accetta su un ordinativo Siope+
- viene superato il limite di 700 sospesi associabili in un singolo ordinativo

La possibilità di generare ordinativi automatici riguarda solo gli Atenei che gestiscono il sistema Siope+, in assenza di questa gestione rimane la sola possibilità di generare ordinativi manuali.

Nel caso di creazione di ordinativo automatico NON è possibile selezionare singole estensioni coge di predecessore, il sistema liquida insieme tutte le estensioni coge presenti nel predecessore e dotate di IUV.

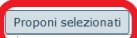
Di seguito descriviamo la procedura per generare gli ordinativi di dg con IUV rispetto al tipo documento selezionato.

CASO A) Incasso PagoPa

Per generare un nuovo ordinativo da dg Incasso PagoPa occorre valorizzare obbligatoriamente i parametri di input Data registrazione, Coordinata di pagamento della Uo e facoltativamente la descrizione.

Premere **RECUPERA** per visualizzare le estensioni coge di dg Incasso PagoPa che hanno esercizio uguale all'esercizio di contesto, luv valorizzato, ammontare <= 0 e non sono state incassate.


Selezionare le estensioni mettendo la spunta nel riquadro a sinistra poi premere **PROPONI SELEZIONATI**, quindi selezionare se necessario il conto ausiliario infine nella parte bassa della maschera premere **REGISTRA**.



☑	Tipo DG	Numero documento	Data documento	UO Numerante	UO origine	Numero reg. DG	Numero scrittura IVA	Data reg DG	Descrizione DG	Soggetto	Ammontare Imponibile
<input type="checkbox"/>	Incasso PagoPa			170034	170034	1		20/11/2020		106942---DIVERSI	179,70

☑	N.est.	Anno accademico	Corso studio	Tipo tassa	UE autonoma	Unità Economica	Voce Coge	Codice siope	Periodo Competenza	Ammontare principale	IUV	Ese
<input checked="" type="checkbox"/>	1.1				UE.00	UE.00.13	CG.03.01.01.02.05	SX.E.3.01.02.02.002	20/11/2020 - 20/11/2020	164,70	iuvtest	
<input checked="" type="checkbox"/>	2.1				UE.00	UE.00.13	CG.03.01.01.02.05	SX.E.3.01.02.02.002	20/11/2020 - 20/11/2020	15,00	testluv	

Fig. 2

Conto ausiliario: 0816604 

Registra **Escludi selezionati**

☑	Tipo DG	Numero documento	Data documento	UO Numerante	UO origine	Numero reg. DG	Numero scrittura IVA	Data reg DG	Descrizione DG	Soggetto	N.est.	UE autonoma	Unità Ec
<input checked="" type="checkbox"/>	Incasso PagoPa			170034	170034	1		20/11/2020		106942---DIVERSI	1.1	UE.00	UE.00.1
<input checked="" type="checkbox"/>	Incasso PagoPa			170034	170034	1		20/11/2020		106942---DIVERSI	2.1	UE.00	UE.00.1

Fig. 3

Dalla versione 22.51.00.00 il pannello in cui sono visibili le estensioni coge dei dg agevola l'utente esponendo i dati dei sospesi che saranno associati e degli luv

In questo caso il sistema segue le seguenti regole:

- Non è possibile incassare parzialmente una estensione
- Non è possibile selezionare estensioni con conto ausiliario eterogeneo
- Non è possibile selezionare estensioni con UE eterogenee
- Se in documento ha n estensioni coge con stesso luv il sistema impone di selezionare tutte queste estensioni

Al termine dell'operazione è possibile visualizzare e stampare il risultato nella pagina di log.

» Contabilità generale / Registros / **Selezione dg con IUV per ordinativo** - Esercizio: 2020 ,Unità Economica: UE.00 - Università degli Studi di

Contesto Chiudi Funzione

DG con ordinativo registrato

Tipo DG	UO Numerante	Numero reg. DG	Data reg DG	N.est.	Ammontare principale	IUV	Numero ordinativo
Incasso PagoPa	170034	1	20/11/2020	1.1	164,70	iuvtest	2700
Incasso PagoPa	170034	1	20/11/2020	2.1	15,00	testiuv	2700

Fig. 4

Volendo stampare immediatamente il dettaglio dell'ordinativo generato si può utilizzare il pulsante **[Stampa]** posto in basso alla pagina oppure procedere in un momento successivo recuperando l'ordinativo dalla funzione 'Contabilità generale /Registros / Ordinativo'.

L'operazione di creazione dell'ordinativo di incasso comporta automaticamente l'associazione con il sospeso con stesso IUV valorizzato nell'estensione coge.

Nel caso non fosse presente alcun sospeso con IUV che coincide con quelli presenti nel dettaglio di ordinativo il sistema impedisce il salvataggio con messaggio bloccante.



Fig. 5

E' possibile vedere l'associazione con il sospeso entrando nel dettaglio dell'ordinativo (Contabilità Generale - Registros- Ordinativo) e specificatamente nella sezione "Associazioni sospesi".

CASO B) Incasso Tasse

In questa funzione si crea l'ordinativo di incasso a partire dai dg INCASSO TASSE generati dalla procedura di gestione segreteria Studenti (ESSE3 o altro sistema).

Questo ordinativo di incasso **sarà automaticamente associato** ai relativi sospesi di entrata che il sistema sarà stato in grado di recuperare attraverso i codici IUV interessati.

In questa funzione si possono generare gli ordinativi a partire da Incassi Tasse che hanno lo IUV nell'estensione coge, per i DG "INCASSO TASSE" senza IUV è necessario utilizzare la funzione standard, "Selezione DG per ordinativo".

Il sistema recupera i dg identificati dal tipo incasso tasse che nell'estensione tasse hanno lo IUV valorizzato, esercizio uguale a quello di contesto e UE uguale o figlia di quella scelta in contesto.

Operativamente l'utente nella maschera principale deve valorizzare la DATA REGISTRAZIONE poi la COORDINATA DI PAGAMENTO e quindi cliccare su Filtra.

L'utente ha anche la possibilità di compilare due campi facoltativi: "descrizione ordinativo" e "id flusso".

Il campo "descrizione ordinativo" permette di inserire una descrizione che sarà poi ereditata dagli ordinativi che verranno generati da questa funzione.

Il campo "id flusso" permette invece di estrarre i dg riferiti ad uno specifico id flusso di rendiconto.

* (2) Contabilità generale / Registros
/ Selezione dg con IUV per ordinativo - Esercizio: 2020, Unità Economica: UE.00 - Università degli Studi di UDINE

* Tipo Documento: Incasso Tasse

* Data registrazione: 24/11/2020

* Coordinate di pagamento: 80000000923 Intestatario: Università degli Studi di UDINE Modalità di pagamento: Conto corrente bancario

ABI: 03111 CAB 12300 IBAN: IT76L0311112300000000000923

Tipo conto:
Tipo cassa:
Descrizione ordinativo:
ID flusso:
Ordinativo automatico: ☐

Recupera

Fig. 6

Dopo aver cliccato su **RECUPERA** selezionare una o N estensioni tasse e premere il pulsante **PROPONI SELEZIONATI**.

<div><div>Filtra</div><div>Annulla filtro</div><div>Proponi selezionati</div><div>Stampa XLS</div><div>Torna indietro</div></div>												
		Tipo DG	Numero documento	Data documento	UO Numerante	UO origine	Numero reg. DG	Numero scrittura IVA	Data reg DG	Descrizione DG	Soggetto	Ammonta
<input type="checkbox"/>		Incasso Tasse	20191231	31/12/2019	170034	170034	79		31/12/2019	Documento Gestionale id_dg: 877452 del 31/12/2019	106942-- -DIVERSI	

	N.est.	Anno accademico	Corso studio	Tipo tassa	UE autonoma	Unità Economica	Voce Coge	Codice siope	Periodo Competenza	Ammontare principale	IUV
<input type="checkbox"/>	0.40	2018	L2	15CR	UE.00	UE.00	CG.01.02.02.04.10	SK.E.9.01.99.99.999	31/12/2019 - 31/12/2019	16,00	00008
<input type="checkbox"/>	0.59	2018	L2	15CR	UE.00	UE.00	CG.01.02.02.04.10	SK.E.3.01.02.02.001	31/12/2019 - 31/12/2019	494,00	00008

Risultati 1 - 1 di 1

<

Fig. 7

Le estensioni vengono spostate nella griglia in basso. Selezionarle e premere il pulsante **REGISTRA** (il sistema blocca se rileva anomalie) .

Registra

Escludi selezionati

<input checked="" type="checkbox"/>	Registra	DG	UO Numerante	UO origine	Numero reg. DG	Data reg DG	Descrizione DG	Nr est. tasse	Anno accademico	Corso studio	Tipo tassa	Tipo Voce
<input checked="" type="checkbox"/>	Incasso Tasse		170033	170033	7	04/02/2018	ESSE3 20180204	153	2016	LM	MORA	SERV
<input checked="" type="checkbox"/>	Incasso Tasse		170033	170033	7	04/02/2018	ESSE3 20180204	154	2016	L2	MORA	SERV

Fig. 8

Verificare infine il log in cui viene indicato il riferimento dell'ordinativo generato correttamente oppure il messaggio di errore

DG con ordinativo registrato							
Tipo DG	UO Numerante	UO origine	Numero reg. DG	Data reg DG	Nr est. tasse	UE autonoma	Numero ordinativo
Incasso Tasse	170033	170033	7	04/02/2018	153	UE.A	2770
Incasso Tasse	170033	170033	7	04/02/2018	154	UE.A	2770

Fig. 9

Volendo stampare immediatamente il dettaglio dell'ordinativo generato si può utilizzare il pulsante **[Stampa]** oppure procedere in un momento successivo recuperando l'ordinativo dalla funzione 'Contabilità generale /Registrazioni / Ordinativo.

L'operazione di creazione dell'ordinativo di incasso comporta automaticamente l'associazione con il sospeso con stesso IUV valorizzato nell'estensione coge.

Nel caso non fosse presente alcun sospeso con IUV che coincide con quelli presenti nel dettaglio di ordinativo il sistema impedisce il salvataggio con messaggio bloccante.

E' possibile verificare tale associazione entrando nel dettaglio dell'ordinativo (contabilità generale - registrazioni- ordinativo) e specificatamente nella sezione "Associazioni sospesi".



Sospesi associati										
	Tipo sospeso	UE	Numero	Data	Descrizione	Causale	IUV	Ammontare	Ammontare residuo	Ammontare associato
	SOE	UE.01	0001865	25/03/2016	IUAV TASSE ISCRIZ.MOD	IUAV TASSE ISCRIZ.MOD GIRO CASH POOLING 25/3/16 TIPO IMPUTAZIONE 001	123	104.616,67	73.152,89	16,00

Fig. 10

CASO C) Generico Entrata - Fattura di Vendita- Nota credito Acquisto- Generico Entrata solo coge- Nota Incasso

Oltre agli Incassi PagoPa e Incassi tasse è possibile generare ordinativi da tutti gli altri documenti di area contabile dotati di IUV.

Sono recuperati tutti i generici di entrata che le fatture di vendita in cui è valorizzato uno IUV, quindi sia se presente nell'estensione coge e quindi associati a oggetto Incasso PagoPa che nell'estensione PagoPa; per i documenti di tipo Nota credito Acquisto- Generico Entrata solo coge- Nota Incasso lo IUV è valorizzabile solo nell'estensione PagoPa.

La procedura si attiva dopo la scelta del tipo documento, della data di registrazione, della coordinata di Pagamento e facoltativamente della descrizione ordinativo.

Per migliorare l'usabilità della funzione è stato introdotto con la versione 23.04.00.00 un'ulteriore parametro di ricerca STATO ESTENSIONE PAGO PA che viene proposto di default settato a TUTTI ma può essere impostato anche a PAGATO E NON PAGATO. Il sistema verifica, in presenza dell'estensione pago pa, lo stato del pagamento e propone all'utente l'elenco completo o solo i dg con estensione pago pa in stato pagato o solo quelli con estensione pago pa in stato non pagati.

Una precisazione: solo per la tipologia FATTURA DI VENDITA la ricerca dell'estensione pago pa viene fatta sul dg e se non presente viene effettuata sul dg predecessore.

Inoltre per i dg Fattura Vendita, Generico Entrata privi di est pagopa che presentato lo iuv in quanto sono stati associati dal cruscotto INCASSI PAGO PA il sistema non tiene conto del filtro impostato e procede comunque all'estrazione dei dati.

Ovviamente in caso di dg con estensione pago pa in stato NON PAGATO il sistema blocca impedendo di generare l'ordinativo.

Premere **RECUPERA** per vedere i dg e le singole estensioni, selezionare le estensioni mettendo la spunta nel riquadro a sinistra poi premere **PROPONI SELEZIONATI** e nella parte bassa della maschera **REGISTRA**.

Solamente dopo avere selezionato le estensioni e premuto **PROPONI SELEZIONATI** è possibile valorizzare, se necessario, l'attributo CONTO AUSILIARIO

Il sistema nel generare l'ordinativo applica le seguenti regole :

- non è possibile incassare parzialmente una estensione
- non è possibile selezionare estensioni con conto ausiliario eterogeneo
- non è possibile selezionare estensioni con UE eterogenea

Verificare infine il log in cui viene indicato il riferimento dell'ordinativo generato correttamente oppure il messaggio di errore

L'operazione di creazione dell'ordinativo di incasso comporta automaticamente l'associazione con il sospeso con stesso IUV valorizzato nell'estensione coge oppure nell'estensione PagoPa del predecessore. Per il tipo dg fattura di vendita privo di IUV il sistema verifica la presenza dello IUV anche nel documento fattura proforma predecessore.

Nel caso non fosse presente alcun sospeso con IUV che coincide con quelli presenti nel dettaglio di ordinativo il sistema prima emette un messaggio informativo e dopo impedisce il salvataggio.

Dalla versione 23.01.00.00 nel seleziona Dg con IUV per Ordinativo con flag Ordinativo Automatico spento, è stata impaginata la griglia delle estensioni coge selezionate:

se l'utente vuole elaborare le righe che stanno sulla pagina corrente deve usare il pulsante Registra, se l'utente vuole elaborare le righe che stanno su tutte le pagine deve usare il nuovo pulsante **REGISTRA TUTTI**.

Il pulsante **REGISTRA TUTTI** è visibile solamente se ci sono più di una pagina da elaborare.

<div> Registra Escludi selezionati Registra tutti </div>									
	Tipo DG	Numero documento	Data documento	UO Numerante	UO origine	Numero reg. DG	Numero scrittura IVA	Data reg DG	Descrizione
<input checked="" type="checkbox"/>	Incasso Tasse	20201202	02/12/2020	170017	170017	1005		02/12/2020	Document- Gestionale id_dg: 11C del 02/12/
<input checked="" type="checkbox"/>	Incasso Tasse	20201202	02/12/2020	170017	170017	1005		02/12/2020	Document- Gestionale id_dg: 11C del 02/12/
<input checked="" type="checkbox"/>	Incasso Tasse	20201204	04/12/2020	170017	170017	1015		05/12/2020	Document- Gestionale
<div> Risultati 1 - 10 di 43 <div> Pagina 1 di 5 </div> </div>									

ULTIMA VERSIONE AGGIORNAMENTO

23.14.00.00

DIRITTI

CO02SDGITO_CRUD Accesso in modifica alla funzione Seleziona DG Per Incasso Tasse per Ordinativo

CO02SDGITO_READ Accesso in lettura alla funzione Seleziona DG Per Incasso Tasse per Ordinativo