

Configurazione Processo Anagrafica Titoli Web

Anagrafica Titoli Web

- [Anagrafica Titoli Web](#)
 - [Premessa](#)
 - [Cronologia](#)
 - [Glossario](#)
 - [Configurazione Processo Anagrafica Titoli Web](#)
 - [Descrizione processo](#)
 - [Eliminazione titolo di studio](#)
 - [Visualizzazione dettaglio titolo di studio](#)
 - [Abilitazione visualizzazione tipologia di titolo superiore](#)

Premessa

[Modifica](#)

[Modifica](#)

[Edit](#)

[Edit](#)

Il presente documento descrive le modalità di configurazione del processo di gestione Anagrafica Titoli Web.

Cronologia

[Modifica](#)

[Modifica](#)

08/06/2016 - Versione 16.06.00.00 - Aggiunta disabilitazione visualizzazione tipologie di titolo superiore.

Glossario

Contesti

Il contesto previsto per la configurabilità del processo di gestione dell'Anagrafica Web è:

- WANATIT: Anagrafica Titoli.

Processi

Lo scopo dei processi è quello di fungere da aggregatore ordinato di azioni consistenti al fine di guidare l'utente al completamento di un flusso applicativo.

Il “Processo” è definito come “Completato” solo nel momento in cui tutte le “azioni” obbligatorie di cui si compone saranno completate.

Un esempio di processo è: Iscrizione concorsi.

Azioni

Viene definita “Azione” l'insieme delle “Pagine” web necessarie al fine di gestire una logica applicativa consistente.

Un esempio di azione è: Scelta concorso.

Pagine

L'azione si compone di una o più pagine, che corrispondono alle attuali pagine dei singoli wizard di processo.

Un esempio di pagina è: Scelta tipologia di titolo.

Attributi

Vengono definiti "Attributi" l'insieme di tutti gli elementi che costituiscono la pagina web.

Un esempio di attributo è: Label tipo titolo.

Template di navigazione

I template di navigazione Web consentono ad un utente configuratore di definire le modalità con le quali i singoli processi web si dovranno mostrare all'utente via web.

Configurazione Processo Anagrafica Titoli Web

Edit Utilizzando la funzione "Template navigazione Web" è possibile procedere alla modifica della configurazione del processo di gestione dell'Anagrafica da Web, operando sul template associato al contesto WANATIT.

Elenco Template

Sel.	ID	Codice	Descrizione	Contesto	Nota
<input type="checkbox"/>	13	WANATIT	Anagrafica Titoli	WANATIT	Anagrafica Titoli
<input type="checkbox"/>	33	1	TEST	WANATIT	Anagrafica Titoli

+ Nuovo Template 🔍 Visualizza Templates selezionati ✔ Seleziona tutti i template

Per questo processo è possibile configurare più template in quanto l'utente che si sta procedendo con il processo può essere profilato.

Descrizione processo

La funzione permette di gestire la modifica dei dati relativi ai titoli di studio in possesso dello studente.

La funzionalità si attiverà da voce di menù "Anagrafica Titoli".

Il parametro di configurazione ABIL_PROD_NEW_ANA_TIT_WEB regola l'abilitazione della nuova interfaccia del processo.

Il vecchio processo di gestione **ANAGRAFICA TITOLI** è **definitivamente RESO OBSOLETO** a partire da **LUNEDI' 30 SETTEMBRE 2013**, è stato di conseguenza anche eliminato il parametro ABIL_PROD_NEW_ANA_TIT_WEB che ne parametrizzava l'attivazione.

Dalla versione 12.02.02 di Esse3, è stata rilasciata la voce di menù "Titoli di studio" per tutti gli atenei.

L'abilitazione della voce di menù è gestibile utilizzando i seguenti parametri di configurazione:


- ABIL_ANA_TIT_REG_WEB: Abilitazione voce a menù 'Anagrafica titoli' al gruppo utenti Registrati.
Se impostato a 1 la voce a menù è abilitata.

Se impostato a 0 la voce a menù NON è abilitata.
- ABIL_ANA_TIT_PREIMMA_WEB: Abilitazione voce a menù 'Anagrafica titoli' al gruppo utenti Preimmatricolati.
Se impostato a 1 la voce a menù è abilitata.

Se impostato a 0 la voce a menù NON è abilitata.
- ABIL_ANA_TIT_STU_WEB: Abilitazione voce a menù 'Anagrafica titoli' al gruppo utenti Studenti.
Se impostato a 1 la voce a menù è abilitata.

Se impostato a 0 la voce a menù NON è abilitata.

Viene visualizzata la pagina di ***Riepilogo dei titoli:***



Titoli di Studio

In questa pagina sono presentati i dati relativi ai titoli di studio inseriti. E' possibile inserire un titolo di studio di maturità e più titoli di studio universitari. I titoli di studio universitari possono essere inseriti anche se non sono ancora stati conseguiti, per farlo è sufficiente selezionare l'apposita voce nelle pagine seguenti.




Titoli di studio di Scuola Superiore

Titolo	Dettagli Titolo	Azioni
Titoli di scuola superiore	<ul style="list-style-type: none">Anno Maturità: 1994Voto: 60/60Titolo: Maturità classicaIstituto: LICEO CLASSICO CARDUCCIComune: Milano (MI)Situazione: Conseguito	  

Titoli di studio Universitari

Titolo	Dettagli Titolo	Azioni
Laurea di Primo Livello	<ul style="list-style-type: none">Data: 01/03/2006Anno Conseguitamento: 2004Voto: 110/110Ateneo: Università degli Studi di BOLOGNA - BOLOGNA (BO)Titolo: Classe delle lauree in scienze biologicheStato: Conseguito 01/03/2006	  

Titoli di studio Universitari Stranieri

Titolo	Dettagli Titolo	Azioni
Titolo straniero	<ul style="list-style-type: none">Titolo: Bachelor of ScienceNazione Conseg.: DanimarcaStato: Conseguito 05/06/2010	  

[Inserisci Nuovo Titolo](#)

Legenda

 Modifica titolo

 Visualizza dettaglio titolo

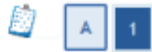
 Cancella titolo

Tramite i pulsanti 'Azione' sarà possibile visualizzare, modificare o eliminare un titolo.

Tramite il pulsante 'Inserisci Nuovo Titolo' sarà possibile procedere all'inserimento di un nuovo titolo di studio.

Eliminazione titolo di studio

Tramite apposito pulsante sarà possibile procedere all'eliminazione di un titolo che non invalidi i titoli di accesso di carriera o ammissioni presenti a sistema.



Cancellazione Titolo

In questa pagina sono elencati i dati del titolo che si intende eliminare.



Attenzione:
Confermi la cancellazione del titolo di scuola superiore?

Titolo di scuola superiore


Nazione di Ordinamento	Italia
Nazione di Conseguimento	Italia
Tipo di maturità	Maturità classica
Istituto di Conseguimento	LICEO CLASSICO CARDUCCI Milano (MI)
A.A. di conseguimento	1994
Voto	60/60
Lode	No

Indietro

Conferma e Prosegui

Visualizzazione dettaglio titolo di studio

Tramite apposito pulsante sarà possibile visualizzare i dettagli di un titolo presente a sistema.



Dettaglio Titolo

In questa pagina sono presentati i dati relativi al Titolo di Scuola Superiore.

Titolo di scuola superiore

Nazione di Ordinamento	Italia
Nazione di Conseguimento	Italia
Tipo di maturità	Maturità classica
Istituto di Conseguimento	LICEO CLASSICO CARDUCCI Milano (MI)
A.A. di conseguimento	1994
Voto	60/60
Lode	No


Indietro

Conferma e Prosegui

Modifica titolo di studio

Tramite apposito pulsante sarà possibile procedere alla modifica di un titolo che non invalidi i titoli di accesso di carriere o ammissioni presenti a sistema.

Titolo di scuola superiore:



Dati del Titolo di Studio conseguito

Inserisci adesso il tipo di maturità, l'anno di conseguimento e il voto. Se hai frequentato l'anno integrativo compila anche i restanti campi.

Dati Diploma

Situazione Titolo	<input checked="" type="radio"/> conseguito <input type="radio"/> non ancora conseguito
Istituto	<input type="text"/>
Tipo maturità	Maturità classica
Anno conseguimento	1994
Voto	60
Lode	<input type="checkbox"/>
Indirizzo	<input type="text"/>
Anno Integrativo	<input checked="" type="radio"/> Nessuno <input type="radio"/> Anno integrativo in questo istituto <input type="radio"/> Anno integrativo in altro istituto
Anno integrazione	<input type="text"/>


[Indietro](#)[Procedi](#)

Legenda

* Dato obbligatorio

Check List

Titolo universitario italiano:



Titolo di studio Laurea di Primo Livello

Per proseguire è necessario inserire il titolo di studio. Questo modulo permette di inserire o modificare i dati relativi ad un titolo di studio Universitario.

Dati Titolo di studio Laurea di Primo Livello

Situazione Titolo*	<input checked="" type="radio"/> conseguito <input type="radio"/> non ancora conseguito
Classe*	[12] - Classe delle lauree in scienze biologiche
Data Conseguimento*	01/03/2006 (gg/mm/aaaa)-
Anno accademico*	2004/2005 (es: 2001/2002)
Sessione	<input type="text"/>
Voto*	110/110 (Es: 98/110)-
Lode	<input type="checkbox"/>
Percorso di studio	<input type="text"/>


[Indietro](#)[Procedi](#)

Legenda

* Dato obbligatorio

Check List

Titolo universitario straniero:



Titoli di studio Universitario straniero

Questo modulo permette di inserire o modificare i dati relativi ad un titolo di studio universitario straniero.

Dati Titolo Universitario Straniero

Situazione Titolo* ☒ conseguito
☐ non ancora conseguito

Nazione

Ateneo

Ateneo (descrizione libera)

Titolo*

Corso di studio

Durata Anni

Data conseguimento* (gg/mm/aaaa)

Voto (ES: 98/110)

Giudizio

[Indietro](#) [Procedi](#)

Legenda

* Dato obbligatorio


Check List

Per la configurazione della richiesta in dettaglio dei titoli potete consultare la documentazione pubblicata al seguente link: <http://docs.kion.it/bin/view/KionDocs/TitolidiAccessoWeb>.

Inserimento titolo di studio

Tramite apposito pulsante sarà possibile procedere all'inserimento di un nuovo titolo di studio.

Verrà richiesta la selezione della tipologia di titolo che si vuole inserire:



Selezione del Titolo

In questa pagina è possibile effettuare la scelta della tipologia del titolo.

Scelta del Titolo

Titoli

- ☐ Titolo di Studio di Scuola Superiore.
- ☒ Titolo di Studio Universitario o Altro titolo.
- ☐ Titolo di Studio Universitario Straniero.

[Indietro](#) [Procedi](#)

Legenda

* Dato obbligatorio

Check List

Partirà poi quindi il flusso di inserimento già descritto per l'inserimento dei titoli di accesso.

Per la configurazione della richiesta in dettaglio dei titoli potete consultare la documentazione pubblicata al seguente link: <http://docs.kion.it/bin/view/KionDocs/TitolidiAccessoWeb>.

Abilitazione visualizzazione tipologia di titolo superiore

Con la versione 16.06.00.00 è stato introdotto sulla funzione di gestione delle tipologie di titolo di scuola superiore 'Tipi titoli superiori', il check 'Abil. Vis. Web'.

Questo permetterà di eliminare dalla visualizzazione dell'elenco delle tipologie di titolo superiore alcune delle tipologie.

Infatti saranno visualizzate nell'elenco solo le tipologie di titolo di scuola superiore con il check 'Abil. Vis. Web' attivato.

Processo - **Configurazione area amministrativa**

Visibilità - **tutti**