

Configurazione Processo Documenti di Identità Web

- Configurazione Processo Documenti di Identità Web
 - Premessa
 - Cronologia
 - Glossario
 - Configurazione Processo Documenti di Identità Web
 - Descrizione processo
 - Attributi
 - ELENCO_DOC_IDENT - Pagina di elenco documenti di identità presentati
 - ANNULL_DOC_IDENT - Conferma eliminazione documento di identità
 - RIEP_DOC_IDENT - Pagina dettaglio dei documenti di identità presentati
 - ANNULL_ALL_DOC_IDENT - Conferma eliminazione allegato al documento di identità
 - MODIF_DOC_IDENT - Modifica Documenti di Identità
 - MODIF_ALL_DOC_IDENT - Modifica Allegato al Documenti di Identità
 - INS_ALL_DOC_IDENT - Inserimento Allegato al Documento di Identità
 - Check List
 - Configurazione Regole Richieste Allegati
 - Controllo dimensione allegati
 - Controllo estensione allegati

Premessa

[Edit](#)

[Edit](#)

Il presente documento descrive le modalità di configurazione del processo di gestione Documenti di Identità Web.

La funzione è stata rilasciata con la versione 11.01.03 di Esse3.

Cronologia

[Modifica](#)

23/05/2016 - Versione 16.05.02.00 - Introdotta gestione configurazione richiesta file allegati.

Glossario

Contesti

Il contesto previsto per la configurabilità del processo di gestione dei Documenti di Identità Web è:

- WDOCIDENT: Documenti di Identità.

Processi

Lo scopo dei processi è quello di fungere da aggregatore ordinato di azioni consistenti al fine di guidare l'utente al completamento di un flusso applicativo.

Il "Processo" è definito come "Completato" solo nel momento in cui tutte le "azioni" obbligatorie di cui si compone saranno completate.

Un esempio di processo è: Iscrizione concorsi.

Azioni

Viene definita "Azione" l'insieme delle "Pagine" web necessarie al fine di gestire una logica applicativa consistente.

Un esempio di azione è: Scelta concorso.

Pagine

L'azione si compone di una o più pagine, che corrispondono alle attuali pagine dei singoli wizard di processo.

Un esempio di pagina è: Scelta tipologia di titolo.

Attributi

Vengono definiti "Attributi" l'insieme di tutti gli elementi che costituiscono la pagina web.

Un esempio di attributo è: Label tipo titolo.

Template di navigazione

I template di navigazione Web consentono ad un utente configuratore di definire le modalità con le quali i singoli processi web si dovranno mostrare all'utente via web.

Configurazione Processo Documenti di Identità Web

Edit Utilizzando la funzione "Template navigazione Web" è possibile procedere alla modifica della configurazione del processo di gestione Documenti di Identità Web, operando sul template associato al contesto WDOCIDENT.

Elenco Template					
Sel.	ID	Codice	Descrizione	Contesto	Nota
<input checked="" type="checkbox"/>	35	WDOCIDENT	Documenti di Identità	WDOCIDENT	Documenti di Identità

Per questo processo è possibile configurare più template in quanto l'utente che si sta procedendo con il processo può essere profilato.

Descrizione processo

La funzione permette di gestire i documenti di identità presentati dallo studente.

La funzionalità si attiverà da voce di menù "Documenti di Identità".

Il parametro di configurazione WEB_ABILITA_DOC_PERS ne regola l'attivazione.

WEB_ABILITA_DOC_PERS: Abilitazione della voce a menù del processo di gestione dei documenti di identità per studenti normali e per studenti in mobilità.

Se impostato a 1, abilita la voce a menù.

Se impostato a 0, NON abilita la voce a menù.

Viene visualizzata la pagina di ***Elenco dei Documento di Identità:***


Se non esistono documenti di identità già esistenti si predispone l'inserimento di un nuovo documento.

Documenti di identità

In questa pagina sono riportati tutti i documenti di identità presentati. Per tutti i documenti di identità e' abilitata la visualizzazione in dettaglio e l'eventuale eliminazione.

Non risultano inseriti documenti di identità.

[Inserisci Nuovo Documento di Identità](#)

Legenda	
	Dato obbligatorio
	Check List

Se esistono documenti di identità già inseriti si visualizzano e si predispone l'inserimento di un nuovo documento.







Documenti di Identità

In questa pagina sono riportati tutti i documenti di identità presentati. Per tutti i documenti di identità e' abilitata la visualizzazione in dettaglio e l'eventuale eliminazione.

Documenti di Identità presentati

Tipo documento	Numero	Rilasciato da	Data rilascio	Data scadenza validità	Stato	Azioni
Carta di Identità	A10789A	Comune di Milano	01/10/2011	01/10/2021		 

[Inserisci Nuovo Documenti di Identità](#)

Legenda	
	Dato obbligatorio
	Check List
	Visualizza Dettaglio
	Elimina Dettaglio
	Documento scaduto
	Documento valido

Operazioni disponibili in elenco:



Dettaglio: abilitato in base alla configurazione del processo.



Cancella: abilitato in base alla configurazione del processo.

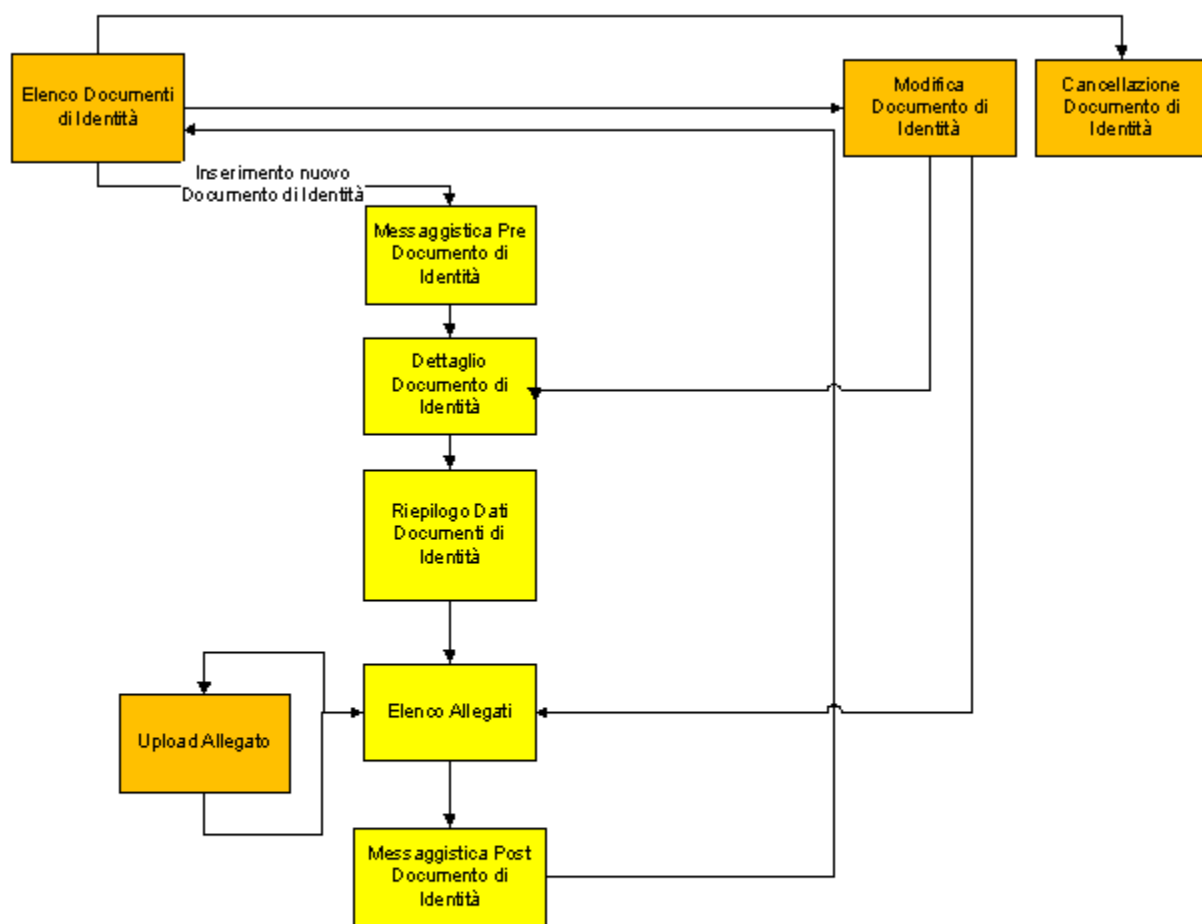
Inserisci Nuovo Documento di Identità

Inserisci nuovo documento di identità:

Procedendo all'inserimento di un nuovo documento tramite il pulsante "Inserisci Nuovo Documento di Identità" si navigherà verso il processo di inserimento del Documento di Identità, composto da:

- Messaggistica pre inserimento Documento di Identità
- Inserimento dettaglio Documento di Identità
- Messaggistica post inserimento Documento di Identità
- Riepilogo Documento di Identità
- Messaggistica pre inserimento allegati al Documento di Identità
- Elenco Allegato al Documento di Identità
- Inserimento Allegato al Documento di Identità
- Messaggistica post inserimento allegati al Documento di Identità.

Il flusso applicativo è dettagliato nella seguente immagine:



Azioni / Pagine

Le azioni e relative pagine previste nel processo di gestione di Documenti di Identità web sono:

AZIONI	PAGINE	Descrizione	Nota
ELENCO			
	ELENCO_DOC_IDENT	Elenco documenti di identità presentati dallo studente.	La pagina è da fuori flusso di inserimento del documento di identità, quindi non gestita nella checklist e nella toolbar.
	ANNULL_DOC_IDENT	Conferma eliminazione documento di identità.	La pagina è da fuori flusso di inserimento del documento di identità, quindi non gestita nella checklist e nella toolbar.
RIEP			

	RIEP_DOC_IDENT	Riepilogo documento di identità.	La pagina è da fuori flusso di inserimento del documento di identità, quindi non gestita nella checklist e nella toolbar.
	MODIF_DOC_IDENT	Modifica documento di identità.	La pagina è da fuori flusso di inserimento del documento di identità, quindi non gestita nella checklist e nella toolbar.
	ANNULL_ALL_DOC_IDENT	Eliminazione allegato al documento di identità.	La pagina è da fuori flusso di inserimento del documento di identità, quindi non gestita nella checklist e nella toolbar.
	MODIF_ALLEGATO_DOC_IDENT	Modifica allegato al documento di identità.	La pagina è da fuori flusso di inserimento del documento di identità, quindi non gestita nella checklist e nella toolbar.
	INS_ALLEGATO_DOC_IDENT	Inserimento allegato al documento di identità.	La pagina è da fuori flusso di inserimento del documento di identità, quindi non gestita nella checklist e nella toolbar.
DOC_IDENT			
	MSG_DOC_IDENT_PRE	Messaggistica pre inserimento documento di identità.	
	DOC_IDENT	Inserimento dettaglio documento di identità.	
	RIEP_DOC_IDENT	Riepilogo dati documenti di identità, di cui confermare l' inserimento.	
	ELENCO_ALLEGATI	Elenco allegati al documento di identità.	
	MSG_DOC_IDENT_POST	Messaggistica post inserimento documento di identità.	
CHECKLIST			
	CHECKLIST		

Attributi

Dettaglio attributi per ogni pagina gestita dal processo di gestione dei Documenti di Identità Web.

ELENCO_DOC_IDENT - Pagina di elenco documenti di identità presentati

Pagine di visualizzazione dei documenti di identità presentati.

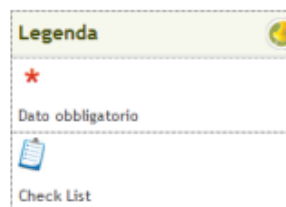
Se non esistono documenti di identità già esistenti si predispone l'inserimento di un nuovo documento.

Documenti di identità

In questa pagina sono riportati tutti i documenti di identità presentati. Per tutti documenti di identità è abilitata la visualizzazione in dettaglio e l'eventuale eliminazione.

Non risultano inseriti documenti di identità.

[Inserisci Nuovo Documento di Identità](#)



Se esistono documenti di identità già inseriti si visualizzano e si predispone l'inserimento di una nuovo documento.

Documenti di Identità

In questa pagina sono riportati tutti i documenti di identità presentati. Per tutti i documenti di identità e' abilitata la visualizzazione in dettaglio e l'eventuale eliminazione.

Documenti di Identità presentati

Tipo documento	Numero	Rilasciato da	Data rilascio	Data scadenza validità	Stato	Azioni
Carta di Identità	A10789A	Comune di Milano	01/10/2011	01/10/2021		

Inserisci Nuovo Documenti di Identità

Legenda

Dato obbligatorio

Check List

Visualizza Dettaglio

Elimina Dettaglio

Documento scaduto

Documento valido

Gli attributi gestiti dalla pagina sono:

Codice	Descrizione	Obbligatorio	Gestibile da configurazione	Nota
DOC_INDENT_TIPO_COD	Tipo Documento di Identità	NO	SI	
NUM	Numero Documento	NO	SI	
ENTE_RILASCIO	Ente rilascio	NO	SI	
DATA_RILASCIO	Data rilascio	NO	SI	
DATA_SCADENZA	Data scadenza	NO	SI	
STATO	Visualizzazione semaforo stato documento di identità	NO	SI	
STATO_DOCIDENTALL	Visualizzazione semaforo stato allegati ai documenti di identità	NO	SI	
MODIFICA_DOCIDENT_BTN	Abilitazione pulsante di visualizzazione dettaglio Documento di Identità	NO	SI	
CANCELLA_DOCIDENT_BTN	Abilitazione pulsante di eliminazione Documento di Identità.	NO	SI	
INSERISCI_DOCIDENT_BTN	Abilitazione pulsante di inserimento nuovo Documento di Identità.	NO	SI	
OK_DOCIDENT	Obbligo di inserimento di almeno un Documento di Identità.	NO	SI	

OK_DOCIDE NT_VAL	Obbligo di inserimento di almeno un Documento di Identità valido (non scaduto).	NO	SI	
OK_DOCIDE NT_ALL	Obbligo di inserimento di almeno un allegato al Documento di Identità. Se obbligatorio, non si può uscire dall'azione se non si è inserito almeno un allegato sull'ultimo documento di identità inserito.	NO	SI	

ANNULL_DOC_IDENT - Conferma eliminazione documento di identità

Pagine di conferma eliminazione del documento di identità selezionato.

Documenti di Identità

Confermi l'eliminazione del documento di identità? Per tutti i documenti di identità e' abilitata la visualizzazione in dettaglio e l'eventuale eliminazione.

[Annulla](#) [Conferma](#)

Legenda

Dato obbligatorio

Check List

RIEP_DOC_IDENT - Pagina dettaglio dei documenti di identità presentati

Pagine di visualizzazione dettaglio del documento di identità presentato ed eventuali allegati ad esso associati.

Documenti di Identità

Riepilogo del documento di identità.

Documento di Identità

Tipo Documento: Carta d'Identità
Numero: A012FT
Rilasciato da: Comune di Milano
Data rilascio (gg/mm/aaaa): 01/10/2011
Data scadenza validità (gg/mm/aaaa): 01/10/2021

[Modifica Documento di Identità](#)

Lista Allegati

Allegati Presenti

Titolo	Descrizione	Allegato	Azioni
Fotocopia Carta di Identità	Fotocopia fronte e retro		

[Inserisci Nuovo Allegato](#)

[<< Indietro](#)

[Avanti >>](#)

Legenda

Visualizza Dettaglio

Modifica Dettaglio

Elimina Dettaglio

Gli attributi gestiti dalla pagina sono:

Codice	Descrizione	Obbligatorio	Gestibile da configurazione	Nota
BLOCCO_DOCIDENT	Visualizzazione blocco Documenti di Identità	NO	SI	
DOC_IDENT_TIP O_COD	Tipo Documento di Identità	NO	SI	
NUM	Numero Documento	NO	SI	
ENTE_RILASCIO	Ente rilascio	NO	SI	
NUM_ASSICURATA	Numero di Assicurata	NO	SI	
DATA_RILASCIO	Data rilascio	NO	SI	
DATA_SCADENZA	Data scadenza	NO	SI	
MODIFICA_DOCIDENT_BTN	Abilitazione pulsante di visualizzazione dettaglio Documento di Identità	NO	SI	
BLOCCO_ALLEGATI	Visualizzazione blocco allegati	NO	SI	
COL_TITOLO_ALLEGATO	Titolo Allegato	NO	SI	
COL_DESCRIZIONE_ALLEGATO	Descrizione Allegato	NO	SI	
COL_ALLEGATO	Visualizzazione azioni allegati	NO	SI	
VIS_ALL_DOCIDENT_BTN	Modifica allegato al Documento di Identità	NO	SI	
ELIM_ALL_DOCIDENT_BTN	Abilitazione cancellazione allegato al Documento di Identità.	NO	SI	
INSERISCI_ALL_DOCIDENT_BTN	Abilitazione pulsante di inserimento Nuovo Allegato al Documento di Identità.	NO	SI	
MODIFICA_ALL_DOCIDENT_BTN	Abilitazione pulsante di Modifica Allegato al Documento di Identità.	NO	SI	

ANNULL_ALL_DOC_IDENT - Conferma eliminazione allegato al documento di identità

Pagine di conferma eliminazione dell'allegato al documento di identità selezionato.

Allegati al Documento di Identità

Confermi l'eliminazione dell'allegato al documento di identità? Per tutti gli allegati al documento di identità è abilitata la visualizzazione in dettaglio e l'eventuale eliminazione.

[Annulla](#) [Conferma](#)

MODIF_DOC_IDENT - Modifica Documenti di Identità

Pagine di modifica del documento di identità selezionato.

Documenti di Identità

Introdurre il dettagli del documento di identità.

Documento di Identità

* Tipo documento:

-

* Numero:

* Rilasciato da:

* Data rilascio (gg/mm/aaaa)

* Data scadenza validità (gg/mm/aaaa)

<< Indietro

Conferma

Legenda

*

Dato obbligatorio

Gli attributi gestiti dalla pagina sono:

Codice	Descrizione	Obbligatorio	Gestibile da configurazione	Nota
DOC_IDENT_TIPO_COD	Tipo Documento di Identità	SI	NO	
NUM	Numero Documento	SI	NO	
ENTE_RILASCIO	Ente rilascio	SI	NO	
DATA_RILASCIO	Data rilascio	NO	SI	
DATA_SCADENZA	Data scadenza	NO	SI	

MODIF_ALL_DOC_IDENT - Modifica Allegato al Documenti di Identità

Pagine di modifica dell'allegato al documento di identità selezionato.

Allegati Documenti di Identità

In questa pagina è possibile effettuare l'upload di documenti da allegare al Documento di Identità presentato.

Documento di Identità

Tipo Documento:

Carta d'identità

Numero:

A012FT

Rilasciato da:

Comune di Milano

Data rilascio (gg/mm/aaaa):

01/10/2011

Data scadenza validità (gg/mm/aaaa):

01/10/2021

Allegato

Dettaglio Documento

Titolo

Descrizione

Allegato

Scegli file

Nessun file selezionato

<< Indietro

Conferma

Legenda

*

Dato obbligatorio

Gli attributi gestiti dalla pagina sono:

Codice	Descrizione	Obbligatorio	Gestibile da configurazione	Nota
BLOCCO_DOCIDENT	Visualizzazione blocco documenti di identità	NO	SI	
DOC_INDENT_TIPO_COD	Tipo Documento di Identità	NO	SI	
NUM	Numero Documento	NO	SI	
ENTE_RILASCIO	Ente rilascio	NO	SI	
DATA_RILASCIO	Data rilascio	NO	SI	
DATA_SCADENZA	Data scadenza	NO	SI	
TITOLO_ALLEGATO	Titolo Allegato	SI	NO	
DESCRIZIONE_ALLEGATO	Descrizione Allegato	SI	NO	
UPLOAD_ALLEGATO	upload Allegato	SI	NO	

INS_ALL_DOC_IDENT - Inserimento Allegato al Documento di Identità

Pagine di inserimento allegato al documento di identità selezionato.

Allegati Documenti di Identità

In questa pagina è possibile effettuare l'upload di documenti da allegare al Documento di Identità presentato.

Documento di Identità

Tipo Documento: Carta d'identità
Numero: A012FT
Rilasciato da: Comune di Milano
Data rilascio (gg/mm/aaaa): 01/10/2011
Data scadenza validità (gg/mm/aaaa): 01/10/2021

Allegato

Dettaglio Documento
Titolo
Descrizione
Allegato Nessun file selezionato

[<< Indietro](#) [Conferma](#)

Legenda

★
Dato obbligatorio

Gli attributi gestiti dalla pagina sono:

Codice	Descrizione	Obbligatorio	Gestibile da configurazione	Nota
BLOCCO_DOCIDENT	Visualizzazione blocco Documenti di Identità	NO	SI	
DOC_INDENT_TIPO_COD	Tipo Documento di Identità	NO	SI	
NUM	Numero Documento	NO	SI	
ENTE_RILASCIO	Ente rilascio	NO	SI	
DATA_RILASCIO	Data rilascio	NO	SI	

DATA_SCADENZA	Data scadenza	NO	SI	
TITOLO_ALLEGATO	Titolo Allegato	SI	NO	
DESCRIZIONE_ALLEGATO	Descrizione Allegato	SI	NO	
UPLOAD_ALLEGATO	upload Allegato	SI	NO	

Check List

La Check List è la prima pagina del processo, nella quale sono descritte le attività (azioni) e le sezioni (pagine) che dovranno essere svolte dall'utente per completare l'inserimento di un nuovo documento di identità.

Documenti di Identità

E' possibile procedere all'inserimento di nuovi documenti di identità.

Checklist

Attività	Sezione	Info	Stato
A - Documenti di Identità			
	Pagina generica pre Presentazione Documento di Identità		
	Presentazione Documenti di Identità		
	Conferma Documento di Identità		
	Allegati al Documento di Identità		
	Pagina generica post Presentazione Documento di Identità		

Procedi con l'inserimento del Documento di Identità

Legenda

Informazioni

Sezione in lavorazione o aperta

Sezione correttamente completata

Sezione bloccata, si attiverà al completamento delle sezioni precedenti

Configurazione Regole Richieste Allegati

Modifica

E' stata introdotta la nuova struttura per la configurazione delle tipologie degli allegati richiedibili in fase di inserimento documenti di identità.

La struttura permetterà di indicare per ogni tipologia di allegati il numero minimo e massimo di allegati richiesti (in maniera da impostare l'eventuale obbligatorietà).

La struttura sarà associabile ai corsi di studio mediante associazione con gli insiemi di strutture (già utilizzati nelle regole di contesto).

Controllo dimensione allegati

Con versione 16.05.00 nella funzione 'Tipologia allegati' è stata implementata la possibilità di indicare il dimensionamento massimo per ogni tipologia di allegato configurata.

Nel processo di upload allegati on line e dalla funzione client di inserimento degli allegati, è stato pertanto integrato il controllo sulla dimensione del file in base alla configurazione impostata su ogni tipologia di allegato.

Tale configurazione è gestibile unicamente nelle implementazioni on-line che prevedono la configurazione della richiesta allegati tramite le regole di richiesta allegati.

Nel caso non definita per la tipologia di allegato dichiarata, verrà utilizzato il valore impostato nel parametro di configurazione MAX_UPLOAD_FILE_SIZE.

Controllo estensione allegati

Con versione 16.05.01 e 16.05.02.00 nella funzione 'Tipologia allegati' è stata implementata la possibilità di indicare l'elenco delle estensioni di file ammissibili per ogni tipologia di allegato configurata

Nel processo di upload allegati on line (versione 16.05.02.00) e dalla funzione client di inserimento degli allegati (versione 16.05.01), è stato pertanto integrato il controllo sull'estensione del file allegato in base alla configurazione impostata.

Tale configurazione è gestibile unicamente nelle implementazioni on-line che prevedono la configurazione della richiesta allegati tramite le regole di richiesta allegati e nei processi clienti in cui viene indicata la tipologia di allegato caricato.

Processo - **Registrazione persone**

Visibilità - **tutti**