

Modulo RM: Proprietà intellettuali

- Introduzione
- Grafico del flusso
- Attori, Visioni operative e permessi
- Punto di accesso
 - Sezione "Filtri di ricerca"
 - Sezione "Risultati della ricerca"
- Importazione da banca dati EPO
- Censimento Proprietà intellettuale
- Stato "Bozza"
 - Scheda "Dati Generali"
 - Sezione "Dati generali"
 - Sezione "Varietà Vegetale"
 - Sezione "Domanda di deposito"
 - Sezione "PI Prioritario"
 - Sezione "Pubblicazione"
 - Sezione "Concessione"
 - Scheda "Referenti"
 - Sezione "Inventori"
 - Sezione "Titolari"
 - Sezione "Unità organizzative"
 - Scheda "Famiglia"
 - Sezione "Famiglia"
 - Tab famiglia di un Brevetto prioritario
 - Tab famiglia di un Brevetto estensione
 - Sezione "Proprietà intellettuali (esterne alla famiglia brevettuale)"
 - Scheda "Altre informazioni"
 - Sezione "Area tematica"
 - Sezione "TRLs (Technology Readiness Level)"
 - Sezione "Domanda di deposito"
 - Sezione "Consulente"
 - Sezione "Iniziative di valorizzazione"
 - Sezione "Paesi Designati"
 - Sezione "Status"
 - Sezione "Classificazione Locarno"
 - Sezione "Sfruttamento"
 - Sezione "Codici IPC"
 - Sezione "Codici CPC"
 - Scheda "Approvazioni e scadenze"
 - Sezione "Approvazioni"
 - Sezione "Scadenze"
 - Scheda "Costi"
 - Scheda "Parole chiave"
 - Sezione "Settori ERC"
 - Sezione "Settori scientifici disciplinari"
 - Sezione "Parole chiave definite dall'utente"
 - Sezione "Tipologia personalizzata"
 - Sezione "SDG - Sustainable Development Goals"
 - Scheda "Pubblicazioni e collegamenti"
 - Sezione "Progetti che hanno contribuito all'ottenimento della proprietà intellettuale"
 - Sezione "Progetti che hanno sfruttato/sfruttano l'uso della proprietà intellettuale"
 - Sezione "Contratti che hanno contribuito all'ottenimento della proprietà intellettuale"
 - Sezione "Contratti che hanno sfruttato/sfruttano la proprietà intellettuale"
 - Sezione "Spinoff che hanno sfruttato/sfruttano la proprietà intellettuale"
 - Sezione "Riferimenti bibliografici della proprietà intellettuale"
 - Sezione "Gruppi di Ricerca che hanno collaborato per l'ottenimento proprietà intellettuale"
 - Sezione "Attrezzature usate per l'ottenimento proprietà intellettuale"
 - Sezione "Laboratorio utilizzato per l'ottenimento proprietà intellettuale"
 - Sezione "Iniziative di public engagement originate dalla proprietà intellettuale"
 - Scheda "Allegati"
 - Azioni possibili sugli elementi presenti nelle schede
- Stato "Validato"
- Stato "Archiviato"
- Dettaglio (scheda di riepilogo dati)
- Pulsanti d'azione sull'entità (visione d'insieme)

Introduzione

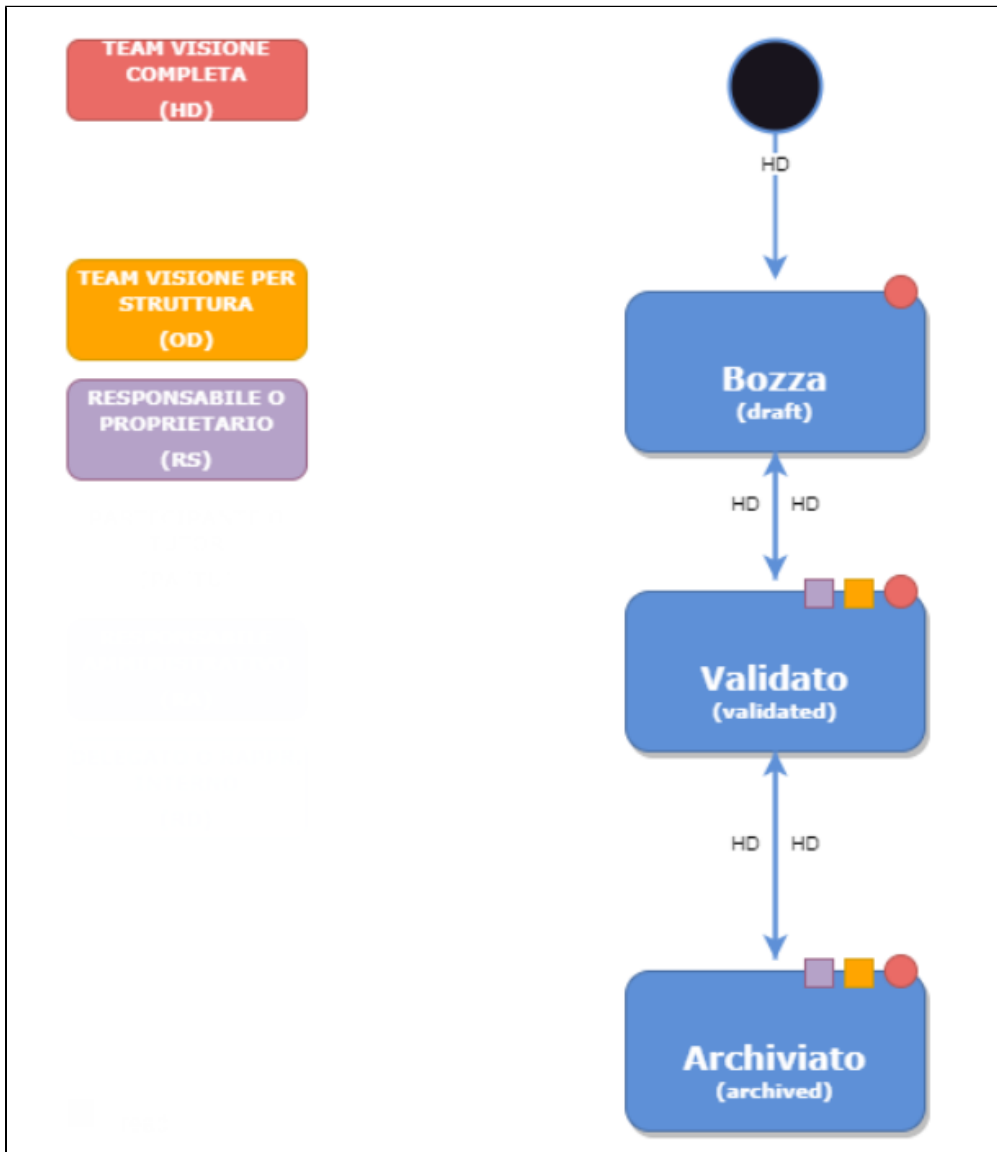
"La proprietà intellettuale (PI) si riferisce a creazioni quali invenzioni, opere letterarie e artistiche, disegni e simboli, nonché ai nomi e alle immagini utilizzati dalle imprese" (fonte <https://commission.europa.eu/>)

La funzionalità descritta di seguito ha come obiettivo quello di facilitare e supportare l'Ente nelle attività di censimento e gestione delle proprietà intellettuali derivanti dall'attività di ricerca scientifica condotta in ambito universitario:

- Brevetto industriale
- Varietà vegetale
- Design




Grafico del flusso

Il grafico mette in evidenza il flusso di validazione dell'entità "Proprietà intellettuale", gli attori coinvolti e i relativi permessi ad essi accordati.



I simboli geometrici, a corredo del grafico del flusso, rappresentano i permessi in scrittura e/o lettura sull'entità e possono variare a seconda dello stato di workflow.

Di seguito la legenda dei permessi:








-  - read
-  - write
-  - read e write


Ai permessi indicati sopra se ne aggiungono altri due:

- permesso di censire l'entità a sistema che è rappresentato da una "**c**"=**create** ;
- permesso di cancellare l'entità che è rappresentato con una "**d**"= **delete** (vedi tabella "[Attori, Visioni operative e permessi](#)")

Attori, Visioni operative e permessi

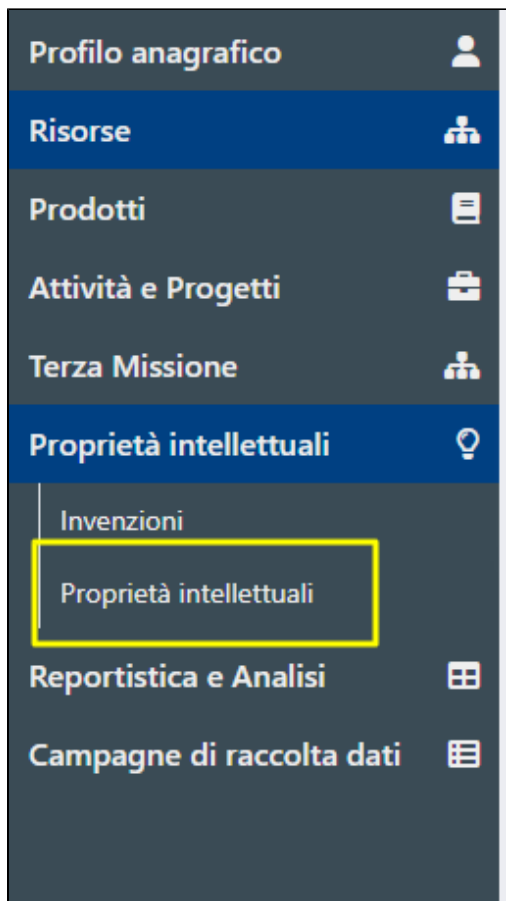
Nella tabella riportata di seguito, sono indicati gli attori che possono agire sull'entità, con quali permessi e in quale stati dell'entità è consentito loro intervenire.

Stato	Attore + visione operativa	Permessi
	Helpdesk - HD - Team con profilo "Profilo Helpdesk per le Proprietà intellettuali (patent) " (Visione Completa) Organi dipartimentali - OD (Visione dipartimentale) Team "Profilo di dipartimento per XXX", dove XXX è il nome del dipartimento. Sono abilitati a questa visione tutti i dipartimenti presenti nella sezione "Dipartimenti di afferenza" Responsabili scientifici - RS - (Visione personale) - Persona appartenente al team "Utenti", che compare tra i responsabili della Proprietà intellettuale.	
Censim ento	Helpdesk - HD	"c"=create
Bozza	Helpdesk - HD	 - read e write "d"= delete
Validato	Helpdesk - HD	 - read e write "d"= delete
	Organi dipartimentali - OD	 - read
	Responsabili scientifici - RS	 - read
Archivi ato	Helpdesk - HD	 - read e write "d"= delete
	Organi dipartimentali - OD	 - read
	Responsabili scientifici - RS	 - read

 Nel grafico del flusso sono messe in evidenza le possibili transizioni di stato (freccie unidirezionali/bidirezionali) e quali sono gli attori che possono attivarle. Si invita a consultare il [grafico](#) del flusso per maggiori dettagli

Punto di accesso

Per accedere alla funzionalità occorre posizionarsi sulla voce di menu "Proprietà Intellettuali" e cliccare sulla voce "**Proprietà intellettuali**"



Al click sulla voce di menu "Proprietà intellettuali" viene visualizzata una pagina strutturata in due sezioni :

- Sezione "Filtri di ricerca"
- Sezione "Risultati della ricerca"

Sezione "Filtri di ricerca"

A screenshot of the 'Filtri di ricerca' section for 'Proprietà intellettuali'. The page has a light gray header with the breadcrumb 'Home / Proprietà intellettuali - Lista'. Below the header is a red bar with the text 'Ricerca Proprietà intellettuale' and a search icon. The main content area is divided into two columns. The left column contains labels for the filters: 'Identificativo IRIS', 'Tipologia', 'Titolo', 'Anno', 'Inventore', 'Numero di deposito', 'Mostra', 'Unità organizzativa interna', 'Stato', and 'Ultimo Status Legale'. The right column contains the corresponding input fields: a text box for 'Identificativo IRIS', a dropdown menu for 'Tipologia', a text box for 'Titolo', a text box for 'Anno', a text box for 'Inventore' with a search icon, a text box for 'Numero di deposito', a radio button group for 'Mostra' (with 'Tutti' selected), a text box for 'Unità organizzativa interna' with a search icon, a text box for 'Stato', and a text box for 'Ultimo Status Legale'. A red 'Cerca' button is located at the bottom right of the form.

Nella sezione sono presenti i seguenti campi di filtro:

- campo "Identificativo IRIS" - è possibile eseguire una ricerca puntuale indicando in questo campo l'identificativo interno IRIS;
- campo "Tipologia" - al click sul campo si visualizza un menu a tendina; si tratta di un campo multiplo, quindi è possibile indicare più tipologie contemporaneamente.
- campo "Titolo" - campo di testo in cui è possibile indicare il titolo del brevetto o parte di esso.
- campo "Anno" - consente di cercare le proprietà intellettuali per anno di deposito.
- campo "Inventore" - è possibile eseguire una ricerca di tutte le proprietà intellettuali in cui compare il nome dell'inventore indicato in questo filtro.
- campo "Numero di deposito" - permette di eseguire una ricerca puntuale dell'entità di interesse;
- campo "Mostra" con tre possibilità di scelta:
 - "Tutti": la ricerca viene eseguita all'interno di tutte le proprietà intellettuali, sia prioritarie che non prioritarie;
 - "Solo prioritarie" - permette di filtrare le sole proprietà intellettuali prioritarie;

- "Componenti della stessa famiglia": la selezione di questo filtro è possibile soltanto quando il campo "Numero di deposito" è valorizzato, e consente di filtrare le proprietà intellettuali appartenenti alla famiglia del brevetto indicato nel campo "Numero di deposito"
- campo "Unità organizzativa interna" - campo ad auto-completamento, il sistema propone la lista una lista di unità organizzative corrispondenti alla stringa editata. Se impostato questo filtro, il sistema mostra soltanto i brevetti che sono associati all'unità organizzativa interna indicata.
- campo "Stato" - possibilità di filtrare per stato dell'entità. Gli stati sono quelli previsti dal flusso di validazione (bozza, validato e archiviato)
- campo "Ultimo Status Legale" - è possibile filtrare per l'ultimo status legale attribuito alla proprietà intellettuale.



In visione personale sono visibili soltanto i campi di filtro "Titolo", "Anno", "Numero di deposito", "Mostra" e "Ultimo status legale".

Sezione "Risultati della ricerca"

I risultati della ricerca sono esposti in una tabella (come da immagine sottostante)

4 elementi trovati, tutti gli elementi visualizzati.

Identificativo IRIS	Tipologia	Numero di deposito	Anno	Prioritario	Titolo	Paese	Stato	Inventore	Unità organizzativa interna	Ultimo Status Legale	Operazioni
PAT-0084	Brevetto Industriale	IT201800010654	2023	SI	AUTOMATICALLY GENERATED - IT201800010654	Afghanistan	Validato			Abbandonato	
PAT-0083	Brevetto Industriale	WO2019060223	2019	NO	PROCESS FOR PREPARING COMPOUNDS FOR TYRES AND TYRES COMPRISING THEM	Mondiale	Bozza		DIPARTIMENTO DI SCIENZA DEI MATERIALI		
PAT-0082	Brevetto Industriale	US20191729064	2019	NO	PROCESS FOR PREPARING COMPOUNDS FOR TYRES AND TYRES COMPRISING THEM	Stati Uniti	Bozza		DIPARTIMENTO DI SCIENZA DEI MATERIALI		
PAT-0081	Brevetto Industriale	EP20190631889	2019	NO	PROCESS FOR PREPARING COMPOUNDS FOR TYRES AND TYRES COMPRISING THEM	Europeo	Bozza		DIPARTIMENTO DI SCIENZA DEI MATERIALI		
PAT-0080	Brevetto Industriale	CN20190078231	2019	NO	轮胎用胶料制备方法和包含它们的轮胎	Cina	Bozza		DIPARTIMENTO DI SCIENZA DEI MATERIALI		
PAT-0079	Brevetto Industriale	BR2021110223	2019	NO	Composto, processo para a preparação do composto e de um composto elastomérico vulcanizável, compos...	Brasile	Validato		DIPARTIMENTO DI SCIENZA DEI MATERIALI	Abbandonato	

Di seguito maggiori dettagli sulle informazioni esposte nella tabella dei risultati:

- colonna "Identificativo IRIS" - identificativo interno attribuito dal sistema all'entità in fase di inserimento.
- colonna "Tipologia" - tre possibili valori "Brevetto industriale", "Varietà vegetale" e "Design";
- colonna "Numero di deposito" - si tratta del numero di deposito associato alla proprietà intellettuale (dato recuperato dalla banca dati EPO o dall'omonimo campo per le proprietà censite manualmente);
- colonna "Anno" - anno del brevetto (viene mostrato l'anno del campo "Data di deposito" - gg/mm/aaaa).
- colonna "Prioritario" - indica se la proprietà intellettuale è prioritaria o no.
- colonna "Titolo" - titolo associato alla proprietà intellettuale. **Attenzione:** il campo si presenta valorizzato con la descrizione "AUTOMATICALLY GENERATED..." quando i dati forniti dalla banca dati EPO sono parziali o non si riesce a individuare in modo univoco il brevetto prioritario della famiglia. In questo caso, il sistema individua il numero di deposito del brevetto prioritario e crea un'entità "contenitore" in modo da poter associare ad esso tutti i brevetti che compongono la famiglia brevettuale che altrimenti resterebbero orfani di prioritario. Per i brevetti generati dal sistema come "contenitori" con la descrizione "AUTOMATICALLY GENERATED...", nella scheda "Dai generali" sarà visibile il campo "Effettuata verifica dopo import parziale da EPO" (sceglie SI/NO) con valore di default=NO; in questo modo l'utente, accedendo all'entità, ha evidenza dell'incompletezza dei dati e che è necessario effettuare una verifica delle informazioni esposte nelle schede.
- colonna "Paese" - identificata la nazione in cui è stato depositato il brevetto; in caso di import dalla banca dati EPO il valore viene recuperato in automatico dal sistema.
- colonna "Stato" - stato in cui si trova la proprietà intellettuale (gli stati sono quelli previsti dal flusso di validazione).
- colonna "Inventore" - nominativi dei soggetti indicati come inventori (vedi sezione "Inventori" della scheda "Referenti").
- colonna "Unità organizzativa interna" - si tratta dell'unità organizzativa interna a cui afferisce l'inventore(i);
- colonna "Ultimo status legale" - viene esposto l'ultimo status legale indicato all'interno dell'entità.
- colonna "Operazioni" - cliccando su pulsante a forma di ingranaggi si visualizzano le azioni messe a disposizione dell'utente. La presenza /assenza delle azioni dipende dallo stato in cui si trova la proprietà intellettuale di interesse e dai permessi accordati all'utente loggato (per i premissi in scrittura/lettura vedi "Attori, Visioni operative e permessi").

Importazione da banca dati EPO

Per maggiori dettagli su come effettuare l'importazione di un brevetto e dell'intera famiglia brevettuale, si rimanda alla seguente pagina della guida [Produrre - Import da banca dati EPO](#), in questa pagina è descritto come deve essere strutturato il codice del brevetto (numero di deposito) per poter avviare la procedura di importazione, e come recuperare dalla banca dati EPO i codici dei brevetti.

Censimento Proprietà intellettuale

Al click sulla voce di menu "Proprietà Intellettuali" si visualizza la maschera di censimento di una nuova entità costituita dai seguenti campi:

- "Tipologia" - il campo si presenta con un menu a tendina con le seguenti scelte "Brevetti industriali", "Varietà Vegetale" e "Design".
- "Inventore" - campo ad auto-completamento: il sistema propone una lista di nomi corrispondenti alla stringa editata. Si tratta di nominativi censiti nell'anagrafe "Persone" dell'ateneo.
- "Numero di deposito" - dato necessario sia nel caso di inserimento manuale sia nel caso di importazione dalla banca dati EPO. Per maggiori dettagli sulla corretta valorizzazione del campo per l'importazione da EPO si rimanda alla sezione "Importazione da banca dati EPO". La presenza nel sistema di una proprietà intellettuale con stesso numero di deposito verrà segnalata all'utente tramite apposito messaggio.

Dati generali



Per il servizio di recupero da EPO è necessario inserire il numero di deposito in formato EPODOC come ad esempio IT2007MI00841

Le componenti del formato EPODOC sono:

- paese di deposito (due lettere)
- anno di deposito (4 cifre)
- codice del documento (7 caratteri)

Al momento NON è possibile utilizzare i 'kind codes' a causa di limitazioni del servizio esposto da EPO.

Ciononostante è possibile copiare e incollare il numero di deposito comprensivo di kind code (application number) così come presente su [EPO](#). La procedura di import IRIS provvederà ad eliminare l'eventuale kind code.

Tenere presente che la logica **NON** funziona con il numero di pubblicazione ma solo con il numero di deposito.

Nel caso in cui esistano più brevetti industriali nella stessa famiglia con lo stesso numero di pubblicazione ma diverso kind number, verrà considerato ai fini dell'import il brevetto con data di pubblicazione più recente.

La documentazione si può trovare al seguente link [Import da banca dati EPO](#).

Tipologia *

Inventore *

Numero di deposito *

Annulla

Salva le modif

La scelta della tipologia da censire attiva o disattiva la visualizzazione di alcuni campi (si ricorda che le scelte possibili sono "Brevetti industriali", "Varietà Vegetali" e "Design")

Di seguito vengono descritte le pagine di creazione previste per ogni tipologia di proprietà intellettuale Brevetti, Design e Varietà vegetale:

- **Brevetto industriale** - oltre ai campi analizzati sopra, viene mostrato il campo "Recupero metadati da EPO" (Si/No), attraverso questo campo è possibile scegliere se procedere con l'importazione o meno del brevetto dalla banca dati EPO.
 - La scelta "Si" avvia la procedura di ricerca del numero di deposito (indicato nell'omonimo campo) all'interno della banca dati EPO; in caso di corrispondenza viene avviata la procedura di importazione del brevetto e dell'intera famiglia brevettuale (se esistente). Le informazioni recuperabili da EPO sono relative ai [soli brevetti pubblicati](#).

Tipologia * Brevetto industriale

Inventore *

Numero di deposito *

Recupero metadati da EPO * ☒ SI ☐ NO

Nel caso di scelta "NO", vengono mostrati altri campi la cui compilazione è necessaria per procedere con l'inserimento manuale del brevetto:

- "Titolo" - campo di testo editabile, in cui inserire il titolo del brevetto che si sta censendo manualmente.
- "Data deposito" - data di deposito del brevetto.
- "Prioritario" - serve a definire se la proprietà che si sta censendo è prioritaria oppure no.

Tipologia * Brevetto industriale

Inventore *

Numero di deposito *

Recupero metadati da EPO * ☐ SI ☒ NO




Titolo *

Data deposito *

Prioritario ☒ SI ☐ NO

- Scegliendo "Si" la nuova proprietà verrà censita a sistema come prioritaria.
- Scegliendo "No" si visualizza il campo "PI Prioritaria" per agganciare all'entità che si sta creando la proprietà intellettuale prioritaria di riferimento.

- **"Varietà Vegetale" e "Design"**: i campi sono i medesimi descritti nella procedura manuale di censimento di un brevetto, ad eccezione della scelta "Recupero metadati da EPO" in quanto oscurata poiché non prevista per le varietà vegetali e design (si possono importare da EPO solo brevetti industriali).


Tipologia *	Varietà vegetale	
Inventore *		
Numero di deposito *		
Titolo *		
Data deposito *		
Prioritario 	<input checked="" type="radio"/> SI <input type="radio"/> NO	
Annulla		

Scegliendo "NO" come "Prioritario" si visualizza il campo **"PI Prioritaria"** per agganciare all'entità corrente la proprietà intellettuale prioritaria di riferimento.

Tipologia *	Varietà vegetale	
Inventore *		
Numero di deposito *		
Titolo *		
Data deposito *		
Prioritario 	<input type="radio"/> SI <input checked="" type="radio"/> NO	
PI Prioritaria * 		

Dopo aver compilato i campi necessari e contrassegnati come obbligatori (asterisco *), al click sul pulsante "Salva" l'entità transita nello stato "Bozza" e si visualizzano delle nuove tab:

- "Dati Generali"
- "Referenti"
- "Famiglia"
- "Altre informazioni"
- "Approvazioni e scadenze"
- "Parole chiave"
- "Pubblicazioni e collegamenti"
- "Allegati"
- "Versioni"

In seguito, vedremo nel dettaglio le sezioni presenti nelle schede, quali sono le informazioni in esse esposte e come è possibile intervenire su di esse per eventuali modifiche e/o integrazioni. Occorre ricordare che la modifica dei dati è permessa solo a coloro che hanno il permesso  - read e write" sull'entità. Per maggiori informazioni sul tipo di permesso accordato ad ogni singolo attore e in quale stato dell'entità può essere esercitato, si rimanda alla sezione ["Attori, Visioni operative e permessi"](#).

Stato "Bozza"

Scheda "Dati Generali"

La scheda è divisa in più sezioni e alcuni campi si presentano precompilati con quanto indicato nella fase di censimento o con dati recuperati dalla banca dati EPO, nel caso di importazione della proprietà intellettuale:

- Sezione "Dati generali"
- Sezione "Varietà vegetale"
- Sezione "Domanda di deposito"

Sezione "Dati generali"

In questa scheda sono riproposti i valori di alcuni campi già presenti nella fase di censimento.

Tipologia *	Brevetto industriale
Identificativo IRIS	PAT-0083
Stato IRIS	Bozza
Prioritario	<input type="radio"/> SI <input checked="" type="radio"/> NO
Titolo *	PROCESS FOR PREPARING COMPOUNDS FOR TYRES AND TYRES COMPRISING THEM
	67 caratteri inseriti (spazi e invii inclusi); 133 caratteri disponibili
	<input type="checkbox"/> Altre lingue
	Inglese
	PROCESS FOR PREPARING COMPOUNDS FOR TYRES AND TYRES COMPRISING THEM
	67 caratteri inseriti (spazi e invii inclusi); 133 caratteri disponibili
	Francese
	PROCÉDÉ POUR LA PRÉPARATION DE COMPOSÉS POUR DES PNEUS ET PNEUS LES COMPRENANT
	78 caratteri inseriti (spazi e invii inclusi); 122 caratteri disponibili
	Tedesco
	0 caratteri inseriti (spazi e invii inclusi); 200 caratteri disponibili
Abstract (Riassunto)	
	0 caratteri inseriti (spazi e invii inclusi); 4000 caratteri disponibili
	<input type="checkbox"/> Altre lingue
	Inglese
	The present invention relates to a compound represented by the formula (I): CB-O-ROS-GC-Zn (II) where CB represents the white filler, O represents one or more oxygen bridge bonds, ROS represents an organo-silane residue, GC represents one or more coordinating groups forming a chelate with zinc in ionic form represented by linear, branched or cyclic alkyl chains, comprising one or more heteroatoms inside or at the end of the alkyl chain, and Zn represents zinc in ionic form
	634 caratteri inseriti (spazi e invii inclusi); 3366 caratteri disponibili
	Francese
	La présente invention concerne un composé représenté par la formule (I): CB-O-ROS-GC-Zn (II) où CB représente la charge blanche, O représente une ou plusieurs liaisons de pont oxygène, ROS représente un reste d'organo-silane, GC représente un ou plusieurs groupes de coordination formant un chélate avec du zinc sous forme ionique représentés par des chaînes alkyle linéaires, ramifiées ou cycliques, comprenant un ou plusieurs hétéroatomes à l'intérieur ou à
	766 caractères inseriti (spazi e invii inclusi); 3234 caratteri disponibili
	Tedesco
	0 caratteri inseriti (spazi e invii inclusi); 4000 caratteri disponibili

Di seguito i dettagli dei campi esposti:

- campo **"Tipologia"**: pre-valorizzato con la tipologia scelta in fase di censimento. E' possibile cambiare la tipologia scegliendone una tra quelle presenti nel menu a tendina (Beveti industriali, Design, Varietà vegetali).
- campo **"Identificativo IRIS"**: si tratta dell'identificativo interno associato alla proprietà intellettuale.
- campo **"Stato IRIS"**: stato del work flow di validazione in cui si trova l'entità (bozza, validato e archiviato)
- campo **"Effettuata verifica dopo import parziale da EPO (SI/NO)"** = il campo è visibile solo per brevetti importati da EPO per cui il sistema non è riuscito a recuperare tutte le informazioni necessarie. Si tratta di un campo con sola finalità di informare l'utente sulla incompletezza dei dati recuperati.
- campo **"Prioritario (SI/NO)"**: indica se la proprietà intellettuale è prioritaria o meno.
- campo **"Titolo"**: precompilato con quanto indicato in fase di creazione (se censito manualmente) o valorizzato con la descrizione recuperata dalla banca dati nel caso di import da EPO. Si tratta di un campo multiplo, cioè è possibile indicare il titolo più volte in tre differenti lingue (francese, tedesco e inglese).

Titolo*	PROVA INVENZIONE
	16 caratteri inseriti (spazi e invii inclusi) ; 184 caratteri disponibili
	<input checked="" type="checkbox"/> Altre lingue
	Inglese *
	0 caratteri inseriti (spazi e invii inclusi) ; 200 caratteri disponibili
	Francese *
	0 caratteri inseriti (spazi e invii inclusi) ; 200 caratteri disponibili
	Tedesco *
	0 caratteri inseriti (spazi e invii inclusi) ; 200 caratteri disponibili

- campo **"Effettuata verifica dopo import parziale da EPO"** (sceste SI/NO): il campo si presenta di default con la selezione sulla scelta "NO", ed è visibile solo per i brevetti per i quali EPO espone informazioni parziali (numero di deposito e data). In questo caso, il sistema individua il numero di deposito del brevetto prioritario e crea un'entità **"contenitore"** in modo da poter associare ad esso tutti i brevetti che compongono la famiglia brevettuale, che altrimenti resterebbero orfani di prioritario. In questo modo l'utente, accedendo all'entità, ha evidenza che i dati potrebbero non essere completi.

Dati Generali	Referenti	Famiglia	Altre informazioni	Approvazioni e Scadenze	Costi	Parole chiave	Pubblicazioni e Collegamenti	Allegati
<div>Dati generali</div>								
Tipologia *	Brevetto Industriale							
Identificativo IRIS	PAT-0113							
Stato IRIS	Bozza							
Prioritario	<input type="radio"/> SI <input checked="" type="radio"/> NO							
Effettuata verifica dopo import parziale da EPO								

- campo "Abstract" (Riassunto): campo destinato ad accogliere una descrizione riassuntiva della proprietà intellettuale. Per i brevetti recuperati dalla banca dati EPO, il campo si presenta precompilato con quanto recuperato dal servizio che interroga la banca dati. Anche per questo campo è previsto l'inserimento multiplo in diverse lingue (francese, tedesco e inglese).

Abstract (Riassunto)
0 caratteri inseriti (spazi e invii inclusi) ; 4000 caratteri disponibili <div> <div>Altre lingue</div> <div>Inglese</div> <div>Francese</div> <div>Tedesco</div> </div>
0 caratteri inseriti (spazi e invii inclusi) ; 4000 caratteri disponibili
0 caratteri inseriti (spazi e invii inclusi) ; 4000 caratteri disponibili
0 caratteri inseriti (spazi e invii inclusi) ; 4000 caratteri disponibili

Sezione "Varietà Vegetale"

Questa sezione è visibile solo se il campo "Tipologia" è valorizzato con "Varietà Vegetale".

Varietà vegetale	
Denominazione varietale *	
Codice varietale *	
Specie *	

Di seguito il significato dei campi esposti in questa sezione:

- campo "Denominazione Varietà": campo di testo editabile.
- campo "Codice Varietale": campo di testo editabile.
- campo "Specie": si riferisce alla specie vegetale recuperata da un dizionario configurato. Nel campo è attiva la funzione di auto-completamento, che permette di individuare agevolmente la scelta da effettuare tra quelle proposte dal sistema durante la digitazione del nome della specie o parte di esso.

Sezione " Domanda di deposito"

Alcuni campi presenti nella sezione si presentano precompilati con i dati inseriti in fase di creazione. Altri campi sono visibili solo quando il campo "Tipologia" è valorizzato con "Brevetti industriali".

Domanda di deposito	
Numero di deposito *	10071978
Data deposito *	03/08/2023
Nazione deposito *	Selezionare
Identificativo Famiglia	
Filing Type - Tipo di archiviazione *	





Di seguito il dettaglio dei campi presenti nella sezione:

- campo "Numero deposito": campo editabile in cui indicare il numero di deposito della proprietà intellettuale. Per i brevetti recuperati da EPO il campo verrà popolato con il dato recuperato dalla banca dati.
- campo "Data di deposito": data di deposito indicata in fase di creazione.
- campo "Nazione Deposito": menu a tendina da cui selezionare la nazione in cui è stato depositato il brevetto.
- campo "Identificativo Famiglia": campo presente solo se la tipologia scelta è "Brevetti industriali". Si tratta dell'identificativo associato alla famiglia brevettuale; per i brevetti importati da EPO il campo si popola con il valore recuperato dalla banca dati.
- campo "Filing Type - Tipo di archiviazione": questo campo è presente solo se la tipologia scelta è "Brevetti industriali" e si riferisce al tipo di archiviazione, le scelte possibili sono "Estensione EPO", "Estensione PCT", "Nazionalizzazione", "Priorità EPO", "Priorità Nazionale" e "Priorità PCT".

Sezione "PI Prioritario"

La sezione è visibile solo per le proprietà intellettuali non prioritarie (create manualmente o importate da EPO). E' possibile rimuovere il collegamento al brevetto prioritario agendo sul pulsante "Elimina" esposto nella colonna "Operazioni" e collegare una nuova proprietà intellettuale prioritaria censita a

sistema eseguendo la ricerca all'interno del campo in auto-completamento identificato dall'icona .

PI Prioritario *				
Numero di deposito	Data deposito	Titolo	Nazione deposito	Operazioni
US201414777508	17/03/2014	1,2,4-Oxadiazol compounds active against gram-positive pathogens	Stati Uniti	
			<input type="text" value=""/>	  

La rimozione del brevetto prioritario è possibile solo per le entità in stato "bozza" e non è consentito lasciare l'entità sprovvista di collegamento al prioritario. Dopo la rimozione del collegamento, al click sui pulsanti di cambio stato dell'entità o durante la navigazione tra una tab e l'altra, il sistema mostra all'utente il messaggio di conferma dell'operazione **"Confermo come prioritario il corrente brevetto" (SI/NO)**.

- Se selezionata la scelta "SI", il sistema trasformerà il brevetto corrente in prioritario (l'operazione è irreversibile, un brevetto estensione non potrà essere trasformato in prioritario)
- se selezionata la scelta "NO", il sistema imporrà la creazione di un nuovo collegamento con un altro brevetto prioritario per poter procedere al salvataggio o cambio di stato.

Domanda di deposito

Numero di deposito *
WO2020EP78253

Data deposito *
08/10/2028

Nazione deposito *
Mondiale

Identificativo Famiglia
68242483

Filing Type - Tipo di archiviazione *
Estensione EPO

Confermo come Prioritario il corrente Brevetto
SI NO
Nel caso in cui non sia presente il collegamento verso un Brevetto Prioritario, il Brevetto Estensione verrà trasformato in Prioritario. Confermare la scelta per proseguire.

PI Prioritario *

Numero di deposito	Data deposito	Titolo	Nazione deposito	Operazioni
La lista è vuota.				

Sezione "Pubblicazione"

In questa sezione sono indicati i dati relativi alla pubblicazione della proprietà intellettuale. La sezione si presenta precompilata nel caso di brevetti importati dalla banca dati EPO. I campi presenti in questa sezione sono editabili, pertanto è possibile modificare il valore esposto.

Pubblicazione

Numero pubblicazione
CA3197912

Data pubblicazione
19/05/2022

Di seguito i dettagli dei campi presenti nella maschera:

- campo "Numero pubblicazione": numero di pubblicazione associato al brevetto (in caso di import del brevetto industriale, viene recuperato dalla banca dati EPO)
- campo "Data di pubblicazione": data di pubblicazione del brevetto (in caso di import del brevetto industriale, viene recuperato dalla banca dati EPO)

Sezione "Concessione"

Concessione

Numero brevetto o concessione

Data concessione

Data scadenza

Di seguito i dettagli dei campi presenti nella maschera:

- "Numero Brevetto o concessione"
- "Data concessione"
- "Data scadenza" della proprietà intellettuale.

Scheda "Referenti"

In questa scheda sono indicati gli **inventori** e **titolari** della proprietà intellettuale. Le informazioni sono distribuite nelle sezioni che compongono la scheda











Sezione "Inventori"

La valorizzazione dei campi presenti in questa sezione dipende dalla modalità scelta per il censimento della proprietà intellettuale. Pertanto, occorre distinguere due scenari:

- censimento manuale dell'entità;
- censimento a mezzo importazione dalla banca dati EPO.



Scenario A) Censimento manuale dell'entità: la sezione si presenta precompilata con il nominativo indicato nel campo "Inventori" presente nella maschera di creazione.

Inventori *

Inventore	Ruolo Inventore	Operazioni
Rossi, Mario	Inventore referente	  
Bianchi, Mario	Inventore	  
Bianchi, Amedeo	Inventore	  
		

Scenario B) Censimento a mezzo importazione dalla banca dati EPO: la sezione si presenta pre-valorizzata con il nominativo dell'inventore indicato in fase di creazione ed eventuali inventori recuperati dalla banca dati e con afferenza attiva alla data di deposito.

Inventori *

Inventore	Ruolo Inventore	Operazioni
Rossi, Mario	Inventore referente	  
Bianchi, Mario	Inventore	  
Bianchi, Anselmo	Inventore	  
		

Inventori testuali (importati da EPO)


Esposito, Ciro

NESSUN MATCH

Esposito, Mario

NESSUN MATCH

62 caratteri inseriti (spazi e invii inclusi) ; 3939 caratteri disponibili

E' sempre possibile l'inserimento in sezione di altri nominativi cliccando sull'azione "Aggiungi nuovo" rappresentata graficamente dall'icona  . Al click sul pulsante si apre la maschera sottostante

Modifica elemento

Inventore *

Ruolo Inventore *

Inserisci

Annulla

Nella modale sono presenti i campi :

- "Inventore": campo ad auto-completamento, il sistema propone una lista di nomi corrispondenti alla stringa editata. Si tratta di nominativi censiti nell'anagrafe "Persone" dell'ateneo.
- "Ruolo Inventore": sono possibili due scelte alternative tra loro, "Inventore" e "Inventore referente".

Sezione "Titolari"

Nella sezione sono indicati i titolari del brevetto. Per i brevetti industriali importati da EPO, il titolare del brevetto recuperato dalla banca dati è esposto nel campo di testo "Titolari testuali (importati da EPO)". Tuttavia, ai fini della validazione del brevetto, occorre indicare un titolare nella sezione strutturata (non è sufficiente quanto indicato nel campo testuale "Titolari testuali (importati da EPO)").


Titolari *

Il titolare è un ENTE?	Ente	Persona	Percentuale titolarità	Operazioni
La lista è vuota.				
				+

Titolari testuali (importati da EPO)

UNIV DEGLI STUDI xxxxxx [IT]

28 caratteri inseriti (spazi e invii inclusi) ; 3972 caratteri disponibili

Per procedere con l'inserimento di altri titolari, occorre cliccare sulla azione "Aggiungi nuovo" rappresentata graficamente dall'icona  , al click sul pulsante si apre la maschera sottostante

Modifica elemento

Il titolare è un ENTE?

☐ SI
☐ NO

Inserisci





Annulla

All'interno della maschera è possibile scegliere se inserire come titolare un ente oppure una persona:

- La scelta **"SI"** del campo "Il titolare è un Ente" consente la visualizzazione di altri campi

Modifica elemento

Il titolare è un ENTE? ☒ SI ☐ NO

Ente *    

Percentuale titolarità % #.#



[Inserisci](#) [Annulla](#)

- campo "Ente": campo ad auto-completamento, il sistema propone una lista di enti esterni corrispondenti alla stringa editata. Si tratta di enti censiti nell'anagrafe "Organizzazioni (Strutture esterne)" dell'ateneo. E' possibile effettuare una ricerca avanzata: cliccando sull'icona



"Ricerca avanzata" si apre la pagina di ricerca in cui è possibile definire dei filtri.

Aggiungi una Organizzazione Esterna

 **Informazioni**
 Per aggiungere una Organizzazione Esterna clicca sull'icona 
 Per navigare tra i risultati clicca sul numero di pagina desiderato in fondo.

Ugov ID

Presente in UGOV ☐ SI ☐ NO

Attiva contabilmente ☐ SI ☐ NO

Sede principale ☐ SI ☐ NO

Ragione Sociale

Tipologia Organizzazione Esterna Ente pubblico non soggetto IVA
 Altre società cooperative
 Altri enti ed istituti con personalità giuridica

Partita IVA

Codice Fiscale


- campo "Percentuale titolarità": è possibile indicare la percentuale di titolarità associata al soggetto indicato.



Configurazioni

Su richiesta dell'ateneo è possibile nascondere il campo "Percentuale titolarità". Per attivare questa configurazione occorre inviare una richiesta all'Help desk del gruppo IRIS tramite il Customer Portal.

Se l'ente di interesse non è presente all'interno dell'anagrafe delle organizzazioni esterne di IRIS, è possibile richiederne il censimento:

cliccando sull'icona  "Richiedi inserimento" si apre la maschera riportata di seguito. Dopo aver compilato i campi obbligatori presenti nella pagina visualizzata, occorre cliccare "Invia richiesta" e la richiesta di censimento verrà inoltrata all'indirizzo dell'ufficio competente. I campi "Codice fiscale" e "Partita IVA" vengono visualizzati solo quando il campo "Nazione" è popolato con la scelta "Italia".

Effettua una nuova richiesta di inserimento

Informazioni

Compila i campi sottostanti per inviare una mail agli enti competenti
Una volta ricevuta la richiesta, provvederanno ad aggiungere in anagrafica l'ente richiesto

Nome *

prova

Nazione *

Italia

Città

Codice fiscale

Partita IVA

URL

Invia la richiesta

Annulla

- Al click sulla scelta "NO" si visualizzano nella modale i campi relativi alla ricerca del nominativo della persona fisica. E' possibile cercare e quindi selezionare persone che sono censite nell'anagrafe "Persone" interne di IRIS. Presente anche il campo "Percentuale titolarità" in cui indicare la percentuale attribuita al soggetto indicato.

Modifica elemento

Il titolare è un ENTE?

☐ SI
☒ NO

Persona *

Percentuale titolarità

%








#, #


Inserisci

Annulla

Sezione "Unità organizzative"

Nella sezione vengono inseriti i dipartimenti di appartenenza degli inventori indicati nell'omonima sezione. Si presenta pre-valORIZZATO con il dipartimento dell'inventore indicato in fase di creazione dell'entità.

Unità organizzative	
Dipartimenti	Operazioni
DIPARTIMENTO DI BIOSCIENZE	  
DIPARTIMENTO DI DIRITTO PRIVATO E STORIA DEL DIRITTO	  
DIPARTIMENTO DI SCIENZE CLINICHE E DI COMUNITA'	  
DIPARTIMENTO DI SCIENZE VETERinarie PER LA SALUTE, LA PRODUZIONE ANIMALE E LA SICUREZZA ALIMENTARE	  




E' possibile indicare in questa sezione altri dipartimenti, è sufficiente editare una stringa nel campo di ricerca per avviare la ricerca (con auto-completamento) e successivamente selezionare l'elemento desiderato tra quelli proposti nella tendina dei risultati.

Scheda "Famiglia"

All'interno di questa scheda vengono indicate le proprietà intellettuali che fanno parte della famiglia brevettuale.

Sezione "Famiglia"

E prevista una diversa esposizione dei dati relativi alla famiglia brevettuale a seconda che si stia visualizzando il brevetto prioritario o il brevetto estensione.

Tab famiglia di un Brevetto prioritario

In questo caso l'utente ha la possibilità di accedere in modifica (pulsanti presenti nella colonna a destra "Operazioni") dell'entità estensione.

Dati GeneraliReferentFamigliaAltre informazioniApprovazioni e ScadenzeParole chiavePublicazioni e CollegamentiAllegati

In questo tab viene mostrata la famiglia della Proprietà Intellettuale.
Non è possibile eliminare o spostare di stato il brevetto corrente usando la tabella seguente.

Famiglia

Famiglia brevettuale di cui questo Brevetto Prioritario fa parte

Numero di deposito	Data deposito	Titolo	Nazione deposito	Operazioni
CN20108031509	14/07/2010	Seebeck/peltier thermoelectric conversion device employing treated films of semiconducting material ...	Cina	
US201013384079	14/07/2010	Seebeck/peltier thermoelectric conversion device employing treated films of semiconducting material ...	Stati Uniti	
WO20101801729	14/07/2010	SEEBECK/PELTIER THERMOELECTRIC CONVERSION DEVICE EMPLOYING TREATED FILMS OF SEMICONDUCTING MATERIAL ...	Mondiale	
EP20100742254	14/07/2010	SEEBECK/PELTIER THERMOELECTRIC CONVERSION DEVICE EMPLOYING TREATED FILMS OF SEMICONDUCTING MATERIAL ...	Europeo	
JP20120520117	14/07/2010	ナノ構造を必要とせず半導体材料製の絶縁薄膜を利用したセーベック／ペルティエ効果を利用した熱-電気変換装置	Giappone	

Tab famiglia di un Brevetto estensione

L'utente ha la possibilità di intervenire in modifica sui brevetti estensioni (pulsanti presenti nella colonna a destra "Operazioni"), ma non può accedere in modifica al brevetto prioritario (colonna a sinistra "PI Prioritaria").

Dati GeneraliReferentFamigliaAltre informazioniApprovazioni e ScadenzeParole chiavePublicazioni e CollegamentiAllegati

In questo tab viene mostrata la famiglia della Proprietà Intellettuale.
Non è possibile eliminare o spostare di stato il brevetto corrente usando la tabella seguente.

Famiglia

Famiglia brevettuale di cui questo Brevetto Estensione fa parte

Famiglia

PI PrioritariaPI Estensione

Brevetto industriale

PAT-0151 - ナノ構造を必要とせず半導体材料製の絶縁薄膜を利用したセーベック／ペルティエ効果を利用した熱-電気変換装置 - JP20120520117

PAT-0150 - SEEBECK/PELTIER THERMOELECTRIC CONVERSION DEVICE EMPLOYING TREATED FILMS OF SEMICONDUCTING MATERIAL NOT REQUIRING NANOMETRIC DEFINITION - EP20100742254

PAT-0149 - Seebeck/peltier thermoelectric conversion device employing treated films of semiconducting material not requiring nanometric definition - CN20108031509

PAT-0153 - SEEBECK/PELTIER THERMOELECTRIC CONVERSION DEVICE EMPLOYING TREATED FILMS OF SEMICONDUCTING MATERIAL NOT REQUIRING NANOMETRIC DEFINITION - WO20101801729

PAT-0152 - Seebeck/peltier thermoelectric conversion device employing treated films of semiconducting material not requiring nanometric definition - US201013384079

PAT-0148 - DISPOSITIVO DI CONVERSIONE TERMO-ELETTRICA AD EFFETTO SEEBECK/PELTIER IMPIEGANTE STRUTTURE DI MATERIALE SEMICONDUCTORE TRATTATO NON RICHIEDENTE DEFINIZIONE SU SCALA NANOMETRICA - IT2009VA00050

Sezione " Proprietà intellettuali (esterne alla famiglia brevettuale)

In questa sezione è possibile creare collegamenti tra brevetti prioritari; il collegamento creato sarà visibile da entrambe le entità.

Proprietà intellettuali (esterne alla famiglia brevettuale)

Tipologia	Identificativo	Titolo	Stato	Responsabile	Operazioni
Brevetto industriale	PAT-0140	Titolo xxx	Validato		


Scheda "Altre informazioni"

All'interno di questa scheda è possibile indicare informazioni su alcuni aspetti che caratterizzano la proprietà intellettuale:

- "Area tematica"
- "TRLs (Technology Readiness Level)"
- "Applicazioni"
- "Consulente"

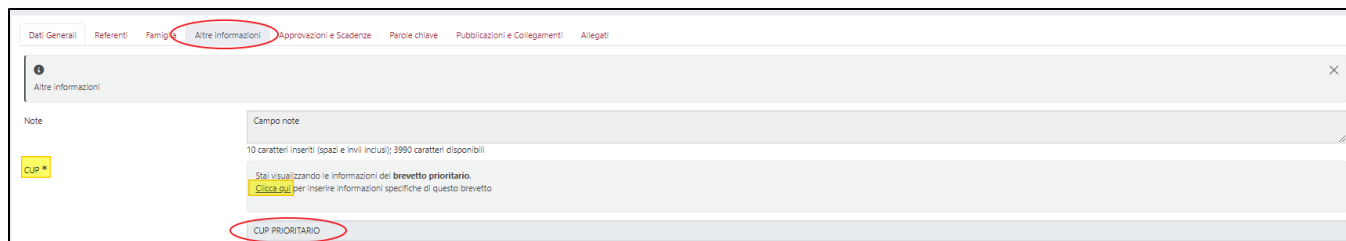
- "Paesi designati"
- "Iniziative di valorizzazione"
- "Status"
- "Classificazione Locarno"
- "Sfruttamento"
- "Codici IPC"
- "Codici CPC"

Sezione "Area tematica"

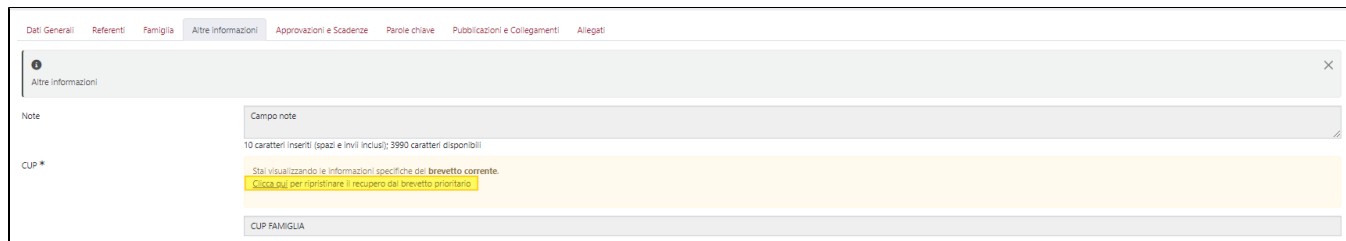
Nella sezione è possibile indicare una o più aree tematiche a cui fa riferimento la proprietà intellettuale: dopo aver selezionato dalla tendina una delle voci proposte occorre cliccare il pulsante  per eseguire l'inserimento nella sezione (le scelte indicate nel menu a tendina corrispondono alle aree tematiche indicate nel sito <https://www.knowledge-share.eu/brevetto>).

Nella parte in alto della scheda sono presenti i campi:

- "Note" - campo di testo a libera composizione
- "CUP" - Per i brevetti estensione il campo viene ereditato dal brevetto prioritario. Tuttavia, è possibile procedere alla rimozione del dato ereditato dal prioritario e indicare in numero CUP proprio dell'entità acceduta. Cliccando sull'azione **"Clicca qui"**, il campo di testo posizionato torna ad essere editabile ed è possibile indicare un valore diverso da quello ereditato dal prioritario.




E' comunque possibile recuperare le informazioni dal brevetto prioritario, tornando a cliccare l'azione **"Clicca qui per ripristinare..."** presente nella nota informativa

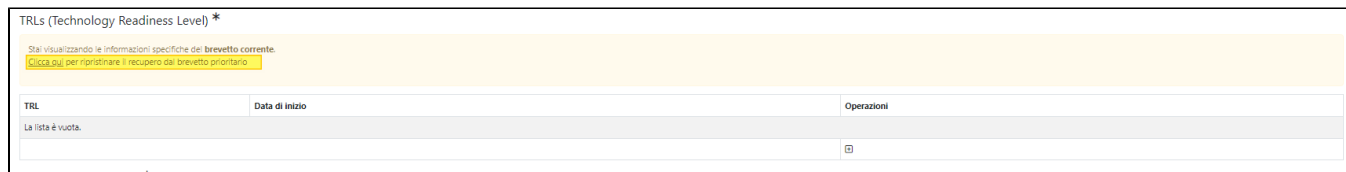



Sezione "TRLs (Technology Readiness Level)"

In questa scheda è possibile mappare lo stato di avanzamento dei diversi livelli di maturità tecnologica della proprietà intellettuale. Le scelte presenti corrispondono ai nove livelli di maturità previsti dal metodo "TRL". Le informazioni esposte in questa sezione vengono recuperate dal brevetto prioritario. Tuttavia, è possibile procedere alla rimozione del dato ereditato dal prioritario e indicare uno diverso. Cliccando sull'azione **"Clicca qui"**, il campo torna ad essere editabile ed è possibile indicare un valore diverso da quello ereditato dal prioritario.



E' comunque possibile recuperare le informazioni dal brevetto prioritario, tornando a cliccare l'azione **"Clicca qui per ripristinare..."** presente nella nota informativa




Cliccando sul pulsante  (posizionato in basso a destra) si apre la modale contenente due campi:

- "TRL" - nel menu a tendina, che si visualizza cliccando la "freccetta" rivolta verso il basso, sono presenti le scelte che corrispondono ai livelli previsti dal metodo TRL.
- "Data di inizio"

Sezione "Domanda di deposito"

All'interno di questa sezione è possibile indicare l'ambito di applicazione della proprietà intellettuale: le scelte possibili sono "Prodotto" e "Processo". Le informazioni esposte in questa sezione vengono recuperate dal brevetto prioritario. Tuttavia, è possibile procedere alla rimozione del dato ereditato dal prioritario e indicare uno diverso. Cliccando sull'azione **"Clicca qui"**, il campo torna ad essere editabile ed è possibile indicare un valore diverso da quello ereditato dal prioritario.


E' comunque possibile recuperare le informazioni dal brevetto prioritario, tornando a cliccare l'azione **"Clicca qui per ripristinare..."** presente nella nota informativa

L'inserimento in sezione di una nuova informazione avviene cliccando sull'icona  posizionata a sinistra del campo con menu a tendina

Sezione "Consulente"

In questa sezione è possibile indicare uno o più consulenti coinvolti nel processo di registrazione della proprietà intellettuale. Le informazioni esposte in questa sezione vengono recuperate dal brevetto prioritario. Tuttavia, è possibile procedere alla rimozione del dato ereditato dal prioritario e indicarne uno diverso. Cliccando sull'azione **"Clicca qui"**, il campo torna ad essere editabile ed è possibile indicare un valore diverso da quello ereditato dal prioritario.

E' comunque possibile recuperare le informazioni dal brevetto prioritario, tornando a cliccare l'azione **"Clicca qui per ripristinare..."** presente nella nota informativa

Cliccando sul pulsante  si apre la pagina modale per l'inserimento dei dati (vedi immagine sottostante).

Modifica elemento

Consulente *

alca

ALCAR UNO S.P.A.

ALCAR UNO S.P.A. (IRIS)

ALCATEL ALENIA SPACE ITALIA S.P.A. (IRIS)

AZIENDA SOCIO SANITARIA TERROTORIALE (ASST) DELLA VALCAMONICA

CONSORZIO I.G.T. VALCAMONICA

EMOVET S.N.C. DI CALCATERRA STEFANIA E C.

Soggetti Interni

Ruolo

La lista è vuota.

Inserisci


Annulla

Per avviare la ricerca di una organizzazione esterna censita nell'anagrafe delle unità esterne, è necessario posizionarsi all'interno del campo "Consulente" ed avviare la ricerca digitando il nome o una parte di esso. Si può ricorrere alla ricerca avanzata per effettuare una ricerca puntuale di quanto necessario:


 cliccando sul pulsante  si visualizza la pagina per avviare la ricerca con la possibilità di impostare anche dei filtri.

Aggiungi una Organizzazione Esterna

Informazioni

Per aggiungere una Organizzazione Esterna clicca sull'icona 

Per navigare tra i risultati clicca sul numero di pagina desiderato in fondo.

Ugov ID

Presente in UGOV

☐ SI
 ☒ NO

Attiva contabilmente

☐ SI
 ☒ NO

Sede principale

☐ SI
 ☐ NO

Ragione Sociale

Tipologia

Ente pubblico non soggetto IVA

Altre società cooperative


Altri enti ed istituti con personalità giuridica

Organizzazione Esterna

Partita IVA

Codice Fiscale

Cerca

Se la società di consulenza non è censita nell'anagrafe di IRIS delle unità organizzative esterne , è possibile richiederne il censimento: cliccando sul pulsante  si apre la pagina per della richiesta di censimento, dopo aver compilato i campi necessari occorre cliccare su "Invia richiesta". I campi "Codice fiscale" e "Partita IVA" vengono visualizzati solo quando il campo "Nazione" è popolato con la scelta "Italia"

Effettua una nuova richiesta di inserimento

Informazioni

Compila i campi sottostanti per inviare una mail agli enti competenti
Una volta ricevuta la richiesta, provvederanno ad aggiungere in anagrafica l'ente richiesto

Nome *

prova

Nazione *

Italia

Città

Codice fiscale

Partita IVA


URL

Invia la richiesta

Annulla

Configurazioni

Se richiesto dall'Ateneo è possibile rendere obbligatorio il campo "Codice fiscale". Per attivare questa configurazione, occorre inviare una richiesta al Service Desk di IRIS attraverso Customer Portal.

Per indicare un soggetto referente della società di consulenza è necessario cliccare il pulsante  della sezione "Soggetti Interni".

Modifica elemento


Consulente *

Soggetti Interni

Ruolo	Soggetto	Operazioni
La lista è vuota.		
		+

Inserisci

Annulla

Al click sul pulsante  (posizionato in corrispondenza della colonna "Operazioni") si visualizzano due campi:

- "Ruolo": campo con menu a tendina contenente i ruoli scelti e configurati dall'Ateneo.
- "Soggetto": campo di testo libero in cui indicare il nominativo del soggetto referente della società di consulenza.

Modifica elemento

Ruolo del consulente *

Soggetto *

Inserisci

Annulla


Sezione "Iniziative di valorizzazione"

E' possibile indicare in questa sezione possibili iniziative volte alla valorizzazione delle proprietà intellettuali. Le informazioni esposte in questa sezione vengono recuperate dal brevetto prioritario. Tuttavia, è possibile procedere alla rimozione del dato ereditato dal prioritario e indicarne uno diverso. Cliccando sull'azione **"Clicca qui"**, il campo torna ad essere editabile ed è possibile indicare un valore diverso da quello ereditato dal prioritario.

Iniziative di valorizzazione		
Sei visualizzando le informazioni del brevetto prioritario. Clicca qui per inserire informazioni specifiche di questo brevetto.		
Tipologia iniziativa	Data iniziativa	Note dell'iniziativa
Altra iniziativa	20/11/2023	NOTE DELL'INIZIATIVA

E' comunque possibile recuperare le informazioni dal brevetto prioritario cliccando l'azione **"Clicca qui per ripristinare..."** presente nella nota informativa

Iniziative di valorizzazione			
Sei visualizzando le informazioni specifiche del brevetto corrente. Clicca qui per ripristinare il recupero dal brevetto prioritario.			
Tipologia iniziativa	Data iniziativa	Note dell'iniziativa	Operazioni
La lista è vuota.			

Come avviene anche per le altre sezioni, per eseguire il censimento dell'iniziativa occorre cliccare il pulsante  presente nella sezione si visualizza la seguente modale:

Modifica elemento

Tipologia iniziativa *

Data iniziativa *

Note dell'iniziativa


Inserisci

Annulla

Di seguito i dettagli dei campi presenti nella maschera di censimento:

- "Tipologia iniziativa": menu a tendina con le tipologie di iniziativa scelte e configurate dall'ateneo.
- "Data iniziativa": data di inizio dell'iniziativa.
- "Note dell'iniziativa": campo di testo libero in cui indicare una nota esplicativa.

Sezione "Paesi Designati"

Questa sezione è visibile solo per le proprietà intellettuali di tipo design. La sezione è dotata di un campo con menu a tendina in cui sono indicati i diversi paesi: dopo aver selezionato il paese di interesse occorre cliccare il pulsante  per inserirlo in sezione.

Paesi designati	
Paese	Operazioni
Andorra	

▼

Sezione "Status"

In questa sezione è possibile tracciare i vari stati legali in cui è transitata la proprietà intellettuale. Per inserire l'informazione in sezione è necessario cliccare sul pulsante

Status *		Operazioni
Status legale	Data registrazione status	
Abbandonato	26/04/2023	

Al click sul pulsante si visualizza la maschera di censimento contenente i seguenti campi:

- "Status legale": campo con menu a tendina con le scelte "Abbandonato", "ceduto", "Concesso", "Licenza", "Pending", "Respinto", "Ritirato", "Scaduto" e "Terminato".
- "Data registrazione status": indica la data in cui è stato rilevato lo stato indicato nel campo sopra.

Modifica elemento

Status legale *

Data registrazione status *

Inserisci

Annulla

Sezione "Classificazione Locarno"

Questa sezione è visibile solo per le proprietà intellettuali di tipo **design**. La sezione è dotata di un campo con auto-completamento, per avviare la ricerca occorre digitare la descrizione della classificazione desiderata (o parte di essa), il sistema proporrà una lista di scelte corrispondenti a quanto digitato.

Dopo aver selezionato la scelta dal menu a tendina, cliccare il pulsante per eseguire l'inserimento in sezione.

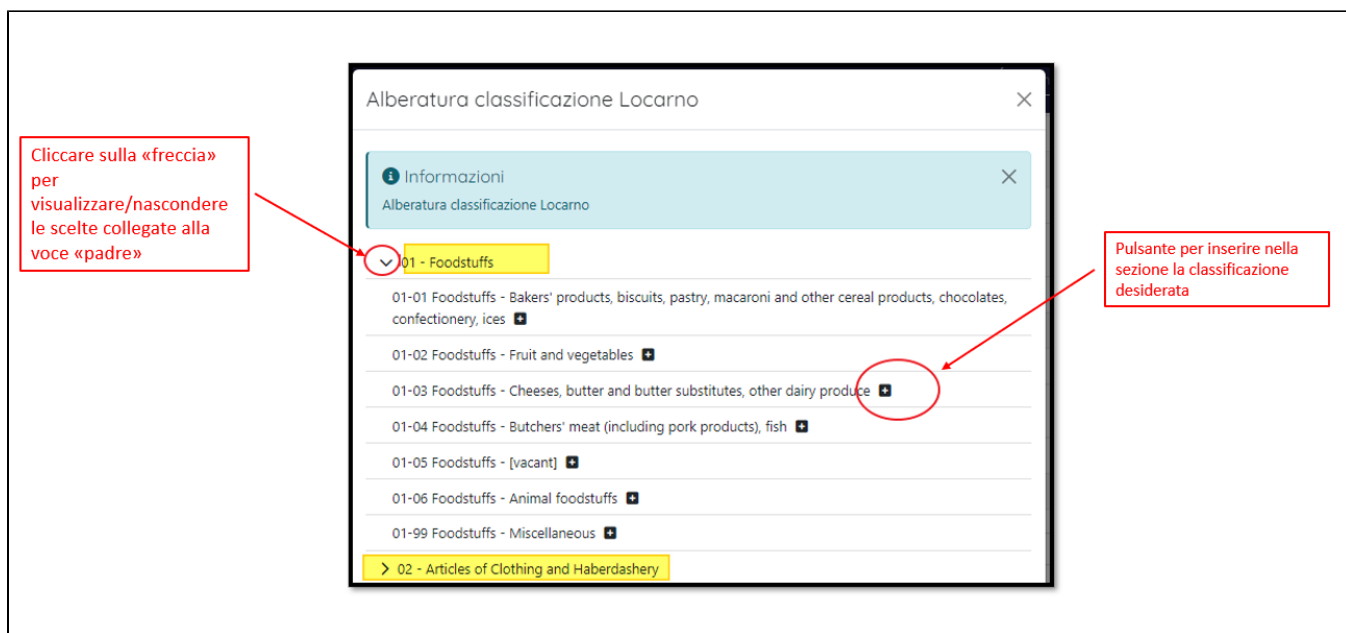
Classificazione Locarno	Operazioni
La lista è vuota.	


01-01 Foodstuffs - Bakers' products, biscuits, pastry, macaroni and other cereal products, chocolates, confectionery, ices
01-02 Foodstuffs - Fruit and vegetables
01-03 Foodstuffs - Cheeses, butter and butter substitutes, other dairy produce
01-04 Foodstuffs - Butchers' meat (including pork products), fish
01-05 Foodstuffs - [vacant]

Salva e vai alla pagina Successiva

Salva e invia "in validazione"

E' possibile visualizzare l'alberatura dell'intera classificazione di Locarno, cliccando sul pulsante (posizionato a destra del campo di ricerca). Al click sul pulsante si visualizza la seguente maschera:




Per visualizzare/nascondere le scelte collegate alla scelta "padre" cliccare sulla "freccetta". Una volta individuata la classificazione di interesse, cliccare sul pulsante  per eseguire l'inserimento nella sezione della scelta desiderata.


Sezione "Sfruttamento"

In questa sezione è possibile indicare in quali attività è sfruttata la proprietà intellettuale. Le informazioni esposte in questa sezione vengono recuperate dal brevetto prioritario. Tuttavia, è possibile procedere alla rimozione del dato ereditato dal prioritario e indicarne uno diverso. Cliccando sull'azione "**Clicca qui**", il campo torna ad essere editabile ed è possibile indicare un valore diverso da quello ereditato dal prioritario.

Sfruttamento	
Stai visualizzando le informazioni del brevetto prioritario. Clicca qui per inserire informazioni specifiche di questo brevetto	
Sfruttamento	Data registrazione status
Sfruttamento di default	02/11/2023

E' comunque possibile recuperare le informazioni dal brevetto prioritario cliccando l'azione "**Clicca qui per ripristinare...**" presente nella nota informativa

Sfruttamento		
Stai visualizzando le informazioni specifiche del brevetto corrente. Clicca qui per ripristinare il recupero dal brevetto prioritario		
Sfruttamento	Data registrazione status	Operazioni
La lista è vuota.		

Per procedere con l'inserimento in sezione dello specifico "sfruttamento" occorre cliccare sul pulsante  : al click sul pulsante si apre la maschera per la selezione della scelta desiderata

Modifica elemento

Sfruttamento *

Data registrazione status *

Inserisci


Annulla





Nella pagina proposta sono presenti i campi:


- "Sfruttamento" - menu a tendina contenente le voci definite dall'ateneo.
- "Data registrazione status" - data in cui viene rilevato lo sfruttamento della proprietà intellettuale.

Sezione "Codici IPC"

In questa sezione è possibile indicare le classificazioni IPC (International Patent Classification). Per procedere con l'inserimento nella sezione del codice


IPC desiderato, occorre digitarlo nell'apposito campo di testo e successivamente cliccare il pulsante  (posizionato a destra del campo di testo). Per i brevetti industriali importati da EPO nella sezione vengono riportate le classificazioni recuperate dalla banca dati. La sezione è disponibile per la sola tipologia "Brevetti industriali".






Codici IPC	
Descrizione Codice IPC	Operazioni
G06N3/063AI	
H01L27/24AI	
H03K19/02AI	
H01L45/00AN	




Sezione "Codici CPC"

In questa sezione è possibile indicare le classificazioni CPC (Cooperative Patent Classification). Per procedere con l'inserimento nella sezione del codice

CPC desiderato, occorre digitare l'informazione nell'apposito campo di testo e successivamente cliccare il pulsante  (posizionato a destra del campo di testo).

Codici CPC	
Descrizione Codice CPC	Operazioni
G06N3/048I	
G06N3/065I	
H03K19/02I	
H10B63/82I	
H10N70/021A	




In caso di import del brevetto industriale da banca dati EPO, nella sezioni vengono riportati i codici CPC associati alla proprietà intellettuale recuperata dalla banca dati. Questa sezione è disponibile per la sola tipologia "Brevetti industriali"

Scheda "Approvazioni e scadenze"

All'interno di questa scheda è possibile indicare informazioni riguardanti le approvazioni e scadenze che hanno interessato la proprietà intellettuale. Le sezioni esposte in questa scheda sono:

- Sezione "Approvazioni"
- Sezioni "Scadenze"

Sezione "Approvazioni"

Per procedere con l'inserimento in sezione di un tipo di approvazione, occorre cliccare sul pulsante  (posizionato a destra della sezione). Al click sul pulsante si apre la seguente maschera

Modifica elemento

Tipo approvazione *

Data di approvazione *

Note approvazione

0 caratteri inseriti (spazi e invii inclusi) ; 4000 caratteri disponibili

Inserisci

Annulla


Di seguito i dettagli dei campi presenti nella pagina:

- o "Tipo di approvazione" - campo con menu a tendina contenete le scelte "Approvazione CDA", "Determina Dirigenziale" e "Approvazione Commissione Brevetti". Le tipologie di approvazione sono definite attraverso un dizionario.
- o "Data di approvazione" - data in cui è stata concessa l'approvazione da parte dell'organo competente.
- o "Note approvazione" - campo di testo in cui l'utente può inserire una nota a corredo del tipo di approvazione tracciata.

Sezione "Scadenze"

In questa sezione è possibile tracciare le varie scadenze che interessano o che hanno interessato la proprietà intellettuale.

Scadenze			
Tipologia scadenza	Data scadenza	Note scadenza	Operazioni
Altra scadenza	27/04/2023	Campo nota scadenza	<div> <div></div> <div></div> <div></div> </div>
<div>+</div>			

Per procedere con l'inserimento in sezione di una scadenza occorre cliccare sul pulsante  (posizionato a destra della sezione): al click sul pulsante si apre la seguente maschera

Modifica elemento

Tipologia scadenza *

Data scadenza *

Note scadenza

0 caratteri inseriti (spazi e invii inclusi) ; 4000 caratteri disponibili

Inserisci

Annulla

Di seguito i dettagli dei campi presenti nella maschera di censimento della scadenza:

- o "Tipologia scadenza" - menu a tendina con le tipologie di iniziativa scelte e configurate dall'ateneo. Le tipologie sono definite attraverso un dizionario.
- o "Data scadenza" .
- o "Note scadenza"- campo di testo in cui l'utente può inserire una nota a corredo del tipo di scadenza tracciata.








Scheda "Costi"

Costi

?


Questi dati sono da intendersi come meri appunti sul brevetto ad uso degli uffici e non sono in alcun modo sincronizzati con le informazioni presenti in contabilità

✕

Tipologia	Data	Descrizione	Importo	Link	Operazioni
Budget	21/11/2023	campo descrizione	1.400		  
Fattura	22/11/2023	descrizione variazione	-1.000		  
					

Totale

?



400

#.#

Note sulle spese

Campo note sulle spese sostenute

32 caratteri inseriti (spazi e invii inclusi); 3968 caratteri disponibili

Modifica elemento

Tipologia *

Data *

Descrizione

0 caratteri inseriti (spazi e invii inclusi); 4000 caratteri disponibili

Importo *

##

Link

Inserisci

Annulla

- "Tipologia" - campo con menu a tendina contenente le scelte budget, fattura e variazione.
- "Data" - data in cui è stata sostenuta la spesa.
- "Descrizione" - campo di testo a libera composizione.
- "Importo" - nel campo è possibile indicare importi con segno positivo e negativo.
- "Link" - è possibile salvare in questo campo un link esterno.
- "Operazioni" - (per maggiori dettagli vedi [Azioni possibili sugli elementi presenti nelle schede](#))
- "Totale" - il campo non è editabile, si aggiorna con gli importi indicati nella sezione (considerando anche le variazioni con segno negativo)
- "Note sulle spese" - campo di testo a libera composizione.

- Sezione "Settori ERC"
- Sezione "Settori scientifici disciplinari"
- Sezione "Parole chiave definite dall'utente"
- Sezione "Tipologia personalizzata"
- Sezione "SDG - Sustainable Development Goals"

Questa sezione è dedicata alle classificazioni ERC. Per i brevetti che fanno parte della famiglia brevettuale, le informazioni esposte in questa sezione vengono recuperate dal brevetto prioritario. Tuttavia, è possibile procedere alla rimozione del dato ereditato dal prioritario e indicarne uno diverso. Cliccando sull'azione **"Clicca qui ..."**, il campo torna ad essere editabile ed è possibile indicare un valore diverso da quello ereditato dal prioritario.

Dati Generali Referenti Famiglia Altre informazioni Approvazioni e Scadenze Costi **Parole chiave** Pubblicazioni e Collegamenti Allegati

Settori ERC

Stai visualizzando le informazioni del **brevetto prioritario**.
[Clicca qui per inserire informazioni specifiche di questo brevetto](#)


Parola chiave	Versione
LS1_9 - Molecular mechanisms of signalling processes	Classificazione 2022


E' comunque possibile recuperare le informazioni dal brevetto prioritario, tornando a cliccare l'azione "**Clicca qui per ripristinare...**" presente nella nota informativa.

Settori ERC


Stai visualizzando le informazioni specifiche del **brevetto corrente**.
[Clicca qui per ripristinare il recupero dal brevetto prioritario](#)

Parola chiave	Versione	Operazioni
La lista è vuota.		

Classificazione 2022   






La ricerca della classificazione ERC di interesse può essere fatta utilizzando la funzionalità di auto-completamento attiva nel campo o attraverso la selezione della voce dall'alberatura visualizzata cliccando il pulsante .

Visualizzazione alberatura ERC

AL click sul pulsante  si visualizza la seguente maschera:


Visualizza classificazione 2021/2022

Informazioni
 Seleziona dall'albero le classificazioni e usa la x in alto a destra quando hai terminato

- ▼ LS - Life Sciences
 - ▼ LS1 - Molecules of Life: Biological Mechanisms, Structures and Functions
 - LS1_1 - Macromolecular complexes including interactions involving nucleic acids, proteins, lipids and carbohydrates 
 - LS1_2 - Biochemistry 
 - LS1_3 - DNA and RNA biology 
 - LS1_4 - Protein biology 
 - LS1_5 - Lipid biology 

Cliccare sulla «freccia» per visualizzare/nascondere le scelte collegate alla voce «padre»

Pulsante per inserire nella sezione la classificazione desiderata

Per visualizzare/nascondere le scelte collegate alla scelta "padre" cliccare sulla "freccetta". Una volta individuata la classificazione di interesse, cliccare sul pulsante  per eseguire l'inserimento nella sezione della classificazione scelta.



Configurazioni

Le configurazioni di default prevedono le versioni ERC: erc2013, erc2016, erc2018, erc2019, erc2020, erc2022. Tuttavia, è possibile configurare anche altre versioni da mostrare in questa sezione. Per attivare questa configurazione, occorre inviare una richiesta al Service Desk di IRIS attraverso Customer Portal.

Sezione "Settori scientifici disciplinari"

In questa sezione è possibile indicare le classificazioni secondo i Settori Scientifici Disciplinari a cui fa riferimento la proprietà intellettuale. Per i brevetti che fanno parte della famiglia brevettuale, le informazioni esposte in questa sezione vengono recuperate dal brevetto prioritario. Tuttavia, è possibile procedere alla rimozione del dato ereditato dal prioritario e indicarne uno diverso. Cliccando sull'azione "**Clicca qui ...**", il campo torna ad essere editabile ed è possibile indicare un valore diverso da quello ereditato dal prioritario.

Settori scientifici disciplinari

Stai visualizzando le informazioni del **brevetto prioritario**.

Clicca qui per inserire informazioni specifiche di questo brevetto

SSD

FIS/03 - FISICA DELLA MATERIA

E' comunque possibile recuperare le informazioni dal brevetto prioritario, tornando a cliccare l'azione "**Clicca qui per ripristinare...**" presente nella nota informativa.

Settori scientifici disciplinari



Stai visualizzando le informazioni specifiche del **brevetto corrente**.

Clicca qui per ripristinare il recupero dal brevetto prioritario

SSD

Operazioni

La lista è vuota.

Per procedere con l'inserimento in sezione del settore di interesse, occorre digitare il nome del settore disciplinare (o una parte di esso), il sistema



proporrà una lista di occorrenze corrispondenti alla stringa editata; una volta individuato il settore di interesse è necessario cliccare sul pulsante  (a destra del campo di ricerca).

Settori scientifici disciplinari

SSD

Operazioni



La lista è vuota.

Settore CHIM/05 - Scienza e Tecnologia dei Materiali Polimerici  

Sezione "Parole chiave definite dall'utente"

La sezione è destinata ad accogliere eventuali parole chiave definite dall'utente. Le parole chiave contenute in questo dizionario corrispondono a parole usate in passato dall'utente o da altri utenti (in altri inserimenti fatti in precedenza). Se una parola non è presente nel dizionario, quindi non proposta tra le opzioni, l'utente potrà comunque procedere all'inserimento in sezione; la nuova parola verrà salvata nel dizionario e proposta al prossimo inserimento (si parla in questo caso di "dizionario incrementale").

Parole chiave definite dall'utente

Parola chiave	Operazioni
La lista è vuota.	
covid	 
Covid-19	
Covid-19	
stress, resilienza, covid 19	
COVID-19	
covid 19	
vaccino COVID-19	
Selezionare	

Per i brevetti che fanno parte della famiglia brevettuale (non prioritari), le informazioni esposte in questa sezione vengono recuperate dal brevetto prioritario. Tuttavia, è possibile procedere alla rimozione del dato ereditato dal prioritario e indicarne uno diverso. Cliccando sull'azione "Clicca qui ...", il campo torna ad essere editabile ed è possibile indicare un valore diverso da quello ereditato dal prioritario.

Parole chiave definite dall'utente


Stai visualizzando le informazioni del **brevetto prioritario**.
[Clicca qui per inserire informazioni specifiche di questo brevetto](#)

Parola chiave
PAROLE CHIAVE


E' comunque possibile recuperare le informazioni dal brevetto prioritario, tornando a cliccare l'azione "Clicca qui per ripristinare..." presente nella nota informativa.

Parole chiave definite dall'utente




Stai visualizzando le informazioni specifiche del **brevetto corrente**.
[Clicca qui per ripristinare il recupero dal brevetto prioritario](#)

Parola chiave	Operazioni
La lista è vuota.	
 	

Sezione "Tipologia personalizzata"

Si tratta di un "dizionario" che l'ateneo può scegliere di configurare con una propria lista di opzioni. L'inserimento in sezione di una delle scelte presenti nel menu a tendina viene eseguito cliccando il pulsante  (posizionato a destra della sezione)

Tipologia personalizzata

Tipologia personalizzata	Operazioni
Tipologia personalizzata	
Selezionare	 
Selezionare	
Tipologia personalizzata	

Per i brevetti che fanno parte della famiglia brevettuale (non prioritari), le informazioni esposte in questa sezione vengono recuperate dal brevetto prioritario. Tuttavia, è possibile procedere alla rimozione del dato ereditato dal prioritario e indicarne uno diverso. Cliccando sull'azione "Clicca qui ...", il campo torna ad essere editabile ed è possibile indicare un valore diverso da quello ereditato dal prioritario.

Tipologia personalizzata

Stai visualizzando le informazioni del **brevetto prioritario**.

[Clicca qui](#) per inserire informazioni specifiche di questo brevetto

Tipologia personalizzata

Tipologia personalizzata

E' comunque possibile recuperare le informazioni dal brevetto prioritario, tornando a cliccare l'azione "**Clicca qui per ripristinare...**" presente nella nota informativa.

Tipologia personalizzata

Stai visualizzando le informazioni specifiche del **brevetto corrente**.


[Clicca qui](#) per ripristinare il recupero dal brevetto prioritario

Tipologia personalizzata


Operazioni

La lista è vuota.

Selezionare



Sezione "SDG - Sustainable Development Goals"


In questa sezione è possibile indicare le classificazioni SDG (obiettivi di sviluppo sostenibile). L'inserimento in sezione di una delle scelte presenti nel menu a tendina viene eseguito cliccando il pulsante  (posizionato a destra della sezione).

SDG - Sustainable Development Goals

Sustainable Development Goal

Goal 2: Zero hunger

Operazioni



Selezionare

Selezionare

Not applicable

Goal 1: No poverty

Goal 2: Zero hunger

Goal 3: Good health and well-being

Goal 4: Quality education

Goal 5: Gender equality

Goal 6: Clean water and sanitation

Goal 7: Affordable and clean energy

Goal 8: Decent work and economic growth

Goal 9: Industry, innovation, and infrastructure

Goal 10: Reduced inequalities

Goal 11: Sustainable cities and communities

Goal 12: Responsible consumption and production

Goal 13: Climate action

Goal 14: Life below water

Goal 15: Life on land

Goal 16: Peace, justice and strong institutions

Goal 17: Partnerships for the goals

Utilizzo dei cookie

Privacy

CINECA Copyr

Per i brevetti che fanno parte della famiglia brevettuale (non prioritari), le informazioni esposte in questa sezione vengono recuperate dal brevetto prioritario. Tuttavia, è possibile procedere alla rimozione del dato ereditato dal prioritario e indicarne uno diverso. Cliccando sull'azione "**Clicca qui ...**", il campo torna ad essere editabile ed è possibile indicare un valore diverso da quello ereditato dal prioritario.

SDG - Sustainable Development Goals

Stai visualizzando le informazioni del **brevetto prioritario**.

[Clicca qui](#) per inserire informazioni specifiche di questo brevetto

Sustainable Development Goal

Goal 1: No poverty

E' comunque possibile recuperare le informazioni dal brevetto prioritario, tornando a cliccare l'azione "**Clicca qui per ripristinare...**" presente nella nota informativa.

SDG - Sustainable Development Goals

Stai visualizzando le informazioni specifiche del **brevetto corrente**.

[Clicca qui](#) per ripristinare il recupero dal brevetto prioritario

Sustainable Development Goal

Operazioni

La lista è vuota.

Selezionare



Scheda "Pubblicazioni e collegamenti"

Nella scheda è possibile collegare progetti e pubblicazioni che interessano (o che hanno interessato) la proprietà intellettuale su cui si sta lavorando. La scheda è strutturata in più sezioni:

- Sezione "Progetti che hanno contribuito all'ottenimento della proprietà intellettuale"
- Sezione "Progetti che hanno sfruttato/sfruttano l'uso della proprietà intellettuale"
- Sezione "Contratti che hanno contribuito all'ottenimento della proprietà intellettuale"
- Sezione "Contratti che hanno sfruttato/sfruttano la proprietà intellettuale"
- Sezione "Spinoff che hanno sfruttato/sfruttano la proprietà intellettuale"
- Sezione "Riferimenti bibliografici della proprietà intellettuale"
- Sezione "Gruppi di Ricerca che hanno collaborato per l'ottenimento proprietà intellettuale"
- Sezione "Attrezzature usate per l'ottenimento proprietà intellettuale"
- Sezione "Laboratorio utilizzato per l'ottenimento proprietà intellettuale"
- Sezione "Iniziative di public engagement originate dalla proprietà intellettuale".

Attenzione: Per i brevetti che fanno parte della famiglia brevettuale (non prioritari), le informazioni esposte nelle sezioni presenti in questa scheda vengono recuperate dal brevetto prioritario. Tuttavia, è possibile procedere alla rimozione del dato ereditato dal prioritario e indicarne uno diverso. Cliccando sull'azione **"Clicca qui ..."**, il campo torna ad essere editabile ed è possibile indicare un valore diverso da quello ereditato dal prioritario.

Esempio sezione con recupero dei dati dal brevetto prioritario

Progetti che hanno contribuito all'ottenimento della proprietà intellettuale

Stai visualizzando le informazioni del **brevetto prioritario**.

[Clicca qui](#) per inserire informazioni specifiche di questo brevetto




Tipologia	Identificativo	Titolo	Stato	Responsabile
H2020 – Progetti di ricerca europei finanziati da H2020	2018-INTERNAZ-0049	LIANA TO GBM - Lipid Aulum Nanoparticles for Theranostic Applications to Glioblastoma Multiforme	Presentato	<input type="text"/>

E' comunque possibile recuperare le informazioni dal brevetto prioritario, tornando a cliccare l'azione **"Clicca qui per ripristinare..."** presente nella nota informativa.

Progetti che hanno contribuito all'ottenimento della proprietà intellettuale

Stai visualizzando le informazioni specifiche del **brevetto corrente**.

[Clicca qui](#) per ripristinare il recupero dal brevetto prioritario

Tipologia	Identificativo	Titolo	Stato	Responsabile	Operazioni
La lista è vuota.					
<div><input type="text"/></div> <div>  </div>					




Sezione "Progetti che hanno contribuito all'ottenimento della proprietà intellettuale"

In questa sezione è possibile collegare alla corrente proprietà intellettuale i progetti che hanno contribuito alla sua nascita. E' possibile avviare la ricerca del progetto indicando nel campo di ricerca il titolo del progetto (o parte di esso)/identificativo


Home / Proprietà intellettuali - Lista / Modifica Proprietà intellettuale

Dati Generali Referenti Invenzione e Famiglia Altre informazioni Approvazioni e Scadenze Parole chiave **Publicazioni e Collegamenti** Allegati Versioni


Progetti che hanno contribuito all'ottenimento della proprietà intellettuale ⓘ

Tipologia	Identificativo	Titolo	Stato	Responsabile	Operazioni
CLUST - Cluster Tecnologici Nazionali (MIUR)	CLUST23PSAMA_02	test	Bozza		 
Horizon 2020_Education Joint Doctorate	FH2020EID20PSAMA_03	random	Bozza		 

CLUST23PSAMA_01
CLUST23PSAMA_01 - test IRIS-36692 (16/01/2023 - 16/02/2023)

Dopo aver individuato il progetto di interesse, occorre cliccare sul pulsante  per inserire nella sezione l'elemento scelto.



Se la lista restituita dalla ricerca è particolarmente folta, l'utente ha la possibilità di avviare una ricerca avanzata per individuare in modo veloce il progetto

di interesse: cliccando sul pulsante  si visualizza la pagina di ricerca avanzata.

Al fine di facilitare l'utente nella ricerca, alcuni campi si presentano precompilati con dati propri dell'entità proprietà intellettuale su cui si sta agendo:

Cerca Progetti



Informazioni

Per aggiungere una risorsa clicca sull'icona 
 Per navigare tra i risultati clicca sul numero di pagina desiderato in fondo.
 Dopo avere selezionato le risorse clicca su 



Cerca



Titolo

Identificativo IRIS

Tipologia  

Anno

Struttura  DIPARTIMENTO DI MATEMATICA (attivo dal 01/07/1979 al 26/04/2014) 

Persona  Rossi Mario 


Cerca

Non ci sono elementi.

Titolo	Identificativo IRIS	Tipologia	Operazioni
La lista è vuota.			

- campo "Struttura" - nel campo vengono indicate le strutture presenti nella sezione "Unità Organizzativa"
- campo "Persona" - vengono indicati gli inventori della proprietà intellettuale; i nominativi vengono recuperati dalla sezione "Inventori" della proprietà intellettuale su cui si sta agendo. In questo modo è possibile filtrare gli elementi in cui compare come referente il nominativo indicato nel campo.

Oltre ai campi precompilati dal sistema, sono presenti altri campi di filtro che si possono impostare per avviare una ricerca sempre più puntuale. Per

procedere con l'inserimento in sezione del progetto di interesse, occorre cliccare il pulsante  (posizionato a destra di ogni singolo elemento, come da immagine sottostante)

Cerca Progetti

Informazioni

Per aggiungere una risorsa clicca sull'icona

Per navigare tra i risultati clicca sul numero di pagina desiderato in fondo.

Dopo avere selezionato le risorse clicca su

Cerca

Titolo

Identificativo IRIS

Tipologia

Anno

2022

Struttura

Persona

Cerca

8 elementi trovati, tutti gli elementi visualizzati.

Titolo	Identificativo IRIS	Tipologia	Operazioni
IRIS-31367	FERA_KA10322PSAMA_01	Erasmus Plus Indire Azione KA103	
IRIS-31367	FERA_KA10322PSAMA_02	Erasmus Plus Indire Azione KA103	
test 32669	PSV201422PSAMA_01	PSV2014 - Piano di sviluppo di ricerca 2014	
/IRIS-32762	PRIN200622PSAMA_01	PRIN2006 - PRIN bando 2006	
sadasd	CLUST22PSAMA_01	CLUST - Cluster Tecnologici Nazionali (MIUR)	

E' possibile cercare e selezionare progetti in qualsiasi stato del workflow di validazione (bozza, finanziato, ecc.).

Sezione "Progetti che hanno sfruttato/sfruttano l'uso della proprietà intellettuale"

In questa sezione è possibile collegare alla corrente proprietà intellettuale i progetti in cui è impiegata (o è stata impiegata). E' possibile avviare la ricerca del progetto indicando nel campo di ricerca il titolo del progetto (o parte di esso)/identificativo.

Progetti che hanno sfruttato/sfruttano l'uso della proprietà intellettuale

Tipologia	Identificativo	Titolo	Stato	Responsabile	Operazioni
CLUST - Cluster Tecnologici Nazionali (MIUR)	CLUST22PSAMA_01	sadasd	Finanziato		

PRIN200622PSAMA_01


PRIN200622PSAMA_01 - /IRIS-32762 (01/01/2023 - 31/01/2023)

Dopo aver individuato il progetto di interesse, occorre cliccare sul pulsante per inserire nella sezione l'elemento scelto. Se la lista restituita dalla ricerca è particolarmente folta, l'utente ha la possibilità di avviare una ricerca avanzata per individuare in modo veloce il progetto di interesse: cliccando sul pulsante si visualizza la pagina di ricerca.

Al fine di facilitare l'utente nella ricerca, alcuni campi si presentano precompilati con dati propri dell'entità proprietà intellettuale su cui si sta agendo:

Cerca Progetti

Informazioni

Per aggiungere una risorsa clicca sull'icona 
Per navigare tra i risultati clicca sul numero di pagina desiderato in fondo.
Dopo avere selezionato le risorse clicca su x

Cerca

Titolo

Identificativo IRIS

Tipologia

Anno

Struttura

Persona

Dipartimenti indicati nella sezione «Unità Organizzative»

Nomi degli Inventori indicati nell'omonima sezione


Cerca

Non ci sono elementi.

Titolo	Identificativo IRIS	Tipologia	Operazioni
La lista è vuota.			

- campo "Struttura" - nel campo vengono indicate le strutture presenti nella sezione "Unità Organizzativa"
- campo "Persona" - vengono indicati gli inventori della proprietà intellettuale; i nominativi vengono recuperati dal sistema dalla sezione "Inventori" della proprietà intellettuale su cui si sta agendo. In questo modo è possibile filtrare gli elementi in cui compare come referente il nominativo indicato nella campo.

Oltre ai campi precompilati dal sistema, sono presenti altri campi di filtro che si possono impostare per avviare una ricerca sempre più dettagliata. Per

procedere con l'inserimento in sezione del progetto di interesse, occorre cliccare il pulsante  (posizionato a destra di ogni singolo elemento, come da immagine sottostante)

Cerca Progetti

Informazioni

Per aggiungere una risorsa clicca sull'icona

Per navigare tra i risultati clicca sul numero di pagina desiderato in fondo.

Dopo avere selezionato le risorse clicca su

Cerca

Titolo

Identificativo IRIS

Tipologia

Anno 2022

Struttura

Persona

Cerca

8 elementi trovati, tutti gli elementi visualizzati.

Titolo	Identificativo IRIS	Tipologia	Operazioni
IRIS-31367	FERA_KA10322PSAMA_01	Erasmus Plus Indire Azione KA103	
IRIS-31367	FERA_KA10322PSAMA_02	Erasmus Plus Indire Azione KA103	
test 32669	PSV201422PSAMA_01	PSV2014 - Piano di sviluppo di ricerca 2014	
/IRIS-32762	PRIN200622PSAMA_01	PRIN2006 - PRIN bando 2006	
sadasd	CLUST22PSAMA_01	CLUST - Cluster Tecnologici Nazionali (MIUR)	

E' possibile cercare e selezionare progetti in qualsiasi stato del workflow di validazione (bozza, finanziato, ecc.).

Sezione "Contratti che hanno contribuito all'ottenimento della proprietà intellettuale"

In questa sezione è possibile collegare alla corrente proprietà intellettuale i contratti che hanno contribuito al suo ottenimento. E' possibile avviare la ricerca del contratto indicando nel campo di ricerca il titolo del contratto (o parte di esso)/identificativo.

Contratti che hanno contribuito all'ottenimento della proprietà intellettuale


Tipologia	Identificativo	Titolo	Stato	Responsabile	Operazioni
La lista è vuota.					
<input type="text" value="Realizza"/>					
2000-COLL_NAZ-2096 - Sviluppo di sistemi ibridi carta-nanoparticelle con proprietà strutturali e funzionali ingegnerizzate per la realizzazione di circuiti elettrici e sistemi per l'attuazione (28/07/2016 - 27/07/2019) 2000-CTE_NAZPU-2112 - AFFIDAMENTO DEL SERVIZIO DI SUPPORTO ALLA REALIZZAZIONE DELLE LINEE GUIDA PER LE CALUSOLE VALUTATIVE DELLA LEGISLAZIONE REGIONALE (GEN16003/001) 2009-CIN-0010 - Accordo per la realizzazione di una missione congiunta sirio-italiana per svolgere una ricognizione archeologica nella zona ad ovest dell'antica città di Palmira in Siria (01/10/2009 - 30/09/2010) 2009-CIN-0014 - CONVENZIONE-QUADRO PER ATTIVITA' DI COLLABORAZIONE SCIENTIFICA E DIDATTICA FINALIZZATA A PROMUOVERE E SVILUPPARE PROGRAMMI FORMATIVI COMUNI, COLLABORARE IM PROGETTI DI RICERCA CONGIUNTI NEI S SCAMBIO DI DOCENTI, RICERCATORI E STUDENTI NONCHE' LO SCAMBIO DI INFORMAZIONI SCIENTIFICHE E LA REALIZZAZIONE DI CONFERENZE E SEMINARI C.E. ST. PETERSBURG STATE POLYTECHNICAL UNIVERSITY - RUSSIA (05/10/2009 - 04 2009-CIN-0018 - Rinnovo dell'accordo per la realizzazione di studi archeologici nella zona sud occidentale dell'antica città di Palmira, Provincia di Homs, Siria (30/09/2009 - 29/09/2011)					

Dopo aver individuato il contratto di interesse, occorre cliccare sul pulsante per inserire nella sezione l'elemento scelto. Se la lista restituita dalla ricerca è particolarmente folta, l'utente ha la possibilità di avviare una ricerca avanzata per individuare in modo veloce il progetto di interesse: cliccando sul

pulsante si visualizza la pagina di ricerca.

Al fine di facilitare l'utente nella ricerca, alcuni campi si presentano precompilati con dati propri dell'entità proprietà intellettuale su cui si sta agendo:

- campo "Struttura" - nel campo vengono indicate le strutture presenti nella sezione "Unità Organizzativa"
- campo "Persona" - vengono indicati gli inventori della proprietà intellettuale; i nominativi vengono recuperati dal sistema dalla sezione "Inventori" della proprietà intellettuale su cui si sta agendo. In questo modo è possibile filtrare gli elementi in cui compare come referente il nominativo indicato nella campo.

Oltre ai campi precompilati dal sistema, sono presenti altri campi di filtro che si possono impostare per avviare una ricerca sempre più dettagliata. Per procedere con l'inserimento in sezione del progetto di interesse, occorre cliccare il pulsante  (posizionato a destra di ogni singolo elemento, come da immagine sottostante).

Cerca

Titolo

Identificativo IRIS

Tipologia

Anno

Struttura

Persona

Cerca

403 elementi trovati, visualizzati dal 1 al 30.

Prima

«

1

2

3

4

5

6

7

8

»

Ultima

Titolo	Identificativo IRIS	Tipologia	Operazioni
Consulenza con la Soc. RANDOX LABORATORIES LTD per: use of new biomarkers in chemical chemistry by wring new diagnostic panels for protein array.	CS_INT20MCORS_01	CS_INT - Consulenza internazionale	
Determinazione dei livelli sierici di specie relativi all'ossigeno e della capacità antiossidante plasmatica	CTE_INT20RCAZZ_01	CTE_INT - Contratti Conto terzi internazionale	

 E' possibile cercare e selezionare contratti in qualsiasi stato del workflow di validazione (concluso, stipulato, ecc.).

Sezione "Contratti che hanno sfruttato/sfruttano la proprietà intellettuale"

In questa sezione è possibile collegare alla corrente proprietà intellettuale i contratti che la sfruttano (o che l' hanno sfruttato). E' possibile avviare la ricerca del contratto indicando nel campo di ricerca il titolo del contratto (o parte di esso)/identificativo.

Contratti che hanno sfruttato/sfruttano la proprietà intellettuale ⓘ				
Tipologia	Identificativo	Titolo	Stato	
CS-NAZPR - Consulenza nazionale privato	2009-CS2-0053	Parere concernente la sospensione della produzione e ritiro dal commercio di Bombollette schiuma Spary.	Concluso	
CTE_NAZPR17DMORA_01 - quantificazione della frequenza di microrganismi antibiotici-resistenti in insaccati carni allestiti in sistemi modelli				

Dopo aver individuato il contratto di interesse, occorre cliccare sul pulsante per inserire nella sezione l'elemento scelto. Se la lista restituita dalla ricerca è particolarmente folta, l'utente ha la possibilità di avviare una ricerca avanzata per individuare in modo veloce il contratto di interesse: cliccando sul pulsante si visualizza la pagina di ricerca.

Al fine di facilitare l'utente nella ricerca, alcuni campi si presentano precompilati con dati propri dell'entità proprietà intellettuale su cui si sta agendo:

Cerca Contratti

Informazioni

Per aggiungere una risorsa clicca sull'icona
 Per navigare tra i risultati clicca sul numero di pagina desiderato in fondo.
 Dopo avere selezionato le risorse clicca su

Cerca

Titolo

Identificativo IRIS

Tipologia

Anno

Struttura

x DIPARTIMENTO DI MATEMATICA (attivo dal 01/07/1979 al 26/04/2014)

Persona

Rossi Mario

Cerca

Non ci sono elementi.

Titolo	Identificativo IRIS	Tipologia	Operazioni

- campo "Struttura" - nel campo vengono indicate le strutture presenti nella sezione "Unità Organizzativa"
- campo "Persona" - vengono indicati gli inventori della proprietà intellettuale; i nominativi vengono recuperati dal sistema dalla sezione "Inventori" della proprietà intellettuale su cui si sta agendo. In questo modo è possibile filtrare gli elementi in cui compare come referente il nominativo indicato nella campo.

Oltre ai campi precompilati dal sistema, sono presenti altri campi di filtro che si possono impostare per avviare una ricerca sempre più dettagliata. Per

procedere con l'inserimento in sezione del progetto di interesse, occorre cliccare il pulsante (posizionato a destra di ogni singolo elemento, come da immagine sottostante).

Cerca

Titolo

Identificativo IRIS

Tipologia

Anno



Struttura

Persona

Cerca

403 elementi trovati, visualizzati dal 1 al 30.


Prima < 1 2 3 4 5 6 7 8 > Ultima



Titolo	Identificativo IRIS	Tipologia	Operazioni
Consulenza con la Soc. RANDOX LABORATORIES LTD per: use of new biomarkers in chemical chemistry by wring new diagnostic panels for protein array.	CS_INT20MCORS_01	CS_INT - Consulenza internazionale	
Determinazione dei livelli sierici di specie relativi all'ossigeno e della capacità antiossidante plasmatica	CTE_INT20RCAZZ_01	CTE_INT - Contratti Conto terzi internazionale	

 E' possibile cercare e selezionare contratti in qualsiasi stato del workflow di validazione (concluso, stipulato, ecc.).

Sezione "Spinoff che hanno sfruttato/sfruttano la proprietà intellettuale"



In questa sezione è possibile collegare alla corrente proprietà intellettuale le spin-off che la sfruttano (o che l'hanno sfruttata). E' possibile avviare la ricerca della spin-off indicando nel campo di ricerca il titolo della spin-off (o parte di esso)/identificativo.

Spinoff che hanno sfruttato/sfruttano la proprietà intellettuale 


Tipologia	Identificativo	Titolo	Stato	Operazioni	Responsabile	Operazioni
Spin off partecipata dall'Ateneo	SPI-0005	test CINECA	Monitoraggio			

SPI-0005

SPI-0006 - test IRIS-35154 (18/10/2022)

Dopo aver individuato la spin-off di interesse, occorre cliccare sul pulsante  per inserire nella sezione l'elemento scelto. Se la lista restituita dalla ricerca è particolarmente folla, l'utente ha la possibilità di avviare una ricerca avanzata per individuare in modo veloce il la spin-off di interesse: cliccando su

il pulsante  si visualizza la pagina di ricerca.

Al fine di facilitare l'utente nella ricerca, alcuni campi si presentano precompilati con dati propri dell'entità proprietà intellettuale su cui si sta agendo:

Cerca SpinOff

Q Cerca

Titolo

Identificativo IRIS

Tipologia

Anno

Struttura

Persona


Non ci sono elementi.

Titolo	Identificativo IRIS	Tipologia	Operazioni
La lista è vuota.			

Annotations:

- Dipartimenti indicati nella sezione «Unità Organizzative» (pointing to the structure dropdown)
- Nomi degli Inventori indicati nell'omonima sezione (pointing to the person dropdown)

- campo "Struttura" - nel campo vengono indicate le strutture presenti nella sezione "Unità Organizzativa"
- campo "Persona" - vengono indicati gli inventori della proprietà intellettuale; i nominativi vengono recuperati dal sistema dalla sezione "Inventori" della proprietà intellettuale su cui si sta agendo. In questo modo è possibile filtrare gli elementi in cui compare come referente il nominativo indicato nella campo.

Oltre ai campi precompilati dal sistema, sono presenti altri campi di filtro che si possono impostare per avviare una ricerca sempre più dettagliata. Per procedere con l'inserimento in sezione della spin-off di interesse, occorre cliccare il pulsante  (posizionato a destra di ogni singolo elemento, come da immagine sottostante).

Cerca SpinOff

Q Cerca

Titolo

Identificativo IRIS


Tipologia


Anno

Struttura

Persona

4 elementi trovati, tutti gli elementi visualizzati.

Titolo	Identificativo IRIS	Tipologia	Operazioni
Test CINECA 01	SPI-0008	Spin off partecipata dall'Ateneo	


 E' possibile cercare e selezionare spin-off in qualsiasi stato del workflow di validazione (concluso, stipulato, ecc.).

Sezione "Riferimenti bibliografici della proprietà intellettuale"

Nella corrente sezione è possibile collegare le pubblicazioni che fanno riferimento alla proprietà intellettuale.

Configurazioni

Le configurazioni di default prevedono la visualizzazione e ricerca di pubblicazioni che sono nello stato definitivo/validato. Su richiesta dell'ateneo è possibile configurare come ricercabili anche pubblicazioni in stato "in validazione". Inoltre, è possibile scegliere quale versione della pubblicazione devono essere recuperate se solo le "mostValidated", se solo la versione "master" oppure entrambe; le configurazioni di default prevedono il recupero della versione "mostValidated".

Per procedere con la ricerca e inserimento nella sezione della pubblicazione di interesse , occorre cliccare sul pulsante  presente nella sezione (come da immagine a seguire)

Riferimenti bibliografici della proprietà intellettuale					
ID	Handle	Titolo	Anno	Autori	Operazioni
La lista è vuota.					
					

Al click sul pulsante si apre la maschera di ricerca delle pubblicazioni. Al fine di facilitare l'utente nella ricerca, il campo "Autori" si presenta precompilato con i nomi degli inventori indicati nell'omonima sezione della proprietà intellettuale sui cui si sta agendo.

Cerca

Titolo

Handle

Tipologie interne

Tipologie MIUR



Anno

Autori

Mario Rossi

Nomi degli Inventori indicati nell'omonima sezione della proprietà intellettuale


Cerca

ID	Handle	Titolo	Anno	Autori	Operazioni
265341	2434/237451	Cinnamic anilides as new mitochondrial permeability transition pore inhibitors endowed with ischemia-reperfusion injury protective effect in vivo	2014		
793091	2434/707303	Operculectomy and spontaneous eruption of impacted second molars: a retrospective study	2019		

Aggiungi tutte le pubblicazioni individuate

Oltre ai campi precompilati dal sistema, sono presenti altri campi di filtro che si possono impostare per avviare una ricerca sempre più dettagliata. Di seguito i dettagli di alcuni di essi, in quanto si tratta di campi di filtro che caratterizzano le pubblicazioni:

- campo "Handle" - si tratta dell'identificativo univoco associato alla pubblicazione, permette di effettuare una ricerca puntuale;
- campo "Tipologie interne": si tratta delle tipologie scelte e configurate dall'Ateneo e che si possono associare alle pubblicazioni;
- campo "Tipologie MIUR": si tratta delle tipologie previste dal MIUR e che vengono associate al prodotto a seconda della tipologia interna scelta per quella specifica pubblicazione.
- campo "Autori" - il campo si presenta precompilato dal sistema con il nome(i) degli inventori indicati nell'omonima sezione della proprietà intellettuale, in modo da cercare solo pubblicazioni in cui questi sono presenti.

Per procedere con l'inserimento in sezione della pubblicazione di interesse, occorre cliccare il pulsante  (posizionato a destra di ogni singolo elemento, come da immagine sottostante).

Q Cerca

Titolo

Handle

Tipologie interne

Tipologie MIUR

Anno

Autori

Pulsante per eseguire l'inserimento nella sezione dell'elemento

Cerca

ID	Handle	Titolo	Anno	Autori	Operazioni
168088	2434/181613	NUMERICAL-SIMULATION OF POLYMER CRYSTALLIZATION	1994		
168087	2434/183281	Quadratic rate of convergence for curvature dependent smooth interfaces: a simple proof	1994		
183270	2434/187298	Continuous and semidiscrete travelling waves for a phase relaxation model	1994		
183249	2434/187288	Optimal interface error estimates for the mean curvature flow	1994		
183230	2434/187272	Numerical aspects of parabolic free boundary and hysteresis problems	1994		
183290	2434/187316	Towards a unified approach for the adaptive solution of evolution phase changes	1994		

Pulsante per accedere al dettaglio pubblico del prodotto

Pulsante per eseguire l'inserimento massivo delle pubblicazioni nella sezione

Aggiungi tutte le pubblicazioni individuate

Nella maschera di ricerca è presente il pulsante "Aggiungi tutte le pubblicazioni individuate" che permette di eseguire l'inserimento massivo delle pubblicazioni nella sezione. Questa operazione può essere completata solo se le pubblicazioni individuate non sono più di 200.

Sezione "Gruppi di Ricerca che hanno collaborato per l'ottenimento proprietà intellettuale"

In questa sezione è possibile indicare i gruppi di ricerca che hanno collaborato all'ottenimento della proprietà intellettuale. E' possibile avviare la ricerca indicando nel campo di ricerca il titolo /identificati (o parte di esso) del gruppo di interesse.

Gruppi di Ricerca che hanno collaborato per l'ottenimento proprietà intellettuale ⓘ

Tipologia	Identificativo	Titolo	Stato	Responsabile	Operazioni
Gruppo di ricerca strategica	WKG-0006	test wkg asd	In Validazione		

Campo di ricerca

Q ⓘ



Dopo aver individuato il contratto di interesse, occorre cliccare sul pulsante per inserire nella sezione l'elemento scelto. Se la lista restituita dalla ricerca è particolarmente folta, l'utente ha la possibilità di avviare una ricerca avanzata per individuare in modo veloce il gruppo di interesse: cliccando sul

pulsante si visualizza la pagina di ricerca.

Al fine di facilitare l'utente nella ricerca, alcuni campi della modale si presentano precompilati con dati propri dell'entità proprietà intellettuale su cui si sta agendo:

Cerca Gruppi di ricerca

Informazioni

Per aggiungere una risorsa clicca sull'icona 
Per navigare tra i risultati clicca sul numero di pagina desiderato in fondo.
Dopo avere selezionato le risorse clicca su 

Cerca

Titolo

Identificativo IRIS

Tipologia

Anno

Struttura

Persona

Dipartimenti indicati nella sezione «Unità Organizzative»

Nomi degli Inventori indicati nell'omonima sezione

x DIPARTIMENTO DI MATEMATICA (attivo dal 01/07/1979 al 26/04/2014)

Mario Rossi

Cerca

Non ci sono elementi.

Titolo


Identificativo IRIS

Tipologia

Operazioni



La lista è vuota.

- campo "Struttura" - nel campo vengono indicate le strutture presenti nella sezione "Unità Organizzativa"
- campo "Persona" - vengono indicati gli inventori della proprietà intellettuale; i nominativi vengono recuperati dal sistema dalla sezione "Inventori" della proprietà intellettuale. In questo modo è possibile filtrare gli elementi in cui compare come referente il nominativo indicato nella campo.

Oltre ai campi precompilati dal sistema, sono presenti altri campi di filtro che si possono impostare per avviare una ricerca sempre più dettagliata. Per procedere con l'inserimento in sezione del progetto di interesse, occorre cliccare il pulsante  (posizionato a destra di ogni singolo elemento, come da immagine sottostante).

Cerca Gruppi di ricerca

Informazioni

Per aggiungere una risorsa clicca sull'icona 
Per navigare tra i risultati clicca sul numero di pagina desiderato in fondo.
Dopo avere selezionato le risorse clicca su 

Cerca

Titolo

Identificativo IRIS

Tipologia

Anno

Struttura

Persona

Cerca

Un elemento trovato.

Titolo

Identificativo IRIS


Tipologia


Operazioni

test wkg asd

WKG-0006

Gruppo di ricerca strategica



 E' possibile cercare e selezionare gruppi di ricerca in qualsiasi stato del workflow di validazione.

Sezione "Attrezzature usate per l'ottenimento proprietà intellettuale"

In questa sezione è possibile indicare le attrezzature impiegate per l'ottenimento della proprietà intellettuale. E' possibile avviare la ricerca indicando nel campo di ricerca il titolo (o parte di esso) /identificativo dell'attrezzatura di interesse.

Attrezzature usate per l'ottenimento proprietà intellettuale 					
Tipologia	Identificativo	Titolo	Stato	Responsabile	Operazioni
Grande attrezzatura di ricerca	EQP-0002	Test Cineca 05/11/21	Riaperto	ACUTIS, MARCO	
<div><div>Campo di ricerca</div><div></div></div>					

Dopo aver individuato l'attrezzatura di interesse, occorre cliccare sul pulsante per inserire nella sezione l'elemento scelto.

Se la lista restituita dalla ricerca è particolarmente folta, l'utente ha la possibilità di avviare una ricerca avanzata per individuare in modo veloce l'elemento

di interesse: cliccando sul pulsante si visualizza la pagina di ricerca.

Al fine di facilitare l'utente nella ricerca, alcuni campi della modale si presentano precompilati con dati propri dell'entità proprietà intellettuale su cui si sta agendo:

Cerca Attrezzature di ricerca

Informazioni

Per aggiungere una risorsa clicca sull'icona .
Per navigare tra i risultati clicca sul numero di pagina desiderato in fondo.
Dopo avere selezionato le risorse clicca su

Cerca

Titolo

Identificativo IRIS

Tipologia

Anno

Struttura

Persona

Dipartimenti indicati nella sezione «Unità Organizzative»

DIPARTIMENTO DI MATEMATICA (attivo dal 01/07/1979 al 26/04/2014)

Nomi degli Inventori indicati nell'omonima sezione

Mario Rossi

Cerca

Non ci sono elementi.

Titolo

Identificativo IRIS

Tipologia

Operazioni

La lista è vuota.

- campo "Struttura" - nel campo vengono indicate le strutture presenti nella sezione "Unità Organizzativa"
- campo "Persona" - vengono indicati gli inventori della proprietà intellettuale; i nominativi vengono recuperati dal sistema dalla sezione "Inventori" della proprietà intellettuale. In questo modo è possibile filtrare gli elementi in cui compare come referente il nominativo indicato nella campo.

Oltre ai campi precompilati dal sistema, sono presenti altri campi di filtro che si possono impostare per avviare una ricerca sempre più dettagliata. Per

procedere con l'inserimento in sezione dell'attrezzatura di interesse, occorre cliccare il pulsante (posizionato a destra di ogni singolo elemento, come da immagine sottostante).

Cerca Attrezzature di ricerca

Informazioni

Per aggiungere una risorsa clicca sull'icona

Per navigare tra i risultati clicca sul numero di pagina desiderato in fondo.

Dopo avere selezionato le risorse clicca su

Cerca

Titolo

Identificativo IRIS

Tipologia

Anno

Struttura

Persona

Cerca

2 elementi trovati, tutti gli elementi visualizzati.

Titolo	Identificativo IRIS	Tipologia	Operazioni
Test Cineca 05/11/21	EQP-0002	Grande attrezzatura di ricerca	
test	EQP-0003	Grande attrezzatura di ricerca	

E' possibile cercare e selezionare attrezzature di ricerca in qualsiasi stato del workflow di validazione.

Sezione "Laboratorio utilizzato per l'ottenimento proprietà intellettuale"

Nella corrente sezione è possibile creare un legame tra proprietà intellettuale e laboratorio che ha contribuito alla sua genesi. E' possibile avviare la ricerca indicando nel campo di ricerca il titolo (o parte di esso) /identificativo del laboratorio di interesse.

Laboratorio utilizzato per l'ottenimento proprietà intellettuale

Tipologia	Identificativo	Titolo	Stato	Responsabile	Operazioni
Laboratorio di ricerca	LAB-0002	Prova LAB Cineca	Bozza		

campo di ricerca

Dopo aver individuato l'attrezzatura di interesse, occorre cliccare sul pulsante per inserire nella sezione l'elemento scelto.

Se la lista restituita dalla ricerca è particolarmente folta, l'utente ha la possibilità di avviare una ricerca avanzata per individuare in modo veloce l'elemento

di interesse: cliccando sul pulsante si visualizza la pagina di ricerca.

Al fine di facilitare l'utente nella ricerca, alcuni campi della modale si presentano precompilati con dati propri dell'entità proprietà intellettuale su cui si sta agendo:

Cerca Laboratori

Informazioni

Per aggiungere una risorsa clicca sull'icona

Per navigare tra i risultati clicca sul numero di pagina desiderato in fondo.

Dopo avere selezionato le risorse clicca su

Cerca

Titolo

Identificativo IRIS

Tipologia

Anno

Struttura DIPARTIMENTO DI MATEMATICA (attivo dal 01/07/1979 al 26/04/2014)

Persona **Rossi Mario**

Cerca

Non ci sono elementi.

Titolo	Identificativo IRIS	Tipologia	Operazioni
La lista è vuota.			

- campo "Struttura" - nel campo vengono indicate le strutture presenti nella sezione "Unità Organizzativa"
- campo "Persona" - vengono indicati gli inventori della proprietà intellettuale; i nominativi vengono recuperati dal sistema dalla sezione "Inventori" della proprietà intellettuale. In questo modo è possibile filtrare gli elementi in cui compare come referente il nominativo indicato nella campo.

Oltre ai campi precompilati dal sistema, sono presenti altri campi di filtro che si possono impostare per avviare una ricerca sempre più dettagliata. Per procedere con l'inserimento in sezione del laboratorio di interesse, occorre cliccare il pulsante (posizionato a destra di ogni singolo elemento, come da immagine sottostante).

Cerca Laboratori

Informazioni

Per aggiungere una risorsa clicca sull'icona

Per navigare tra i risultati clicca sul numero di pagina desiderato in fondo.

Dopo avere selezionato le risorse clicca su

Cerca

Titolo

Identificativo IRIS

Tipologia

Anno

Struttura

Persona

Cerca

Un elemento trovato.

Titolo	Identificativo IRIS	Tipologia	Operazioni
Prova LAB Cineca	LAB-0002	Laboratorio di ricerca	

E' possibile cercare e selezionare laboratori di ricerca in qualsiasi stato del workflow di validazione.

Sezione "Iniziative di public engagement originate dalla proprietà intellettuale"

In questa sezione è possibile collegare le iniziative di public engagement che sono scaturite dalla proprietà intellettuale. E' possibile avviare la ricerca indicando nel campo di ricerca il titolo (o parte di esso) /identificativo dell'attività di public engagement di interesse.

Tipologia	Identificativo	Titolo	Stato	Responsabile	Operazioni
La lista è vuota.					
<div><input type="text" value="Campo di ricerca"/></div>					

Dopo aver individuato l'iniziativa di interesse, occorre cliccare sul pulsante per inserire nella sezione l'elemento scelto.

Se la lista restituita dalla ricerca è particolarmente folta, l'utente ha la possibilità di avviare una ricerca avanzata per individuare in modo veloce l'elemento di interesse: cliccando sul pulsante si visualizza la pagina di ricerca.

Al fine di facilitare l'utente nella ricerca, alcuni campi della modale si presentano precompilati con dati propri dell'entità proprietà intellettuale su cui si sta agendo:

Cerca Iniziative di public engagement

Informazioni

Per aggiungere una risorsa clicca sull'icona .
Per navigare tra i risultati clicca sul numero di pagina desiderato in fondo.
Dopo avere selezionato le risorse clicca su .

Cerca

Titolo

Identificativo IRIS

Tipologia

Anno

Struttura
» DIPARTIMENTO DI MATEMATICA (attivo dal 01/07/1979 al 26/04/2014)

Persona
Mario Rossi

Cerca

Non ci sono elementi.

Titolo	Identificativo IRIS	Tipologia	Operazioni
--------	---------------------	-----------	------------

- campo "Struttura" - nel campo vengono indicate le strutture presenti nella sezione "Unità Organizzativa"
- campo "Persona" - vengono indicati gli inventori della proprietà intellettuale; i nominativi vengono recuperati dal sistema dalla sezione "Inventori" della proprietà intellettuale. In questo modo è possibile filtrare gli elementi in cui compare come referente il nominativo indicato nella campo.

Oltre ai campi precompilati dal sistema, sono presenti altri campi di filtro che si possono impostare per avviare una ricerca sempre più dettagliata. Per

procedere con l'inserimento in sezione dell'iniziativa di interesse, occorre cliccare il pulsante (posizionato a destra di ogni singolo elemento, come da immagine sottostante).

Cerca Iniziative di public engagement

Informazioni

Per aggiungere una risorsa clicca sull'icona

Per navigare tra i risultati clicca sul numero di pagina desiderato in fondo.

Dopo avere selezionato le risorse clicca su

Cerca

Titolo
Identificativo IRIS
Tipologia
Anno 2020
Struttura
Persona

Cerca

2,096 elementi trovati, visualizzati dal 1 al 30.

Prima < 1 2 3 4 5 6 7 8 » Ultima

Titolo	Identificativo IRIS	Tipologia	Operazioni
Board Meeting European Congenital Heart Disease Organisation (ECHDO)	PEN-4946	Iniziative di tutela della salute	
RADIO RAI 1 Zona Cesarini del 11-03-2020	PEN-5058	Partecipazione dello staff docente a trasmissioni radiotelevisive a livello nazionale e internazionale (*)	

E' possibile cercare e selezionare iniziative di public engagement in qualsiasi stato del workflow di validazione.

Scheda "Allegati"

in questa scheda è possibile allegare diversi documenti che fanno riferimento alla proprietà intellettuale. Per procedere con l'inserimento dell'allegato in sezione, occorre cliccare sul pulsante (posizionato a destra).

Dati Generali
Referenti
Invenzione e Famiglia
Altre informazioni
Approvazioni e Scadenze
Parole chiave
Pubblicazioni e Collegamenti
Allegati
Versioni

Informazioni

Allegati

Allegati

Nome allegato	Tipologia	Descrizione	Data upload	Uploader	Operazioni
La lista è vuota.					

«Salva e vai alla pagina Precedente»
Salva e vai al dettaglio
»Salva e vai alla pagina Successiva

Salva e invia "In validazione"

Al click sul pulsante si apre la maschera mostrata di seguito.

Modifica elemento

Tipologia

Selezionare

Informazioni

E' possibile caricare file con una grandezza massima di 30 MB

File

Scegli file

Nessun file selezionato

Upload

Per caricare un nuovo file:

1. cliccare su **SCEGLI FILE** per selezionarlo dal proprio PC

2. se l'upload non parte automaticamente, cliccare sul pulsante **UPLOAD** per caricarlo sul server

3. cliccare infine sul pulsante **INSERISCI**

Descrizione

Inserisci

Annulla

Il campo "Tipologia" contiene un menu a tendina con le seguenti scelte "

- "Design - Rappresentazione grafica"
- "Varietà Vegetale - DUS Report intermedi e finali"
- "Varietà Vegetale" - DUS Descrizione della varietà vegetale"
- "Varietà vegetale - Descrizione della varietà vegetale"
- "Varietà vegetale - Immagine"
- "Altro"





Dopo aver indicato nel campo "File" il file di interesse, occorre cliccare "Upload". Il campo "Descrizione" è un campo di testo in cui poter indicare informazioni a corredo. Per salvare in sezione l'allegato e le info indicare, è necessario cliccare il pulsante "Inserisci" presente nella pagina modale.

Azioni possibili sugli elementi presenti nelle schede

E' possibile intervenire sulle informazioni indicate nelle diverse sezioni che caratterizzano le schede dell'entità proprietà intellettuale. Di seguito vengono descritte le azioni più comuni e attraverso le quali l'utente ha la possibilità di agire.

Per cancellare o modificare quanto presente nelle sezioni, occorre agire attraverso i pulsanti d'azione indicati nella colonna "Operazioni" (posizionata a destra di ogni singolo elemento indicato in sezione):

Dati Generali	Referenti	Invenzione e Famiglia	Altre informazioni	Approvazioni e Scadenze	Parole chiave	Pubblicazioni e Collegamenti	Allegati	Versioni
Allegati								
Allegati								
Nome allegato	Tipologia	Descrizione	Data upload	Uploader	Operazioni			
Allegato.pdf	Varietà vegetale - DUS Report intermedi e finali	campo Descrizione	03/05/2023	Cineca, Administrator	<div> <div></div> <div></div> <div></div> <div></div> </div>			

-  (Modifica), per apportare modifiche alle informazioni inserite.
-  (Visualizza dettaglio), per visualizzare le informazioni inserite.
-  (Elimina), per eliminare dalla sezione le informazioni inserite.
-  (inserisci) per procedere con l'inserimento in sezione di un nuovo elemento.

Stato "Validato"

Le schede visualizzate sono le stesse descritte nello stato in "Bozza" al quale si rimanda per maggiori dettagli.

Stato "Archiviato"

Le schede visualizzate sono le stesse descritte nello stato in "Bozza" al quale si rimanda per maggiori dettagli.

Dettaglio (scheda di riepilogo dati)

All'interno della scheda di riepilogo dei dati sono indicate le sezioni presenti nelle schede analizzate sopra e i dati in esse contenuti (per maggiori dettagli sulle informazioni/sezioni si rimanda alla sezione "Stato in "Bozza")

Pulsanti d'azione sull'entità (visione d'insieme)

Di seguito sono descritte tutte le azioni possibili sull'entità presenti in basso a destra della pagina di modifica dei dati.

Home / Proprietà intellettuali - Lista / Modifica Proprietà intellettuale

Modifica avvenuta con successo

Dati GeneraliReferentiInvenzione e FamigliaAltre informazioniApprovazioni e ScadenzeParole chiave Pubblicazioni e CollegamentiAllegatiVersioni

Allegati

Nome allegato	Tipologia	Descrizione	Data upload	Uploader	Operazioni
Allegato.pdf	Varietà vegetale – DUS Report intermedi e finali	campo Descrizione	03/05/2023	Cineca, Administrator	

«Salva e vai alla pagina Precedente

Salva e continua più tardi

»Salva e vai alla pagina Successiva

Salva e invia in "Validato"



Precisazione che riguarda tutte le azioni che comportano la transizione in altro stato.

Se tutte le informazioni necessarie sono complete, al click sul pulsante si assiste al salvataggio delle informazioni inserite nelle schede e al passaggio di stato (lo stato in cui transita l'entità è quello indicato dal nome del pulsante). L'assenza di informazioni viene notificata all'utente attraverso apposita messaggistica esposta in alto nella pagina. Tale messaggistica rimane evidente fino a quando l'utente non avrà compilato i campi mancanti e non avrà cliccato uno dei pulsanti che determinano il cambio di stato.

La presenza/assenza di alcune di esse dipende dallo stato di workflow in cui si trova la proprietà intellettuale, dalla visione operativa e ruolo associato all'utente loggato (vedi "Grafico del flusso e attori")

- **"Salva e vai alla pagina precedente"**: al click sul pulsante i dati indicati nelle sezioni della scheda vengono salvati e si viene reindirizzati alla pagina precedente.
- **"Salva e vai alla pagina successiva"**: al click sul pulsante i dati indicati nelle sezioni della scheda vengono salvati e si viene reindirizzati alla pagina successiva.
- **"Salva e vai al dettaglio"**: al click sul pulsante i dati inseriti vengono salvati e contestualmente si apre la pagina del dettaglio della scheda, in cui sono indicati tutti i dati inseriti nelle schede.
- **"Salva e invia in "Validato"**: al click sul pulsante vengono salvate le informazioni inserite nelle schede dell'entità e contestualmente si assiste al passaggio di stato in validato.
- **"Salva e invia in "Bozza"**: al click sul pulsante vengono salvate le informazioni inserite nelle schede dell'entità e contestualmente si assiste al passaggio in stato bozza.
- **"Salva e invia in "Archiviato"**: al click sul pulsante vengono salvate le informazioni inserite nelle schede dell'entità e contestualmente si assiste al passaggio di stato.
- **"Elimina"**: esegue l'eliminazione dell'entità.