
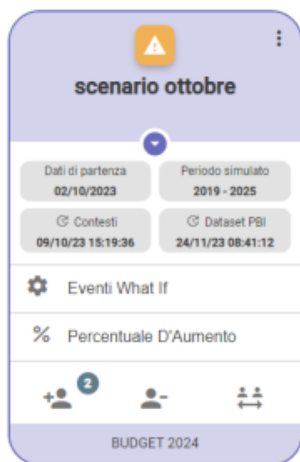


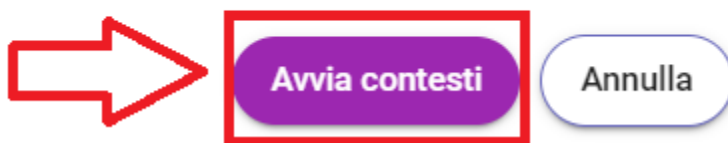
2_AGGIORNAMENTO CONTESTI

Quando viene inserito un "Evento What IF" o comunque una modifica, compare il simbolo  e la card:





Pertanto, cliccando su  viene aperto un popup, il seguente:

Si sta procedendo all'avvio delle contesti dello scenario, si vuole procedere?



cliccando su avvia contesti, la card aggiorna i possibili contesti.



una volta terminato l'aggiornamento il simbolo  si trasforma in  ed è possibile procedere con dei nuovi "Eventi What IF".

All'inserimento di un ingresso, un cambio ruolo o un'uscita è necessario aggiornare lo scenario tramite l'apposito pulsante affinché il sistema recepisca i nuovi dati inseriti.

Home / Scenario / What If / Eventi What If

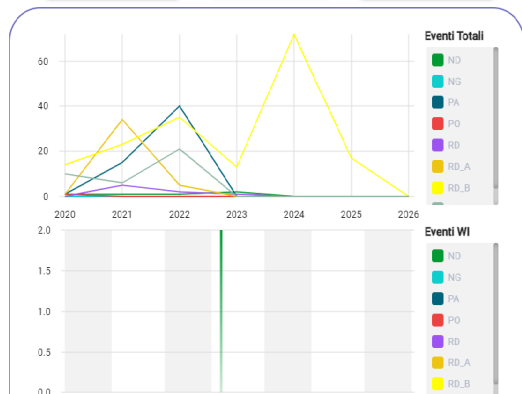
Scenario prova1

Aggiorna Scenario

INGRESSI

CAMBI RUOLO

USCITE



Eventi WI

Anno/Mese	Ruolo	Ingressi	Cambi Ruolo	Uscite
2023 / 4	ND	0	2	0
2023 / 4	NG	4	0	0

Items per page: 10 1 - 2 of 2

Cliccando su "Aggiorna Scenario", si apre una nuova finestra:

Si sta procedendo all'avvio delle contesti dello scenario, si vuole procedere?



Avvia contesti

Annulla

dove, è possibile procedere ad avviare i contesti.