

Push & Pull ORCID

- Introduzione
 - Che cosa è ORCID, Inc.
 - Requisiti preliminari per usufruire dei servizi Push & Pull
- Push - Invio prodotti verso ORCID
 - Configurazione del proprio profilo
 - Sincronizzazione dei dati verso ORCID
 - Pubblicazioni
 - Dettagli anagrafici
 - Pseudonimi
 - Indirizzi web
 - Esperienze professionali
 - Gestione delle notifiche da ORCID verso IRIS
- Pull - Importazione prodotti da ORCID

Introduzione

Che cosa è ORCID, Inc.

ORCID è un acronimo, l'abbreviazione di Open Researcher and Contributor ID. ORCID è un'organizzazione internazionale, interdisciplinare, aperta, non a scopo di lucro, istituita nel 2010 a beneficio di tutti i soggetti interessati: istituzioni di ricerca, enti finanziatori della ricerca, organizzazioni, editori e ricercatori.

Il suo obiettivo è trasformare l'ecosistema della ricerca tramite la creazione di un registro di identificativi persistenti e univoci per ricercatori e studiosi e di un collegamento automatico con i prodotti della ricerca quali: pubblicazioni, progetti finanziati e brevetti.

Per approfondimenti si riporta di seguito il link al portale ORCID in cui sono pubblicate le F.A.Q a supporto degli interessati: <https://info.orcid.org/faq-page>

Requisiti preliminari per usufruire dei servizi Push & Pull

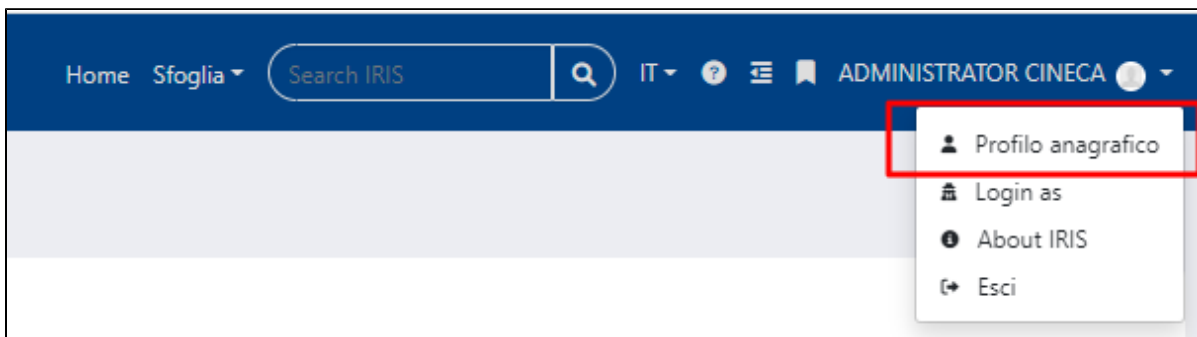
Per poter attivare i servizi di conferimento e/o recupero dei dati da ORCID sono necessarie alcune attività preliminari:

- aver attivato un account ORCID sincronizzato con IRIS;
- aver fatto richiesta all'Help Desk di IRIS, attraverso il customerportal, dell'attivazione della funzionalità push Orchid.

Push - Invio prodotti verso ORCID

Configurazione del proprio profilo

Una volta che si è in possesso di un account ORCID agganciato a IRIS, occorre configurare il proprio profilo per definire quali informazioni trasferire a ORCID. Per accedere alla propria anagrafica occorre posizionarsi sull'immagine del profilo (in alto a destra nella barra di navigazione), cliccare sulla voce 'Profilo Anagrafico'.



All'interno della scheda 'Identificativi dei servizi esterni' è visibile la sezione dedicata al servizio ORCID in cui è possibile definire le informazioni da trasferire.

La sincronizzazione può interessare **le pubblicazioni presenti in IRIS**, i **dettagli anagrafici** e le **esperienze professionali**. L'utente può scegliere se abilitarle tutte e tre oppure solo alcune. Per abilitare il trasferimento dei dati occorre selezionare nella combo la scelta 'Abilitato' e confermare cliccando il pulsante 'Salva' posizionato in basso a destra nella pagina web.

Sincronizzazione dei dati verso ORCID

Il trasferimento dei dati a ORCID avviene quotidianamente alle 21:00 attraverso un task schedato.

Di seguito una panoramica sul conferimento a ORCID per ogni categoria di dati:

- pubblicazioni presenti in IRIS;
- dettagli anagrafici;
- esperienze professionali;

Pubblicazioni

Sono interessate dall'operazione di trasferimento tutte le pubblicazioni modificate/inserite il giorno prima e che sono in stato definitivo. Le pubblicazioni trasferite compaiono nella sezione 'Works' dell'account personale di ORCID.

N.B.: sul profilo ORCID vengono sincronizzati solamente gli item che sono stati interessati da aggiornamenti sui metadati che vengono inviati su Orcid e non su qualsiasi metadato.

Nel campo '**Source**' è indicata la provenienza della pubblicazione, nell'esempio riportato nell'immagine sottostante si evince che le tre pubblicazioni sono frutto di un trasferimento dal portale IRIS dell'Ateneo verso ORCID.

Works (50 of 68)

Sort

Items per page: 501 - 50 of 68<>

Pubblicazione A

2022-01-01 | Journal article
HANDLE:

Show more detail

Source: Sapienza Università di Roma - IRIS

Provenienza della pubblicazione

Pubblicazione B

2022-01-01 | Other
HANDLE:

Show more detail

Source: Sapienza Università di Roma - IRIS

Pubblicazione C

2022-01-01 | Journal article
HANDLE:

Show more detail

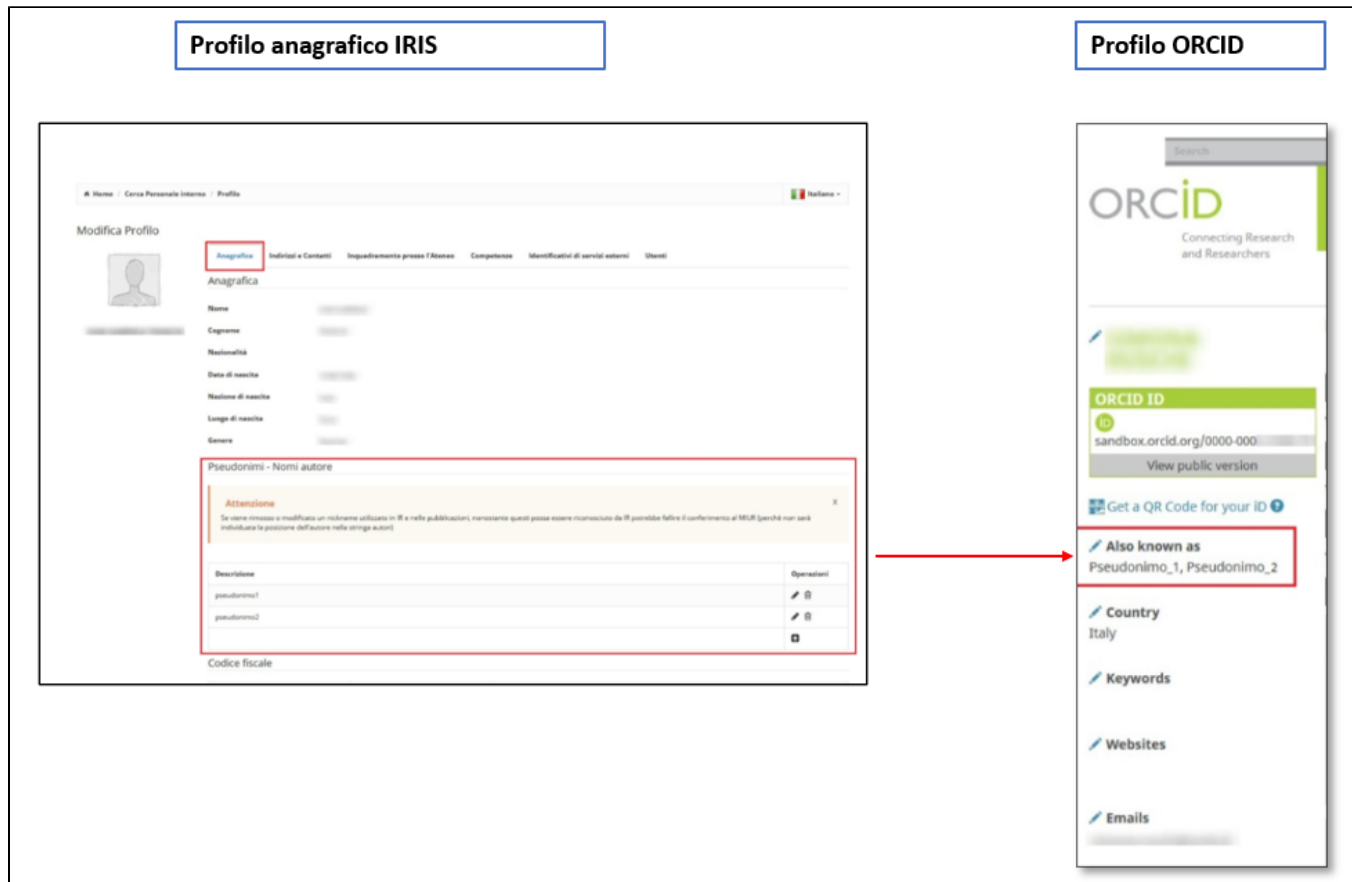
Source: Sapienza Università di Roma - IRIS

I prodotti importati da IRIS sono caratterizzati dalla presenza della citazione in formato Bibtex, visibile cliccando 'Show more detail'

- Nome
- Cognome
- indirizzo e-mail
- Pseudonimi (la tab è visibile e la sincronizzazione possibile se l'Ateneo ha scelto di attivare il modulo IR)
- Competenze (la tab è visibile e la sincronizzazione possibile se l'Ateneo ha scelto di attivare il modulo RM)
- Indirizzi Web

Pseudonimi

Quando viene inserito uno pseudonimo nel profilo anagrafico di IRIS, questo viene sincronizzato con ORCID ed è visibile nella sezione 'Conosciuto anche come'.



Per ulteriori dettagli che riguardano la gestione degli pseudonimi si rimanda alla seguente sezione della guida [Riconoscimento Autori \(Pseudonimi\)](#) (pagina [help in fase di redazione](#))



Attenzione! La sincronizzazione non prevede la cancellazione o modifica su ORCID di uno pseudonimo già presente: se in IRIS lo pseudonimo viene cancellato o modificato (es. modifica da 'Pseudonimo 1' a 'Pseudonimo 2'), in ORCID lo pseudonimo cancellato o quello precedente alla modifica sarà sempre visibile.

Competenze

I dati presenti nella scheda '**Competenze**' del profilo anagrafico di IRIS sono oggetto di trasferimento verso ORCID.

Nelle immagini a seguire un esempio della scheda 'Competenze' presente nel profilo anagrafico e un esempio di come vengono esposte le informazioni sul portale ORCID nella sezione 'Keywords'

Scheda 'Competenze' profilo anagrafico IRIS

Profilo ORCID: dove sono esposte le informazioni sulle competenze

[illegible]

Websites & social links

LinkedIn

Source:

Keywords

Analysis, Automation, Combined wave and wind, Control algorithms, Control Engineering, Cost analysis, Cost of energy, Decentralised energy supply, Electrical grids, Electrical subsystems, Electricity transmission/distribution, Energy efficiency, Energy systems, Feasibility studies, Grid integration, Health condition monitoring, Hybrid technologies, Industrial, Industrial automation and robotics, Innovation, Low carbon energy, Ocean energy, Ocean energy converters, Offshore

Come accade per gli pseudonimi, anche per le competenze la sincronizzazione non prevede la cancellazione o modifica su ORCID di quelle già presenti: eventuali nuovi inserimenti nel profilo anagrafico di IRIS verranno recepiti da ORCID come nuove parole chiave che andranno ad aggiungersi a quelle già censite.

Indirizzi web

Le informazioni trasmesse a ORCID sono quelle presenti nella scheda 'Identificativi di servizi esterni', nello specifico linkedIn, Facebook, twitter . Il processo di sincronizzazione verifica che gli indirizzi web siano validi (espressi con il protocollo http o https).

Scheda 'Identificativi servizi esterni' profilo anagrafico IRIS

Profilo ORCID: dove sono esposti link e indirizzi web

[illegible]

The screenshot shows the ORCID iD profile page. At the top, the ORCID logo is displayed with the tagline 'Connecting research and researchers'. Below the logo is a green box containing the ORCID iD icon and the URL 'https://orcid.org/'. To the right, there is a section titled 'Is this you?' with a link to 'Sign in to start editing' and a text input field labeled 'Name'. Below this, the 'Activities' section is visible, listing 'Employment (7)', 'Education and qualifications (7)', and 'Works (4)'. The 'Websites & social links' section is highlighted with a red box, showing a 'LinkedIn' link. At the bottom, there is a section for 'Keywords' and a brief description of the user's research interests: 'Analysis, Automation, Combined wave and wind, Control algorithms, Control'.

Esperienze professionali

Anche i dati che si riferiscono alla carriera dell'utente vengono trasferiti a ORCID e sono esposti nella scheda 'Inquadramento presso l'Ateneo' del profilo anagrafico di IRIS, nello specifico quanto presente nella sezione 'Dipartimento'. All'interno del profilo ORCID le esperienze sono visibili nella sezione 'Employment'.

Scheda "Inquadramento presso l'Ateneo" – profilo anagrafico IRIS

Profilo ORCID-esposizione delle esperienze professionali

Anagrafica	Indirizzo e Contatti	Inquadramento presso l'Ateneo	Responsabilità scientifiche (MUR)	CV (MUR)	Altre attività e incarichi	Competenze	Tutor interni	Informazioni personali
Utenti								
Affiliazioni per la Ricerca								
Matricola								
01/11/1999	31/10/2003							Assegnati di ricerca
01/02/2006	31/03/2015							Ricercatori
01/04/2015								Docenti
Profilo								
01/11/1999	31/10/2003							Assegnati di ricerca
01/02/2006	31/01/2009							Ricercatori
01/02/2009	31/03/2015							Ricercatori
01/04/2015								Docenti
Dipartimento								
01/11/1999	31/10/2003							Assegnati di ricerca
01/01/2003	31/10/2003							Assegnati di ricerca
01/02/2006	26/04/2012							Ricercatori
27/04/2012	31/03/2015							Ricercatori
01/04/2015	31/12/2021							Docenti
01/01/2022								Docenti

id

to this you? [Sign in to start editing](#)

Printable version

Countries

Italy

Activities

Employment (2)

Alma Mater Studiorum Universita' di Bologna: Bologna, Emilia-Romagna, IT

2020-11-01 to present | Dottorandi (Alma Mater Studiorum Universita' di Bologna)

Employment

Source: Alma Mater Studiorum Universita' di Bologna - IRIS

Alma Mater Studiorum Universita' di Bologna: Bologna, Emilia-Romagna, IT

2020-11-01 to present | Dottorandi (DIPARTIMENTO DI ARCHITETTURA)

Employment

Source: Alma Mater Studiorum Universita' di Bologna - IRIS

Works (2)

Gestione delle notifiche da ORCID verso IRIS

Le fonti che alimentano il profilo ORCID di un utente possono essere diverse (es. SCOPUS, IRIS, ecc.) per tale motivo è possibile attivare in IRIS un sistema di notifiche per informare l'utente di eventuali modifiche che hanno interessato il profilo ORCID. Se l'Ateneo ha scelto di attivare il sistema di notifiche, al primo login di ogni utente viene notificata a ORCID l'attivazione di tale servizio, da quel momento in poi ad ogni modifica sul profilo ORCID verrà eseguito un confronto tra le pubblicazioni presenti in IRIS e quelle presenti su ORCID, in caso di differenze verrà visualizzata all'utente la popup per l'avvio dell'importazione delle nuove pubblicazioni.



Configurazioni

Per l'attivazione di questa funzionalità occorre inoltrare una richiesta al servizio Service Desk di IRIS attraverso Customer Portal.

Al processo di importazione è dedicata al sezione a seguire e alla quale si rimanda per maggiori informazioni.

Pull - Importazione prodotti da ORCID

L'individuazione delle nove pubblicazioni su ORCID può avvenire in due modi differenti che dipendono dall'attivazione o meno da parte dell'Ateneo del servizio di gestione delle notifiche di ORCID:

- Servizio di gestione delle notifiche da ORCID **attivo**. Ogni modifica del profilo ORCID viene notificata a IRIS il quale esegue un confronto di tutte le pubblicazioni presenti in ORCID con tutte le pubblicazioni presenti in archivio e, se rilevate differenze, viene visualizzata all'utente la popup di importazione.
- Servizio di gestione delle notifiche da ORCID **non attivo**. Il confronto tra le pubblicazioni presenti in IRIS e quelle presenti in ORCID viene fatto al primo accesso dell'utente nel desktop IRIS e se presenti differenze verrà mostrato il popup per l'importazione.

Aiuto Sfoglia Cerca nel repository

Importazione da banca dati ORCID

Sul tuo profilo ORCID sono state individuate pubblicazioni non presenti in IRIS. Desideri importarle?

Avvia importazione

Al click sul pulsante 'Avvia importazione' il sistema mostra l'elenco delle pubblicazioni nuove (presenti nel profilo ORCID dell'utente ma non presenti in IRIS). In questa pagina l'utente ha la possibilità di scegliere se eseguire un'importazione massiva di tutte le pubblicazioni presenti in elenco (checkbox di selezione multipla 'Seleziona tutti', posizionato in alto a sinistra nella pagina) o se importarne solo alcune (attraverso il checkbox 'Importa' presente per ogni singola pubblicazione). La funzionalità è la stessa prevista per l'importazione di pubblicazioni da banche dati esterne, descritta in questa pagina della guida [Inserimento nuova pubblicazione](#)

Nuova registrazione: recupera i dati da servizi bibliografici esterni


Modulo di ricerca Risultati

Seleziona uno o più record e scegli la collezione più appropriata



☐ Seleziona tutti ← Check di selezione massiva del record

Pubblicazioni trovate: 5



☐ Importa

SCOPUS[®] 

☐ Importa

SCOPUS[®]  

☐ Importa

SCOPUS[®]  

Le pubblicazioni importate si trovano nello stato in "bozza" e sono visibili nel desktop prodotti.

L'utente può scegliere di non importare le pubblicazioni e nessuna nuova richiesta di import verrà più proposta fino al login successivo.



Configurazioni

Di default il limite massimo di pubblicazioni che si possono importare è impostato a 100. **È comunque possibile modificare tale limite, inviando una richiesta al Service Desk di IRIS attraverso Customer Portal.**