

Struttura sedi unità organizzativa

Introduzione funzione

Con la funzione Struttura sedi unità organizzative si possono consultare le sedi dell'Ateneo, le dipendenze delle sedi ed i dati storicizzati delle stesse; inoltre, si possono associare le sedi non presenti nell'albero, posizionandole come dipendenti della sede correntemente selezionata.

Per accedere a questa funzione selezionare dal menù principale di U-GOV

Struttura Organizzativa e Spazi >> Strutture delle sedi

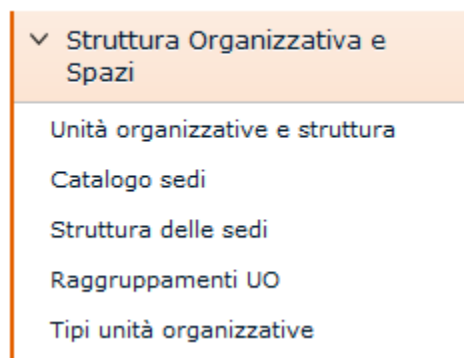


FIGURA A

Sottofunzioni

[Consulta dati sede](#)

[Consulta e gestisci dipendenze sede](#)

[Consulta dati storicizzati](#)

[Associa sede](#)

Premessa

La pagina mostra all'utente diverse sezioni: sulla sinistra è presente uno strumento di navigazione della struttura, una barra dei comandi posta nella parte superiore consente di svolgere le operazioni fondamentali di manutenzione ed un' area di dettaglio permette di visualizzare le sedi e modificare le dipendenze delle stesse.

All'apertura della sessione di lavoro, la struttura ad albero viene mostrata "chiusa" La navigazione all'interno di questa sezione è simile a quella della funzione "Esplora risorse" tipica di Windows: è sufficiente cliccare sul simbolo **[+]** per visualizzare il contenuto della struttura; l'albero è impostato inizialmente da mostrare la radice al primo livello

The screenshot displays the 'Associa sede' application interface. On the left, a sidebar shows the 'Struttura Sedi' (Seats Structure) with a tree view containing 'Università' degli Studi'. The main area is titled 'Associa sede' and contains a form for managing a seat. The form is divided into several sections:

- Dati sede**: Includes fields for 'Codice' (170026) and 'Codice esterno'.
- Dati Storici**: Includes fields for 'Nome' (Università' degli Studi di), 'Nome breve', 'Descrizione', 'Codice Inps', 'Codice Dist.' (000), 'Data Inizio' (01/01/1900), 'Data Fine' (02/02/2222), and 'Causa fine val.'.
- Indirizzo**: Includes fields for 'Nazione' (ITALIA), 'Edificio', 'Comune', 'Indirizzo' (P.LE ALDO MORO), 'Numero Civico', 'Provincia', 'Quartiere', 'CAP', 'Frazione', and 'Regione'.

FIGURA 1

Nella barra dei comandi è presente il pulsante di Informazione [I] attraverso il quale consultare l'utente che ha creato e modificato la sede ed i relativi riferimenti temporali.

Consulta dati sede

Nella scheda **DATI SEDE** si possono consultare i dati della sede precedentemente inserita nel Catalogo sedi

Struttura Organizzativa e Spazi » **Struttura delle sedi** Chiudi Funzione

Data Rif. 01/06/2014 Aggiorna Associa sede

Struttura Sedi

- Università

Dati sede | Dipendenze | Dati Storizzati

Codice: 170037

Codice 170037 Codice esterno

Dati Storizzabili

Nome Università Nome breve IUAV

Descrizione

Note

Codice Inps Codice Dist. 000

Data Inizio 01/01/1900 Data Fine 02/02/2222

Causa fine val.

Indirizzo

Nazione ITALIA

Edificio

Comune

Quartiere

CAP

FIGURA 2

Consulta e gestisci dipendenze sede

La **SCHEDA DIPENDENZE** mostra i legami della sede selezionata con la sede gerarchicamente superiore:

SCHEDA DIPENDENZE

Il comportamento di default prevede che il legame della sede venga definito con la radice coincidente con l'Ateneo alla data di riferimento.

Data Rif. 03/10/2013 Aggiorna

Struttura Sedi

- Universita' degli Studi di
 - C.I.T.I.CO.R.D.
 - DIP. MEDICINA SPERIMENTAL
 - C.A.RIC.FORM.E INNOV.DIDA
 - C.I.S.A.D.U. CENTRO SERV.E
 - C.I.RICERCA SULLA GENESI E
 - DIP. DI SCIENZE CARDIOVAS
 - C.INTERUNIV.CIVILTA' E AMB
 - CENTRO DI RICERCA PROGET
 - DIPARTIMENTO DI MEDICINA
 - C.I.S.F.L.L.-BIBLIOTECA MON
 - C.I.STUDI E RICERCHE SULLA
 - DIP. MANAGEMENT E TECNOL
 - DIP. DI FISIOLOGIA UMANA E
 - CENTRO STAMPA DI ATENEO
 - UNITA' ORGANIZZATIVA VIA I
 - UNITA'ORGANIZZATIVA IPOC
 - X CICLO
 - XI CICLO
 - XII CICLO
 - XIII CICLO

Associa sede

Dati sede Dipendenze Dati Storizzati

Legami in ingresso

Codice	Nome	Inizio	Fine
170026	Universita' degli Studi	01/03/2001	02/02/2222

FIGURA 3

La finestra temporale di validità è costituita da due date inizio e fine (nel formato gg/mm/aaa) e indica il periodo di tempo in cui il legame è attivo.

Non è possibile inserire una data di creazione del legame, superiore alla data di riferimento (ad esempio una sede che abbia una data iniziale ad es. 01/01/1990 ed una data finale 02/02/2008, non può avere una dipendenza che parta dal gg 03/02/2008).

La sede creata ex novo o opportunamente modificata può avere più di una dipendenza nel corso della sua esistenza: date di inizio e fine non si devono sovrapporre neanche parzialmente.

Per modificare la dipendenza impostata di default occorre premere il pulsante **[Modifica]** e, successivamente, lo stesso pulsante posto sulla medesima riga della descrizione della dipendenza.

Data Rif. 03/10/2013 Aggiorna

Struttura Sedi

- Universita' degli Studi
 - C.I.T.I.CO.R.D.
 - DIP. MEDICINA SPERIMENTAL
 - C.A.RIC.FORM.E INNOV.DIDA
 - C.I.S.A.D.U. CENTRO SERV.E
 - C.I.RICERCA SULLA GENESI E
 - DIP. DI SCIENZE CARDIOVAS
 - C.INTERUNIV.CIVILTA' E AMB
 - CENTRO DI RICERCA PROGET
 - DIPARTIMENTO DI MEDICINA

Associa sede

Dati sede Dipendenze Dati Storizzati

Legami in ingresso

Codice	Nome	Inizio	Fine
170026	Universita' degli Studi di	01/03/2001	02/02/2222

FIGURA 4

Per aggiungere una nuova dipendenza è necessario premere il pulsante di **[Modifica]** posto in alto sul lato sinistro della barra dei comandi e successivamente il bottone **[Aggiunge un nuovo legame]**.

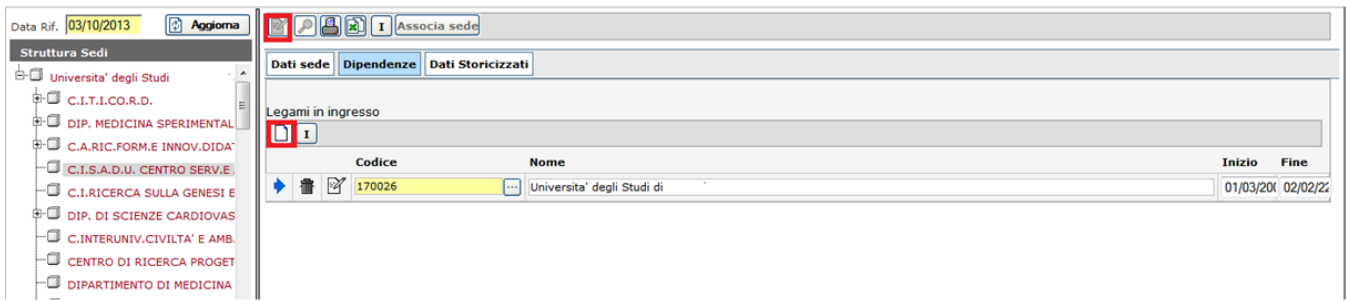


FIGURA 5

Per cancellare il legame, è necessario premere il pulsante **[Modifica]**, posto in alto sul lato sinistro della barra dei comandi e premere **[Cancella legame]**.

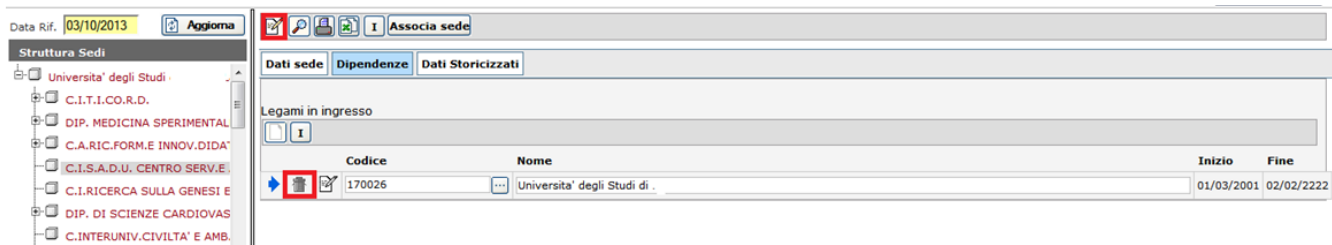


FIGURA 6

A maschera compilata premere il pulsante **[OK]**, posto in basso a destra.

Accanto al pulsante **[Aggiungi legame]** è posto il pulsante di Info operatore e consente di verificare il nominativo dell'operatore e la data di creazione e modifica dei dati. Il pulsante è attivo anche in sola consultazione.

Consulta dati storicizzati

La SCHEDA DATI STORICIZZATI consente di consultare i dati storicizzati della sede. In particolare sono consultabili il Nome, Nome breve e Descrizione storicizzati della sede ed i relativi periodi di validità.

Data Rif. 07/10/2013

Struttura Sedi

- Universita' degli Studi di
 - DIP. MEDICINA SPER.
 - C.A.R.I.C.FORM.E INNOV.
 - C.I.S.A.D.U. CENTRO
 - C.I.RICERCA SULLA C
 - DIP. DI SCIENZE CAF
 - C.INTERUNIV.CIVILTÀ
 - CENTRO DI RICERCA
 - DIPARTIMENTO DI ME
 - C.I.S.F.L.L.-BIBLIOTE
 - C.I.STUDI E RICERCH
 - DIP. MANAGEMENT E

Associa sede

Dati sede **Dipendenze** **Dati Storizzati**

Nome	Nome breve	Descrizione	Data Inizio	Data Fine
DIP. MANAGEMENT E TECNOLOGIE	DIP. MANAGEMENT E TECNOLOGIE	DIP. MANAGEMENT E TECNOLOGIE	15/12/2009	02/02/2222
DIP. PER LE TECNOLOGIE, RISORSE E SVILUPPO	DIP. PER LE TECNOLOGIE, RISORSE E SVILUPPO	DIP. PER LE TECNOLOGIE, RISORSE E SVILUPPO	01/01/1900	14/12/2009

FIGURA 7

Associa sede

Attraverso il pulsante **[Associa sede]** è possibile associare le nuove sedi di lavoro e porle in rapporto gerarchico tra loro.

Struttura Organizzativa e Spazi > **Struttura delle sedi**

Data Rif. 01/06/2014

Associa sede

Dati sede **Dipendenze** **Dati Storizzati**

Codice: 170037

Codice Codice esterno

Dati Storizzabili

Nome Nome breve

Descrizione

Note

Codice Inps Codice Dist.

Data Inizio Data Fine

Causa fine val.

Indirizzo

Nazione

Edificio Quartiere

Comune CAP

FIGURA 8

Cliccando sul pulsante **[Associa sede]**, il sistema estrarrà le sedi non presenti nell'albero e la leggerà alla sede correntemente selezionata. Cliccando su **[Associa sede]** si aprirà la seguente finestra.

(1) Struttura sedi unità organizzative

Filtra

Annulla filtro

Codice	Nome	Nome breve	Data Inizio	Data Fine

Nessun risultato trovato

FIGURA 9

Al fine di ricercare una sede l'utente dovrà impostare un parametro di ricerca nei campi di filtro. Nei campi testuali è sufficiente digitare anche solo una parte di testo preceduto/seguito dal simbolo “*”; per verificare la presenza di righe contenenti la descrizione indicata è necessario cliccare sul pulsante **[Filtra]**.

Per togliere il filtro precedentemente inserito cliccare sul pulsante **[Annulla filtro]**

(1) Struttura sedi unità organizzative

Filtra Annulla filtro

		Codice	Nome	Nome breve	Data Inizio	Data Fine
		000000	Non assegnato	Non assegnato	01/01/1900	02/02/2222
		282119	dfasdf	asdfasdfasdfa	12/08/2013	02/02/2222
		282120	dfasdf	asdfasdfasdfa	12/08/2013	02/02/2222
		282121	vczxvczxcvzx	vxcvzxcv	12/08/2013	02/02/2222
		282124	fgagasgasd	gadgasdgasdga	12/08/2013	02/02/2222
		282134	nome sede 29082013	nome breve sede 29082013	01/01/1900	02/02/2222
		282135	nome 3 sede 29082013	nome breve 3 sede 29082013	29/08/2013	02/02/2222
		282141	dfsdf	fsdfasdfasfas	29/08/2013	02/02/2222
		282142	tre	ter	29/08/2013	02/02/2222
		282146	erfewewfe	feefef	29/08/2013	02/02/2222

Prima pagina

Pagina precedente

Pagina 1 di 3

Pagina successiva

Ultima pagina

Risultati 1-15

di 34

FIGURA 10

Selezionare la sede di lavoro che si desidera associare cliccando sull'icona freccia blu e, successivamente, cliccare sull'icona **[Dettaglio]**.

Stampe

È possibile scaricare le informazioni relative alla sede in formato TXT ed Excel, in particolare le informazioni estraibili sono: Codice U-GOV, Codice sede e Nome breve.

Struttura Organizzativa e Spazi » **Struttura delle sedi** Chiudi Funzione

Data Rif. 01/06/2014 Aggiorna

Struttura Sedi

- Università

Associa sede

Dati sede | Dipendenze | Dati Storizzati

Codice: 170037

Codice Codice esterno

Dati Storizzabili

Nome Nome breve

Descrizione

Note

Codice Inps Codice Dist.

Data Inizio Data Fine

Causa fine val.

Indirizzo

Nazione

Edificio Quartiere

Comune CAP

FIGURA 11

Per Ricercare una sede premere il tasto di "Ricerca" evidenziato nella fig. 12. Verranno evidenziati i campi sui quali è possibile effettuare la ricerca. Al termine premere il tasto "Cerca".

Associa sede

Dati sede | Dipendenze | Dati Storizzati

Codice:

Codice Codice esterno

Dati Storizzabili

Nome

Descrizione

Note

Codice Inps Codice Dist.

Data Inizio Data Fine

Causa fine val.

Indirizzo

Nazione

Edificio Quartiere

Comune CAP

Indirizzo

Numero Civico Frazione

Provincia Regione

Cerca **Annulla**

