

Come configurare U-GOV DIDATTICA

In questa sezione del manuale sono esposte tutte le principali configurazioni che è necessario applicare su U-GOV Didattica al fine di ottenere la corretta visibilità delle informazioni sul Course Catalogue.

Le configurazioni esposte di seguito sono strettamente legate alle configurazioni di ESSE3, in quanto, per effetto delle esportazioni, ciò che viene configurato su U-GOV verrà riportato su ESSE3.

Il Course Catalogue recupera direttamente da U-GOV solamente i testi del syllabus, le restanti informazioni dei corsi di studio sono recuperate da ESSE3, pertanto è necessario verificare che le configurazioni sui due ambienti siano allineate.

Indice:

CORSI DI STUDIO

IMPOSTARE LA VISIBILITÀ DEI CORSI DI STUDIO

- Maschera U-GOV: **Ordinamenti Didattici/Corsi di Studio**
- Opzione: **Tab Generale/Visibilità web**

Per rendere visibili i corsi di studio sul Course Catalogue è necessario che l'opzione **Corso di studio visibile via web** sia impostata con **Solo descrizione** o **Descrizione e offerta**.

Generale	Valutatori QA	Dati per Anno Accademico	Attività Formative Generiche	OFF.F
Modifica				
Acr. Corso di Studio				
Des. Categoria				
Settori AF post riforma		SI		
Cod. ISTAT				
Base voto finale		100		
Unità di misura peso		Crediti		
Scuola di specializzazione				
URL sito web				
Sito web informazioni				
Corso di studio visibile via web		Descrizione e Offerta		
Anno Attivazione		2014		
Data Attivazione		01/10/2014		
Anno Disattivazione				

A seconda della valorizzazione del parametro, vi sarà un comportamento specifico nella visualizzazione delle informazioni dei corsi di studio:

- Descrizione e offerta: verrà mostrata sul Course Catalogue la pagina informativa del corso di studio e la lista degli insegnamenti previsti per il corso;
- Solo Descrizione: verrà mostrata sul Course Catalogue **solamente** la pagina informativa del corso di studio.

Il recupero dei corsi indicati con "Solo Descrizione" è condizionato dal parametro **Visualizza anche i corsi con visibilità "Solo descrizione"**, da configurare nel backoffice del Course Catalogue sotto il tab Configurazione generale (vedi [Area riservata: configurazione dei dati / Configurazione generale](#)).

ORDINAMENTI DIDATTICI

VERIFICARE LA PRESENZA DI UNA SEDE AMMINISTRATIVA VALORIZZATA

- Maschera U-GOV: **Ordinamenti Didattici/Ordinamenti Didattici**
- Opzione: **Tab Generale/Sede amministrativa**

Verificare che i corsi di studio abbiano una sede amministrativa valorizzata

Generale	Lingue Didattica	Testi	Aree Appr.	Sbocchi Prof.	Professioni	Facoltà	Dipartimenti	Atenei	OFF.F	CFU	Ore	Stato	Approvazioni	Reg. did.
----------	------------------	-------	------------	---------------	-------------	---------	--------------	--------	-------	-----	-----	-------	--------------	-----------

Declaratoria Classe	
Nuovo Corso	
Trasformazione di classe	Si
Sede amministrativa	2 Bologna - Università di prova
Base voto finale	110
Titolo congiunto	No

VERIFICA DELLO STATO DEGLI ORDINAMENTI E VERIFICA VALORIZZAZIONE ANNO DI CESSAZIONE

- Maschera U-GOV: Ordinamenti di corso
- Opzioni: Stato Ord.Did. e Tab Stato/Anno Disattivazione Ordinamento

Verificare che i corsi con ordinamenti in stato **CHIUSO** abbiano l'**Anno Disattivazione Ordinamento** correttamente valorizzato e verificare che gli unici corsi con ordinamento in stato **ATTIVO** siano quelli effettivamente validi.

Stato Ord. Did.	C
Stato Appr. Ord. Did.	PA
Des. Corso di Studio	INNOVATION DESIGN
Percorso ad intervalli di crediti	Si
Des. Corso di Studio in lingua	INGLESE

Generale	Lingue Didattica	Testi	Aree Appr.	Sbocchi Prof.	Professioni	Facoltà	Dipartimenti	Atenei	OFF.F	CFU	Ore	Stato	Approvazioni	Reg. did.
----------	------------------	-------	------------	---------------	-------------	---------	--------------	--------	-------	-----	-----	-------	--------------	-----------

Attiva	Riporta in Bozza	Sospendi	Chiudi	Elimina
--------	------------------	----------	--------	---------

Causale attivazione	
Anno Disattivazione Ordinamento	2020
Anno inizio sospensione ordinamento	
Anno fine sospensione ordinamento	

COMPILAZIONE DEI TESTI RAD ESPORTATI VERSO ESSE3

- Maschera U-GOV: Ordinamenti di corso

All'interno della maschera **Ordinamenti Didattici** è possibile valorizzare alcune informazioni utili per il Course Catalogue che vengono esportate verso l'applicativo ESSE3.

È possibile inserire i testi RAD dell'ordinamento che successivamente verranno esportati su ESSE3 nella maschera **Caratteristiche SDR** sotto la tipologia SDR ORC. I testi possono essere compilati nei seguenti tab:

- Testi;
- Sbocchi Prof.

Generale	Lingue Didattica	Testi	Aree Appr.	Sbocchi Prof.	Professioni	Facoltà	Dipartimenti	Atenei	OFF.F	CFU	Ore	Stato	Approvazioni	Reg. did.
----------	------------------	-------	------------	---------------	-------------	---------	--------------	--------	-------	-----	-----	-------	--------------	-----------

DIPARTIMENTI E FACOLTÀ

VERIFICA VISIBILITÀ DIPARTIMENTI E FACOLTÀ E AGGIUNTA DI NUOVI

- Maschera U-GOV: Ordinamenti Didattici/Dipartimenti e Ordinamenti Didattici/Facoltà
- Opzione: Facoltà visibile via web

Verificare che i dipartimenti e/o le facoltà associate ai corsi di studio siano visibili via web.

Generale Dati per AA

Cod. MIUR

Cod. RAD

Dipartimento visibile via web No

URL pubbl. OFFF.

Generale Dati per AA

Cod. ESSE3

Cod. ISTAT

Cod. MIUR

Cod. RAD

URL pubbl. OFFF.

Facoltà visibile via web No

È altresì possibile aggiungere nuovi dipartimenti e facoltà cliccando sul bottone **+ NUOVO**.

REGOLAMENTI DIDATTICI

COMPILAZIONE DEI TESTI SUA ESPORTATI VERSO ESSE3

- Maschera U-GOV: **Regolamenti Didattici**

All'interno della funzione **Regolamenti Didattici** è possibile valorizzare alcune informazioni utili per il Course Catalogue che vengono esportate verso l'applicativo ESSE3.

All'interno di questa funzione è possibile inserire i testi SUA del regolamento che successivamente verranno esportati su ESSE3 nella maschera **Caratteristiche SDR** sotto la tipologia SDR **REG**. I testi possono essere compilati nei seguenti tab:

- Testi;
- Aree Appr.

Generale Docenti Tutors **Testi** Aree Appr. Sbocchi Prof. Professioni Sedi Percorsi Stato Approvazioni

VERIFICARE LA PRESENZA DI UNA SEDE CON FLAG Resp. Did VALORIZZATO

- Maschera U-GOV: **Regolamenti Didattici/Regolamenti Didattici/Tab Sedi**
- Opzione: **Resp. Did.**

Verificare che i regolamenti abbiano una sede con flag **Resp. Did.** valorizzato.

Generale	Docenti	Tutors	Testi	Aree Appr.	Sbocchi Prof.	Professioni	Sedi	Percorsi	Stato	Approvazioni
+ Nuovo										
	Des. Sede		Mod. Didattica		Org. Did.		Data Inizio		Utenza	Resp. Did.
	 Bologna - Università di prova		[C] Convenzionale				26/09/2023			Si

VALORIZZAZIONE FLAG DI VISIBILITÀ DEI PERCORSI DI STUDIO

- Maschera U-GOV: **Regolamenti Didattici/Regolamenti Didattici/Tab Percorsi**
- Opzione: **Percorso visibile via web**





Nel caso in cui sul backoffice del Course Catalogue sia impostata la visibilità degli insegnamenti con recupero solo dall'offerta, è necessario che il flag **Percorso visibile via web** sia valorizzato al fine di ottenere la corretta visibilità degli insegnamenti associati ai percorsi di studio.

Generale
Docenti
Tutors
Testi
Aree Appr.
Sbocchi Prof.
Professioni
Sedi
Percorsi
Stato
Approvazioni

Tipologia di verifica
Controllo per settori

Percorsi di Studio

+ Nuovo
Percorso

	Cod. Percorso	Des. Percorso	Comune	Minimo conseg. titolo	Anno corso scelta orientamento	Percorso visibile via web
   	PDS0	PERCORSO COMUNE	SI	300		<input checked="" type="checkbox"/>

REGOLE DI SCELTA E SCHEMI DI PIANO

VALORIZZAZIONE FLAG DI VISIBILITÀ DEGLI SCHEMI DI PIANO





- Maschera U-GOV: [Regolamenti Didattici/Regolamenti Didattici/Tab Reg. Piani/Tab Schemi di Piano Assoc./Generale](#)
- Opzione: [Schema di piano visibile via web](#)

Per abilitare il flag di visibilità degli schemi di piano su ESSE3, verificare che nel dettaglio dei regolamenti dei piani di studio, sotto il tab **"Schemi di Piano Assoc. /Tab Generale"**, il flag **Schema di piano visibile via web** sia valorizzato con **Si**.

Generale
Schemi di Piano Assoc.
Reg. Scelta
Propedeuticità

Lingua
ITALIANO

+ Nuovo

	Cod. Schema	Des. Schema	Percorso	Cod. Orientamento	Cod. Classe	Alt. Part
   	1	PERCORSO COMUNE				

Risultati 1 - 1 di 1
Pagina 1 di 1

Generale
Controlli Configurabili

Periodo di validità	dal	al
Statutario	SI	
Schema di piano visibile via web	SI	
Stato Reg. Piani generato	0 - Approvato	

OFFERTA DIDATTICA

VERIFICA VALORIZZAZIONE FLAG VISIBILITÀ DEGLI INSEGNAMENTI

- Maschera U-GOV: [Programmazione Didattica/Dettaglio Attività Formativa/Tab Altre Info](#)
- Opzione [Visibile da WEB](#)

Al fine di mostrare correttamente gli insegnamenti presenti in offerta sul Course Catalogue è necessario che sia valorizzato il flag **Visibile su WEB**.

Programmazione Didattica / Programmazione Didattica - TUTTI I DIPARTIMENTI
Contesto
Chiudi Funzione

Informazioni


L'AF radice non è cancellabile:
- l'offerta è attiva e la AF non è logistica
- è già utilizzata:
- associata ad un'AR

L'AF corrente
- non è modificabile:
l'offerta non è in Bozza
non è modificabile nella sua struttura

Non si può scomporre l'attuale AF in quanto esiste un'attività reale associata all'attività formativa corrente.

Gerarchia delle Attività Formative

Generale
Altre Info
Testi

Freq. Obbl.	No
Ore min. freq.	
Frequenza automatica	<input type="text"/> 
Num. max reit.	1
Da Trasm. ad OFF.F	SI
Da esportare a Seg. Stu.	SI
Visibile da web	SI
Scelta moduli	No
Non erogabile	No

Questo flag è sempre valorizzato a **Si** di default quando si inserisce una nuova attività formativa.

Nel caso siano presenti moduli e partizioni è necessario verificare che il flag **"Visibile da WEB"** sia valorizzato anche per questi elementi per far sì che siano visibili sul Course Catalogue.

VERIFICA STATO OFFERTA DIDATTICA

- **Maschera U-GOV: Programmazione Didattica/Tab Corsi di Studio**
- **Opzione: Stato Offerta**

Al fine di mostrare correttamente gli insegnamenti presenti in offerta sul Course Catalogue, se è configurata la sola visibilità degli insegnamenti presenti in offerte con stato attivo, è necessario che l'offerta didattica sia **attiva**.

Attività Formative Radici Attività Formative per Anno/Periodo Attività Formative Per TAF/Amb/Sett Attività Formative Foglie Attività Reali Coperture Docenti **Corsi di Studio**

Anno di Offerta: 2023

Filtra Annulla filtro Stampa Quadro AF AF per Anno Corso AF per Anno Corso Riporta in Bozza Colonne...

	Cod. Corso di Studio	Acr. Corso di Studio	Des. Corso di Studio	Des. Dipartimento	Des. Struttura di Racc.	Cod. Tipo Corso	Cod. Classe	Cod. Interclasse	Stato Offerta	Exp. Seg	Data Ela
<input type="checkbox"/>			GIURISPRUDENZA	Dipartimento di Giurisprudenza		LM5	LMG/01		A	SI	07/09/2023

CONFIGURAZIONE PARAMETRI PER GENERAZIONE AUTOMATICA URL ATTIVITÀ FORMATIVE CON LINK COURSE CATALOGUE

- **Maschera U-GOV: Dati Strutturali Programmazione Did./Parametri di Configurazione**
- **Parametri: URL_AF e DEFAULT_URL_AF**

Se si utilizza U-GOV come strumento per la comunicazione delle informazioni alla SUA/CDS, per generare automaticamente gli url delle attività formative con il link del Course Catalogue, è necessario verificare che i parametri di configurazione di U-GOV siano correttamente impostati.

È necessario verificare (e nel caso modificare) che i seguenti parametri siano così impostati:

1. **URL_AF**: inserire come valore numerico **8** (Course Catalogue);
2. **DEFAULT_URL_AF**: impostare come valore alfanumerico i seguenti link:
 - a. Produzione: <https://<nomeateneo>.coursecatalogue.cineca.it/af/>
 - b. Preproduzione: <https://<nomeateneo>.pp.coursecatalogue.cineca.it/af/>

inserendo al posto di <nomeateneo> il nominativo dell'ateneo.

» Dati Strutturali Programmazione Did. / **Parametri di Configurazione** Chiudi Funzione

Filtra Annulla filtro + Nuovo Informazioni di Sistema File Log Applicativi File Config Applicativi

	Codice	Descrizione	Attinenza	Valore
<input type="checkbox"/>	*URL_AF			
<input type="checkbox"/>	URL_AF	Metodo di valorizzazione della parte variabile dell'url delle attività formative	[OF] - Offerta formativa	8
<input type="checkbox"/>	DEFAULT_URL_AF	Parte fissa dell'url delle attività formative (es. http://www.kion.it/afid=)	[OF] - Offerta formativa	https://<nomeateneo>.coursecatalogue.cineca.it/af/

VALORIZZAZIONE DEGLI URL DEGLI INSEGNAMENTI PER INVIO SUA/CDS DA U-GOV CON LINK COURSE CATALOGUE

- **Maschere U-GOV: Utilità Programmazione Didattica/Lancia Elaborazioni**
- **Opzione: PD - Programmazione Didattica/Inserisci URL attività formative**

Per valorizzare gli URL delle attività formative con i link del Course Catalogue, recarsi nella maschera **Utilità Programmazione Didattica/Lancia Elaborazioni** e creare una nuova elaborazione indicando:

1. Destinazione: **PD - Programmazione Didattica**;
2. Tipo Elaborazione: **Inserisci URL attività formative**;
3. Anno Offerta: inserire l'anno di offerta su cui si intende agire.

» Utilità Programmazione Didattica / **Lancia Elaborazioni - TUTTI I DIPARTIMENTI**

Ricerca Avanzata

Destinazione

PD - Programmazione Didattica

Tipo Elaborazione

Inserisci URL attività formative

Anno Offerta

2023

Email per invio esito elab. asincrona

Indietro

Esegui ora

SYLLABUS

VERIFICA VALORIZZAZIONE FLAG PUBBLICAZIONE DEI TESTI PER GUIDA STUDENTI

- Maschera U-GOV: **Programmazione Didattica/Dettaglio Attività Formativa/Tab Testi**
- Opzione **Pubblicazione testi per guida studente**

Al fine di mostrare correttamente i testi del syllabus sul Course Catalogue è necessario che sia valorizzato il flag **Pubblicazione testi per guida studente**.

Generale

Altre Info

Testi

Copia Testi

Stampa Syllabus

Inserimento testi per guida studente

☒

Inserimento testi non per guida studente

☒

Pubblicazione testi per guida studente

☒

Pubblicazione testi non per guida studente

☐

VALORIZZAZIONE SCADENZE PER AUTOMATIZZAZIONE PUBBLICAZIONE DEI TESTI PER GUIDA STUDENTI

- Maschera U-GOV: **Dati Strutturali Programmazione Did/Scadenze**
- Opzione: **PUBBL_TESTI_AF_GUIDA**

Per automatizzare il processo di valorizzazione dei flag di visibilità dei testi del syllabus esposto in precedenza è possibile configurare la scadenza **PUBBL_TESTI_AF_GUIDA**.

Definendo la data di fine e la data di inizio, U-GOV provvederà ad alzare il flag di visibilità ogni notte nel periodo temporale inserito. Per fare in modo che i flag non vengano mai disabilitati, inserire come data di fine validità una data remota (esempio 31/12/2099).

Con il bottone Attua scadenze vengono attuati immediatamente i valori inseriti nella maschera.

Le scadenze impostate vengono attuate in automatico ogni notte. Per aggiornare subito i valori inseriti nella maschera occorre premere il pulsante Attua scadenze.

Attua scadenze

Anno di Offerta

2023

+ Nuovo

	descrizione	Data Inizio	Data Fine
	INS_TESTI_AF_GUIDA - Inserimento testi attività formative per la guida studenti	26/04/2023	30/09/2024
	PUBBL_TESTI_AF_GUIDA - Pubblicazione testi attività formative per la guida studenti	11/08/2023	30/09/2099