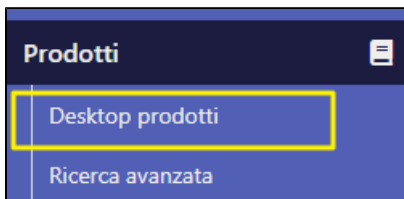


# Desktop prodotti - visione completa

- Schede Desktop prodotti
  - Scheda "Tutte le bozze"
  - Scheda "Tutti gli incarichi"
  - Scheda "Tutte le pubblicazioni validate" (o definitive)
  - Scheda "Riconoscimenti da validare"
  - Scheda "Bitstream da validare"
  - Scheda "Incarichi disponibili"
  - Scheda "Incarichi presi in carico"

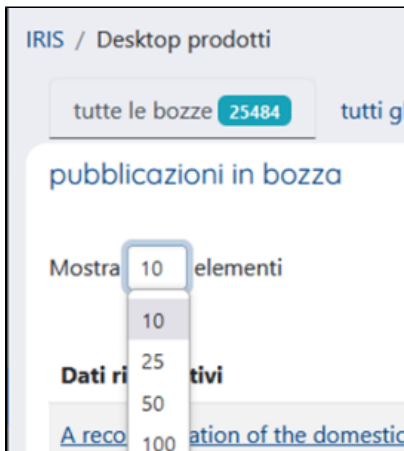
Il desktop prodotti rappresenta per gli utenti una "scrivania virtuale" attraverso la quale poter gestire tutte le pubblicazioni presenti nell'archivio prodotti. All'utente autenticato viene proposto da subito il desktop prodotti; la funzionalità è comunque raggiungibile attraverso la voce di menu **Prodotti > Desktop prodotti**.

L'utente che opera in visione completa non ha limiti di visibilità e operatività sulle pubblicazioni poichè i permessi accordati gli consentono di gestire tutte le pubblicazioni censite nell'archivio istituzionale.



Di seguito una breve panoramica su alcune funzionalità presenti nelle schede del desktop prodotti e utili all'utente nella gestione delle pubblicazioni:

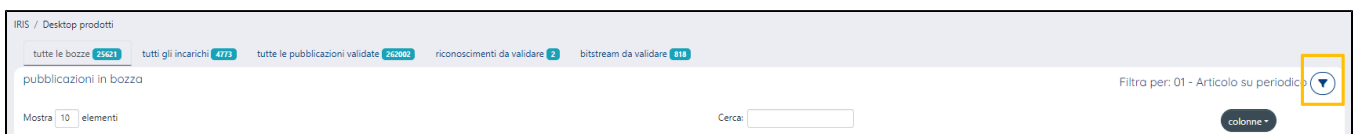
**1) 'Visualizza elementi':** agendo su questo campo è possibile stabilire il numero di elementi da visualizzare nella pagina. Di default il campo è impostato a 10 elementi da visualizzare nella pagina; le scelte possibili sono 10, 25, 50, e 100.



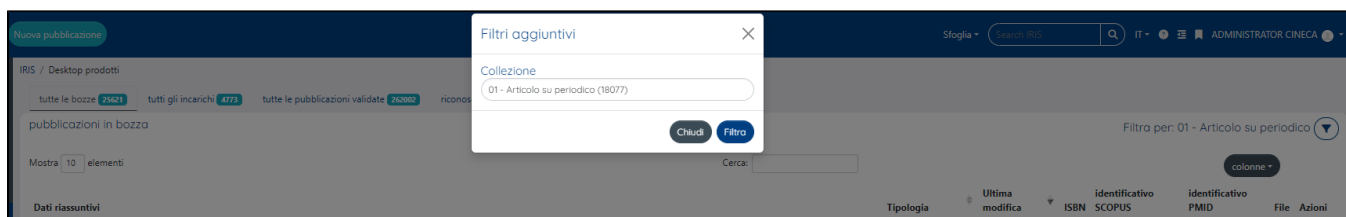
## Attenzione

Il portale memorizza sul browser quale è stato l'ultimo tab aperto dall'utente in una determinata visione, e per ogni tab il numero impostato di elementi da mostrare: in questo modo ogni volta che l'utente torna sul desktop prodotti viene aperto l'ultimo tab visualizzato, anche in caso di logout e login.

**2) Pulsanti 'Filtri aggiuntivi':** in ogni tab è possibile filtrare le pubblicazioni per tipo di collezione:



Cliccando sull'icona *imbuto* si apre un pop up che consente di scegliere quali collezioni visualizzare nel tab in cui si sta lavorando.



In ogni tab le impostazioni scelte vengono mantenute e quindi riproposte anche dopo essersi spostati da un tab all'altro o nel caso in cui l'utente faccia logout/login.

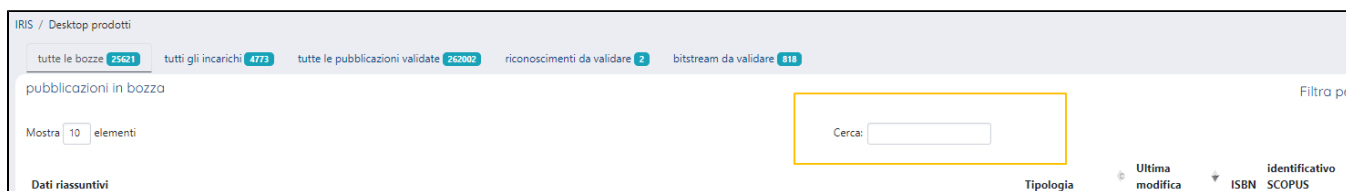
**3) Esporta Metadati:** la funzionalità è presente solo nella scheda 'riconoscimenti da validare'. L'utente ha la possibilità di eseguire l'esportazione dei dati visualizzati in uno dei seguenti formati:

- RIS
- EndNote
- BibTex
- Excel
- CSV
- RefWorks

Il numero di elementi esportati corrisponde agli elementi visualizzati all'interno della scheda.




**4) 'Cerca':** è possibile cercare un elemento tra quelli presenti all'interno del tab. Per avviare la ricerca è necessario cliccare all'interno del campo e digitare il testo che si vuole ricercare. La ricerca prende in considerazione tutti gli elementi che sono presenti nel tab, anche quelli non visualizzati.



E' possibile cercare per:

- autore
- submitter (resp. dato)
- titolo
- handle
- rivista Ance
- serie Ance

**5) Paginazione:** in fondo a destra di ogni scheda, sono presenti i pulsanti per scorrere il contenuto della pagina. Questi pulsanti sono attivi se il numero degli elementi presenti è superiore al numero configurato nel campo 'Visualizza elementi'.



**6) Pulsante 'Colonne':** l'utente loggato, a seconda delle necessità riscontrate, ha la possibilità di configurare in modo autonomo le colonne presenti in ogni singola scheda.

Cliccando il pulsante 'colonne' viene proposto l'elenco delle colonne disponibili: le scelte che presentano uno sfondo scuro (come da immagine sottostante) sono quelle attualmente visualizzate, le scelte con sfondo bianco possono essere selezionate e configurate come visibili nella scheda. Per rimuovere le colonne dal tab è sufficiente cliccare sulla voce di interesse.

validare 0 bitstream da validare 0

colonne ▾

- Dati riassuntivi
- Tipologia
- MIUR
- Ultima modifica
- Data di pubblicazione
- Titolo della rivista
- Titolo della serie
- Pag. iniziale

Colonne configurate come visibili

Colonne configurabili



#### Configurazioni

L'Ateneo può decidere di visualizzare colonne differenti nelle diverse schede, a seconda delle proprie necessità. La richiesta di configurazione di nuove colonne deve essere indirizzata all'Help Desk di IRIS attraverso Customer Portal indicando le colonne che si desidera visualizzare e la scheda che dovrà contenerle.

**7) Ordinamento risultati:** si può scegliere di ordinare l'elenco delle pubblicazioni presenti nella scheda in base al tipo di dato di interesse, ad esempio se si vuole ordinare l'elenco delle pubblicazioni in base alla data di ultima modifica (dalla più vecchia alla più recente o viceversa) occorre agire sulle frecce poste a fianco della colonna 'Ultima modifica'.

tutte le bozze 9 tutti gli incarichi 0 tutte le pubblicazioni validate 5623 riconoscimenti da validare 0 bitstream da validare 0

pubblicazioni in bozza

Visualizza 10 elementi Cerca:

colonne ▾

Dati riassuntivi	Tipologia	MIUR	Ultima modifica	Data di pubblicazione	File	Azioni
2019 test cineca. In BIOLOGY OF BLOOD AND MARROW TRANSPLANTATION	1.1 Articolo in rivista		23/05/2022 11:41:51	2019		

**Autori**

Resp. del dato: Administrator Cineca

Identificativo: hdl: 1234/11382

L'ordinamento non è previsto per le seguenti colonne: "Azioni", "Riaperto", "Dati riassuntivi", "Titolo della rivista", "Titolo della serie", "Pagina iniziale", "Pagina finale", "DOI", "Volume", "Fascicolo", "libro", "ISBN", "Identificativo ISI", "Identificativo SCOPUS", "Identificativo PMID", "Sorgente", "File", "Ultima modifica", "Autori" e "Status fulltext".



### Attenzione

Il portale memorizza sul browser le ultime configurazioni definite dall'utente (in una specifica visione operativa) riguardanti l'ordinamento delle colonne. L'ultimo ordinamento scelto viene mantenuto e quindi riproposto anche dopo essersi spostati da una scheda all'altra e anche in caso di logout/login.

## 8) Pulsanti "Seleziona tutti" e "Accetta Selezionati"

Entrambi i pulsanti permettono di operare in modo massivo su più pubblicazioni presenti nella scheda. Al momento i pulsanti sono presenti solo nelle schede prodotto "Incarichi disponibili" e "Tutti gli incarichi".

IRIS / Desktop prodotti

incarichi presi in carico **6**   **incarichi disponibili 1811**   bitstream da validare **756**   riconoscimenti da validare **23**

incarichi disponibili

Mostra  elementi   Cerca:

Visibilità Colonna ▾

Dati riassuntivi	Tipologia	Status	Ultima modifica	Riaperto	MIUR	Data di Registrazione	Azioni	Accetta incarico
2022- <a href="#">In HE LANCET</a> <a href="#">DIABETES &amp; ENDOCRINOLOGY</a> Resp. del dato: Identificativo: hdl: 2434/831578	01 - Articolo su periodico	Step 2 (in attesa)	06/12/2022 10:51:25	NO		2022-12-06T09:51:24Z		<input type="checkbox"/>

Il pulsante "Seleziona tutti" permette di selezionare tutte le pubblicazioni visibili nella scheda (ad esempio 10 pubblicazioni, se si è scelto di visualizzare solo 10 occorrenze, ecc). Al click sul pulsante viene impostato dal sistema un segno di "spunta" sulla check-box di selezione in corrispondenza della colonna "Accetta incarico".

Dati riassuntivi	Tipologia	Status	Ultima modifica	Riaperto	MIUR	Data di Registrazione	Azioni	Accetta incarico
2022- <a href="#">DIABETES &amp; ENDOCRINOLOGY</a> <a href="#">S. Abignani</a> Resp. del dato: Identificativo: hdl: 2434/831578	01 - Articolo su periodico	Step 2 (in attesa)	06/12/2022 10:51:25	NO		2022-12-06T09:51:24Z		<input checked="" type="checkbox"/>

Dopo aver selezionato le pubblicazioni di interesse, per facilitare la presa in carico massiva delle stesse occorre cliccare il pulsante "Accetta Selezionati": in questo modo tutte le pubblicazione che presentano una spunta sulla colonna "Accetta incarico" vengono assegnate all'utente e spostate nella scheda "Incarichi presi in carico".

IRIS / Desktop prodotti

incarichi presi in carico **6**   **incarichi disponibili 1811**   bitstream da validare **756**   riconoscimenti da validare **23**

incarichi disponibili

Mostra  elementi   Cerca:

Seleziona tutti   **Accetta selezionati**

Visibilità Colonna

Dati riassuntivi	Tipologia	Status	Ultima modifica	Riaperto	MIUR	Data di Registrazione	Azioni	Accetta incarico
2022 In HE LANCET DIABETES & ENDOCRINOLOGY Resp. del dato: <input type="text"/> Identificativo: hdl: 2434/831578	01 - Articolo su periodico	Step 2 (in attesa)	06/12/2022 10:51:25	NO		2022-12-06T09:51:24Z		<input checked="" type="checkbox"/>
2022 In HE LANCET DIABETES & ENDOCRINOLOGY Resp. del dato: <input type="text"/> Identificativo: hdl: 2434/831501	01 - Articolo su periodico	Step 2 (in attesa)	24/11/2022 17:07:24	SI		2022-11-24T16:04:49Z		<input checked="" type="checkbox"/>
2022 In HE LANCET DIABETES & ENDOCRINOLOGY Resp. del dato: <input type="text"/> Identificativo: hdl: 2434/831498	01 - Articolo su periodico	Step 2 (in attesa)	24/11/2022 10:21:58	NO		2022-11-24T09:20:34Z		<input checked="" type="checkbox"/>
2019 CF IRIS-35491 Resp. del dato: <input type="text"/> Identificativo: hdl: 2434/831138	06 - Curatela di volume	Step 2 (in attesa)	24/11/2022 09:58:41	SI		2022-10-20T10:06:39Z		<input checked="" type="checkbox"/>

## Schede Desktop prodotti

La visione completa garantisce all'utente visibilità su tutte le pubblicazioni presenti in archivio. La pagina del desktop prodotti è strutturata in più schede (o tab); la distribuzione delle pubblicazioni tra le diverse schede tiene conto dello stato in cui esse si trovano e degli interventi di gestione di cui necessitano.

Le schede visibili sono:

- tutte le bozze
- tutti gli incarichi
- tutte le pubblicazioni validate
- riconoscimenti da validare
- bitstream da validare

## Scheda "Tutte le bozze"

La scheda contiene tutte le pubblicazioni in stato bozza presenti in archivio e per le quali il processo di censimento non è giunto a termine. Inoltre, sono presenti le bozze di prodotti che si è scelto di riaprire (es. Bozza (riaperto)) e i prodotti respinti dal validatore (bozza(respinto)).

Cliccando sulla citazione della pubblicazione è possibile accedere alla scheda del prodotto.

tutte le bozze **9**   tutti gli incarichi **0**   tutte le pubblicazioni validate **5623**   riconoscimenti da validare **0**   bitstream da validare **0**

pubblicazioni in bozza

Visualizza  elementi   Cerca:

Link citazione

colonne

Dati riassuntivi	Tipologia	MIUR	Ultima modifica	Data di pubblicazione	File	Azioni
2019 test.cineca In BIOLOGY OF BLOOD AND MARROW TRANSPLANTATION <b>Autori</b> Resp. del dato: Administrator Cineca Identificativo: hdl: 1234/11382	1.1 Articolo in rivista		23/05/2022 11:41:51	2019	—	

Nell'immagine sottostante un esempio di scheda prodotto visualizzata dall'utente dopo aver cliccato il link sulla citazione (colonna Dati riassuntivi). Per maggiori dettagli sul contenuto della scheda prodotto si rimanda alla pagina del manuale [Dettaglio Scheda Prodotto \(backoffice\)](#)

Cambia resp. scheda
modifica
Rendi privato
Disattiva sincronizzazione (Sito Docente)
storico
versioni

test cineca

Lista autori

2019

Scheda breve
Scheda completa
Scheda completa (DC)

**Appare nelle tipologie:**  
1.1 Articolo in rivista

File in questo prodotto:

Validazione	File	Dimensione	Formato
Non validato	simulazione_asn1820_VILLARI_Enrice-1.pdf	166.27 kB	Adobe PDF
Trasferimento sito docente: SI			
Tipologia: Seleziona...			
Licenza: Non specificato			

Utilizza questo identificativo per citare o creare un link a questo documento:  
<http://hdl.handle.net/1234/11382>

**Informazioni generali**

Resp. del dato: Administrator Cineca [1]

Status: **Bozza (riaperto)**

Identificativo: da51cc97-0354-ec09-e053-bc0dfe0ac415

Tipologia: 1.1 Articolo in rivista

ricercabile: si

data ultima modifica: 23/05/2022 11:41

Nella colonna '**Azioni**' (icona a forma di ingranaggi) sono esposte le operazioni permesse all'utente, coerentemente ai permessi di scrittura/lettura accordati e allo stato in cui si trova la pubblicazione.

Dati riassuntivi	Tipologia	MIUR	Ultima modifica	Data di pubblicazione	File	Azioni
2019 test cineca. In BIOLOGY OF BLOOD AND MARROW TRANSPLANTATION <b>Autori</b> <b>Resp. del dato:</b> Administrator Cineca <b>Identificativo:</b> hdl: 1234/11382	1.1 Articolo in rivista		23/05/2022 11:41:51	2019	—	⚙️

Alcune azioni portano alla pagina del dettaglio prodotto in cui sono presenti i pulsanti utili alla gestione della pubblicazione, come per esempio il pulsante "Visualizza", altre azioni aprono la pagina della submission, come per esempio "Completa inserimento". Per maggiori dettagli sulle azioni consentite all'utente si prega di consultare la pagina del manuale [Pulsantiera in scheda prodotto](#)

## Scheda "Tutti gli incarichi"

Nella scheda sono presenti tutte le pubblicazioni in attesa di essere validate, comprese le pubblicazioni già in cario da utenti che fanno parte del pool di validatori. Se il processo adottato non prevede la validazione delle pubblicazioni il tab non sarà presente (o se presente sarà vuoto).

Resp. del dato	Titolo	Anno	Tipologia	Autore	lavoro	Azioni
	<a href="#">Grotta della Ciota Ciara</a>	2017	08.5 Direzione scavi archeologici		in validazione	⚙️
	<a href="#">2013. Grotta del Rio Secco</a>	2013	08.5 Direzione scavi archeologici		in va	riapri visualizza
	<a href="#">2016. Grotta del Rio Secco</a>	2016	08.5 Direzione scavi archeologici		in validazione	⚙️

Nella colonna '**Azioni**' (icona a forma di ingranaggi) sono esposte le operazioni permesse all'utente, coerentemente ai permessi di scrittura/lettura accordati all'utente e allo stato in cui si trova la pubblicazione. Per maggiori dettagli sulle azioni consentite all'utente si prega di consultare la pagina del manuale [Pulsantiera in scheda prodotto](#)

## Scheda "Tutte le pubblicazioni validate" (o definitive)

La scheda contiene tutte le pubblicazioni validate (per gli atenei che hanno il workflow di validazione attivo) o definitive (per gli atenei che non hanno il workflow di validazione attivo).

Nella colonna '**Azioni**' (icona a forma di ingranaggi) sono esposte le operazioni permesse all'utente, coerentemente ai permessi di scrittura/lettura accordati all'utente e allo stato in cui si trova la pubblicazione.

Dati riassuntivi	Tipologia	docente MIUR	modifica	Anno	Allegati	Azioni
<a href="#">2007 Mutagenic Activity of Overnight Urine from Healthy Non-Smoking Subjects. In ENVIRONMENTAL AND MOLECULAR MUTAGENESIS vol. 48</a> Resp. del dato: <input type="text"/> Identificativo: <input type="text"/>	03.1 Articolo su rivista	Avvertimento	10/08/2022 14:46:40	2007		<ul style="list-style-type: none"> <li>riapri</li> <li>visualizza</li> <li>Modifica (avanzato)</li> <li>Modifica</li> <li>Rimuovi</li> <li>Re-invia (Sito Docente)</li> <li>pagina pubblica</li> <li>Cambia resp. scheda</li> <li>storico</li> <li>contatta il resp. scheda</li> </ul>
<a href="#">2006 Work-related injuries in young workers: an Italian multicentric epidemiological survey. In ANNALI DELL'ISTITUTO SUPERIORE DI SANITÀ vol. 42</a> Petrel... Resp. del dato: <input type="text"/> Identificativo: <input type="text"/>	03.1 Articolo su rivista	Avvertimento	10/08/2022 14:32:46	2006		
<a href="#">2018 Come affrontare l'incongruenza tra la durata dell'affido prevista dalla legge e la complessità che la realtà dell'affido presenta?. DOI: 10.1449/90835. In PSICOLOGIA CLINICA DELLO SVILUPPO vol. 2</a>	03.1 Articolo su rivista	successo	10/08/2022 14:32:43	2018		

Alcune azioni portano alla pagina del dettaglio prodotto in cui sono presenti i pulsanti utili alla gestione della pubblicazione, come ad esempio il pulsante "Visualizza", altre azioni aprono la pagina della submission, come ad esempio "Completa inserimento". Per maggiori dettagli sulle azioni consentite all'utente si prega di consultare la pagina del manuale [Pulsantiera in scheda prodotto](#)

L'esposizione di alcune azioni nell'omonima colonna agevolano e velocizzano le operazioni di gestione delle pubblicazioni e senza dover accedere alla pagina di dettaglio prodotto dove sono presenti tutti i pulsanti di azione.

## Scheda "Riconoscimenti da validare"

Le richieste di riconoscimento come autore di una pubblicazione avanzate dagli utenti interessati solitamente sono gestite dal responsabile del dato della pubblicazione, la stessa gestione è consentita anche all'amministratore dell'archivio che opera in visione completa, il quale potrà decidere se accogliere tale richiesta o rigettarla.

Nella colonna 'Azioni' (icona a forma di ingranaggi) sono esposte le operazioni permesse all'utente.

riconoscimenti da validare

esporta metadati

Visualizza 10 elementi

Cerca:

colonne

Dati riassuntivi	Tipologia	Ultima modifica	Titolo	Anno di pubblicazione	Azioni
<div><div><div><div><div><div>2022 NUOVA PUBBLICAZIONE. In HE LANCET DIABETES &amp;...</div><div></div></div></div><div><div>Responsabile scheda:</div><div>Identificativo:</div></div><div><div>hdl:</div><div></div></div></div></div></div>	03A-Articolo su Rivista	18/08/2022 11:45:46	NUOVA PUBBLICAZIONE	2022	<div><div>visualizza</div><div>Valida riconoscimenti</div></div>

Alcune azioni portano alla pagina del dettaglio prodotto in cui sono presenti i pulsanti utili alla gestione della pubblicazione, come ad esempio il pulsante "Visualizza". L'esposizione nella colonna "azioni" del pulsante "Valida riconoscimenti" permette di velocizzare l'operazioni di gestione della richiesta di riconoscimento senza dover accedere alla pagina di dettaglio prodotto dove sono presenti tutti i pulsanti d'azione.

Per maggiori dettagli sulle azioni consentite all'utente si prega di consultare la pagina del manuale [Pulsantiera in scheda prodotto](#).

## Scheda "Bitstream da validare"

All'interno della scheda sono visibili le pubblicazioni che hanno dei file allegati e che devono essere validati dall'organo competente. La validazione ha impatto anche sulla visibilità dei file sul portale pubblico (naturalmente nel rispetto dei vincoli imposti dalle policy di accesso definite per ogni singolo allegato).

IRIS / Desktop prodotti

tutti gli incarichi 2132 Tutte le pubblicazioni definitive 240582 tutte le bozze 19743 **bitstream da validare 756** riconoscimenti da validare 23

pubblicazioni con bitstream da validare

Mostra 10 elementi Cerca:

Visibilità Colonna ▾

Dati riassuntivi	Tipologia	Status	Ultima modifica	Data di Registrazione	Azioni	Riaperto
2022 <a href="#">In HE LANCET DIABETES &amp; ENDOCRINOLOGY</a> Resp. del dato: <input type="text"/> Identificativo: hdl: 2434/831579	01 - Articolo su periodico	Validato	06/12/2022 11:42:01	2022-12-06T10:39:23Z	false	
2005 <a href="#">10.1016/j.virol.2004.11.034. In THE JOURNAL OF SUPERCOMPUTING vol. 332 (1)</a> Resp. del dato: <input type="text"/> Identificativo: hdl: 2434/831398	01 - Articolo su periodico	Validato	06/12/2022 09:35:02	2022-11-17T09:55:45Z	<ul style="list-style-type: none"> <li>riapri</li> <li>Modifica</li> <li><b>Disseminazione files</b></li> <li>Rimuovi</li> </ul>	

Nella colonna "Azioni" (icona a forma di ingranaggi) sono esposte le operazioni permesse all'utente. L'attività di validazione dei file allegati è facilitata dalla presenza del pulsante "Disseminazione file" immediatamente accessibile nella colonna "Azioni", in questo modo non è necessario accedere al dettaglio della scheda prodotto per espletare le operazioni di approvazione degli allegati.

Nella seguente pagina [Pulsantiera in scheda prodotto](#) è possibile reperire le informazioni riguardanti il processo di validazione dei file.

## Scheda "Incarichi disponibili"

Nella scheda sono raggruppate le pubblicazioni che sono in attesa di essere validate dagli utenti che appartengono al pool validatori designato dall'ateneo.

IRIS / Desktop prodotti

incarichi presi in carico 5 **incarichi disponibili 1012** bitstream da validare 756 riconoscimenti da validare 23

incarichi disponibili

Mostra 10 elementi Cerca:

Seleziona tutti Accetta selezionati

Visibilità Colonna ▾

Dati riassuntivi	Tipologia	Status	Ultima modifica	Riaperto	MIUR	Data di Registrazione	Azioni	Accetta incarico
2011 <a href="#">Purinergic signalling : from normal behaviour to pathological brain function. DOI: 10.1016/j.pneurobio.2011.08.006. In PROGRESS IN NEUROBIOLOGY vol. 95 (2)</a> Resp. del dato: <input type="text"/> Identificativo: hdl: 2434/166297	01 - Articolo su periodico	Step 2 (in attesa)	06/12/2022 12:59:02	SI	20200	2022-07-21T09:39:26Z	<ul style="list-style-type: none"> <li>Prendere in carico</li> </ul>	<input type="checkbox"/>

Il validatore per poter validare (o respingere il prodotto) deve prendere in carico la pubblicazione di interesse; la presa in carico può avvenire in due modi differenti:

- Colonna "Azioni" : cliccando sulla colonna azioni (a forma di ingranaggio) si ha accesso al pulsante "Prendi in carico".
- Accedendo al dettaglio della pubblicazione di interesse dove sono presenti i pulsanti d'azione disponibili all'utente.

La procedura di presa in carico e accettazione dell'incarico è descritta in questa pagina della manualistica [Pulsantiera in scheda prodotto](#).

L'accettazione dell'incarico da parte dell'utente validatore sposta la pubblicazione nella scheda "Incarichi presi in carico", solo l'utente che ha accettato l'incarico potrà gestire la validazione della pubblicazione.



### Configurazioni

Per i validatori, all'interno della scheda "Incarichi Disponibili" è possibile visualizzare la colonna denominata "Passate validazioni" che mostra i valori SI/NO:

- "SI" indica che la pubblicazione è stata già validata in passato
- "NO", indica che la pubblicazione non è stata validata in passato.

Per attivare questa configurazione occorre fare specifica richiesta all'Help desk di IRIS.

## Scheda "Incarichi presi in carico"



All'interno della scheda sono visibili le pubblicazioni prese in carico dall'utente, che dovrà gestire validandole o rigettandole.

IRIS / Desktop prodotti

incarichi presi in carico **6** incarichi disponibili **1811** bitstream da validare **756** riconoscimenti da validare **23**

Mostra  elementi Cerca:

Visibilità Colonna ▾

Dati riassuntivi	Tipologia	Status	Ultima modifica	Data di Registrazione	Azioni
<p>2011- 10.1016/j.pneurobio.2011.08.006. In PROGRESS IN NEUROBIOLOGY vol. 95 (2)</p> <p>Resp. del dato: <input type="text"/></p> <p>Identificativo: hdl: 2434/166297</p>	01 - Articolo su periodico	Step 2 (in carico)	06/12/2022 13:13:25	2022-07-21T09:39:26Z	<div>Esegui questa operazione Torna al pool</div>
<p>2021- con WE. In THE JOURNAL OF PHYSICAL CHEMISTRY. A</p> <p>Resp. del dato: <input type="text"/></p> <p>Identificativo: hdl: 2434/830983</p>	01 - Articolo su periodico	Step 2 (in carico)	06/12/2022 10:25:32	2022-11-17T15:06:07Z	

Nella colonna "Azioni" sono esposte alcune azioni permesse all'utente: per agevolare il validatore nella gestione della pubblicazione, è immediatamente accessibile l'azione "Esegui questa operazione" attraverso la quale si accede alla pagina "Validazione prodotto" contenente le informazioni del prodotto. Nella seguente pagina [Pulsantiera in scheda prodotto](#) è possibile reperire le informazioni riguardanti il processo di validazione e come leggere i dati esposti nella pagina di riepilogo della validazione prodotto.

Attraverso il pulsante "Torna al pool", l'utente che per errore ha preso in carico la pubblicazione può renderla disponibile agli altri utenti del pool validatori. Questa operazione sposta la pubblicazione dalla scheda "Incarichi presi in carico" alla scheda "Incarichi disponibili" (già descritta in precedenza).