

Manuale U-Web Reporting - UNINA

link accesso: <https://unina.u-web.cineca.it> - pulsante REPORTING

Sommario
[I miei Progetti](#)
[Report](#)

I MIEI PROGETTI

ATTENZIONE: nel caso di esecuzione di report web/html da questa versione non viene più aperta una nuova pagina del browser ma verrà precedentemente salvato il file sul dispositivo utente (es. pc, table, ecc.). Tale file potrà poi essere aperto dall'utente selezionando l'applicazione desiderata, normalmente il browser stesso che si sta utilizzando.

Report Sintetici: Sintesi Economica Progetti U-web Reporting

056336

CREA REPORT SINTETICO

Report Progetto

Codice Progetto	Nome Progetto	Stato	Descrizione Tipo	Data Inizio	Data Fine	Data Proroga	Responsabili	Scarica
0000-ALTRI-2020-F-CUTUGNO_001_001	TATel - Rassegnazione Economie anno 2017 - delibera CDA del 20.07.2017 e del 28.12.2017	Attivo	ALTRI PROGETTI	18/06/2020	31/12/2022			
000002-PRIN2015_PROF.F.CUTUGNO	PRIN 2015 - "CHROME - CULTURAL HERITAGE RESOURCES ORIENTING MULTIMODAL EXPERIENCES" - RESP. F. CUTUGNO	Chiuso	BANDI PRIN	05/02/2017	05/02/2020			
000010-PAC-2014-F-CUTUGNO_001_001	PAC2012_00164 C.H.E.E.S.E.	Chiuso	BANDI MIUR PON	14/03/2014	31/12/2016			
290440-PRIN2015_PROF.F.CUTUGNO	PRIN 2015 - "CHROME - CULTURAL HERITAGE RESOURCES ORIENTING MULTIMODAL EX	Attivo	BANDI PRIN	05/02/2017	05/02/2020	31/12/2021		







Accendendo a U-web Reporting si accede automaticamente alla scheda **I MIEI PROGETTI**, questa pagina è suddivisa in due sezioni. Nell'area superiore è evidenziata la sezione "Lancio rapido di Report".

Report Sintetici: Sintesi Economica Progetti U-web Reporting

056336

CREA REPORT SINTETICO


In questa sezione è possibile estrarre il **Report di sintesi progetti per docente (R112)** filtrato per referente del progetto con il quale l'utente ha effettuato il login. Per estrarre il report in formato xls cliccare sul pulsante **CREA REPORT SINTETICO**. Nella parte inferiore della pagina è evidenziata la sezione **Report Progetti**.

Report Progetto								
Codice Progetto	Nome Progetto	Stato	Descrizione Tipo	Data Inizio	Data Fine	Data Proroga	Responsabili	Scarica
ricerca globale...								
0000-ALTRI-2020-F-CUTUGNO_001_001	TATel - Riassegnazione Economie anno 2017 - delibere CDA del 20.07.2017 e del 28.12.2017	Attivo	ALTRI PROGETTI	18/06/2020	31/12/2022			
000002-PRIN2015_PROF.F.CUTUGNO	PRIN 2015 - "CHROME - CULTURAL HERITAGE RESOURCES ORIENTING MULTIMODAL EXPERIENCES" - RESP. F. CUTUGNO	Chiuso	BANDI PRIN	05/02/2017	05/02/2020			
000010-PAC-2014-F-CUTUGNO_001_001	PAC02L2_00164 C.H.E.E.S.E.	Chiuso	BANDI MIUR PON	14/03/2014	31/12/2016			
290440-PRIN2015_PROF.F.CUTUGNO	PRIN 2015 - "CHROME - CULTURAL HERITAGE RESOURCES ORIENTING MULTIMODAL EXPERIENCES" - RESP. F. CUTUGNO	Attivo	BANDI PRIN	05/02/2017	05/02/2020	31/12/2021		
290440-SCOPERTA-CUTUGNO	S.C.O.P.E.R.T.A. SITI CULTURALI E OFFERTA PERCORSI EMOTIVALI CON RETI DI TECNOLOGIE AVANZATE	Attivo	BANDI POR FESR 2007-2013; BANDI POR FSE	27/11/2018	26/05/2020			
290440_AVATEA_CUTUGNO	Advanced Virtual Adaptive Technologies e-Health - quota ICAROS	Attivo	ALTRI PROGETTI RICERCA/INIZIATIVE	01/01/2021	31/12/2021			
6 risultati								

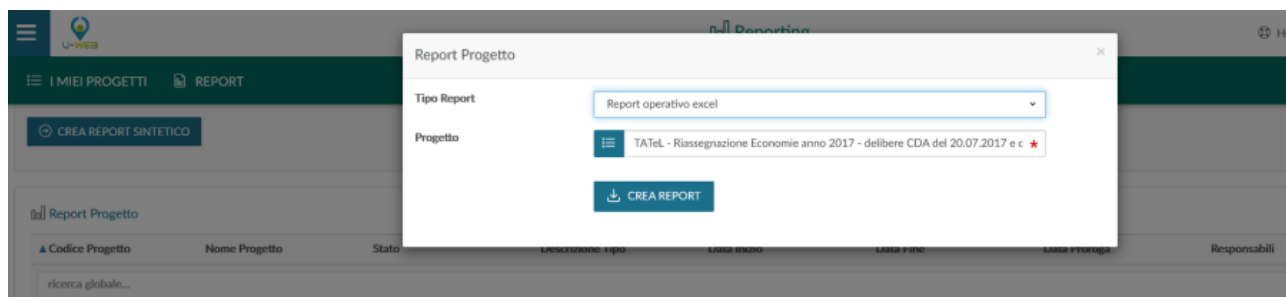
In questa sezione vengono recuperati tutti i progetti in cui l'utente che ha effettuato il login è responsabile. Tramite il campo Ricerca Globale è possibile filtrare i progetti per codice progetto, nome progetto, date, responsabile, stato. Il filtro è automatico, per

ricerca globale...

attivarlo si devono inserire almeno tre lettere.



Per scaricare il report cliccare sul pulsante nella colonna Scarica. E si apre una nuova finestra di dialogo in cui poter selezionare il tipo di report da recuperare tramite menu a tendina.



I tre tipi di report attualmente presenti sono:

- **Report Gerarchico**
- **Report Operativo Excel**
- **Report Operativo Web**

Infine, cliccare su **CREA REPORT** per scaricarlo.

REPORT

Cliccando sul menu **REPORT** si entra in una nuova pagina composta da quattro schede:

ATTENZIONE: nel caso di esecuzione di report web/html da questa versione non viene più aperta una nuova pagina del browser ma verrà precedentemente salvato il file sul dispositivo utente (es. pc, table, ecc..). Tale file potrà poi essere aperto dall'utente selezionando l'applicazione desiderata, normalmente il browser stesso che si sta utilizzando.

Report Sintetici Report Progetto Report Timesheet Report Amministratore Timesheet

- da **Report Sintetici** è possibile estrarre il report di Sintesi Economica Progetti U-Web Reporting (R112)
- da **Report Progetto** è possibile estrarre, tramite menu a tendina e ricercando il progetto desiderato i seguenti tre report:
 - Report Gerarchico PTH Excel
 - Report Operativo Excel
 - Report Operativo Web

Tipo Report

★ × 🔍

[CREA REPORT](#)

- Da **Report Timesheet Progetto** è possibile estrarre, tramite menu a tendina i seguenti report:
 - Report Timesheet Sintesi RU
 - Report Timesheet Sintesi RU Mensile
 - Report Timesheet Sintesi Plurimensile PON
 - Report Timesheet Sintesi Plurimensile Altri Bandi
 - Report Timesheet Sintesi Plurimensile PON

Ogni tipo di report ha diversi parametri di lancio, quelli obbligatori sono contraddistinti da un asterisco rosso.

- Da **Report Amministratore Timesheet** è possibile recuperare, tramite menu a tendina i seguenti report:
 - Report Timesheet Sintesi Amministratore Plurimensile PON
 - Report Timesheet Sintesi Progetto Plurimensile
 - Report Timesheet Sintesi Amministratore Plurimensile

Ogni tipo di report ha diversi parametri di lancio, quelli obbligatori sono contraddistinti da un asterisco rosso.
Per recuperare il report, cliccare su **CREA REPORT**.

Per eventuali approfondimenti/informazioni o per problemi legati all'accesso all'applicativo, basterà inviare una email all'indirizzo: contactcenter@unina.it inserendo nell'oggetto U-WEB REPORTING e nel testo dell'email la richiesta, così si aprirà un ticket che sarà gestito dall'Area Gestione Finanziaria e Contabile del CSI.