

Configurazioni e chiusure contabili

Il materiale didattico proposto spiega come gestire le scritture di assestamento, di integrazione, di controllo completezza, il calcolo dei saldi, gli ammortamenti, le scritture di chiusura e apertura propriamente dette. Nella funzione di chiusura di contabilità analitica è spiegato come: gestire il riporto delle scritture anticipate, la registrazioni degli ammortamenti e la chiusura contabile dei progetti.

Nel materiale didattico è anche esposto il riferimento alle configurazioni di apertura e chiusura necessarie per utilizzare il programma.

Documentazione correlata (Casi d'uso, manuali, presentazioni....)

- **Manuale: le configurazioni per le aperture**








Configura...cizio.pdf

- **Manuale: le chiusure contabili**



Manuale c...abili.pdf

Argomento caso d'uso	Documento	Note
La gestione delle simulazioni	<div></div> <div>C.USO La simulaz... contabilità.pdf</div>	

Riporto scostamenti	<div data-bbox="712 140 1015 445">  <p>C.USO Il ...menti.pdf</p> </div>	
Gestione delle grandezze vincolate	<div data-bbox="712 470 1015 774">  <p>C.USO Gra...olate.pdf</p> </div>	
Risconti contributi impianti	<div data-bbox="712 800 1015 1104">  <p>C.USO ges...ianti.pdf</p> </div>	
Cost to Cost	<div data-bbox="712 1129 1214 1644">  <p>C.USO Cost to cost.pdf</p> </div>	

Risconti in coan



C.USO I r... coan.pdf