

Manuale REGISTRI IVA

- Registri IVA
- Configurazione delle voci di indice per i registri IVA
- Le voci di indice in Titulus
- Ricezione in Titulus dei registri IVA nelle AOO periferiche
- Registri IVA Riepilogativi








Registri IVA

I registri IVA (acquisti e vendite) creati in UGOV sono inviati a Titulus tramite web services. L'utente in UGOV deve scegliere una delle voci di indice precedentemente configurate in Titulus e procedere all'invio.

Il registro viene automaticamente creato in Titulus come bozza di documento in partenza ed assegnato all'utente indicato come *Responsabile del procedimento amministrativo* nella relativa voce di indice.

La bozza generata ha il file associato non firmato digitalmente. Ai fini di una corretta gestione e conservazione, i registri dovranno essere firmati digitalmente prima di essere protocollati.

Il documento può dunque essere modificato e protocollato dall'operatore.

<div> Annotazione Impronta Nuovo RPA Nuovo CC Storia </div>		
<div> <div></div> <div>Bozza del 18/08/2015</div> <div>1 di 1</div> </div>		
Destinatari		
<div> <div> <div></div> <div> <div> <div>Universita' degli Studi di KION</div> <div>Via Magnanelli</div> <div>2, 40133 CASALECCHIO DI RENO (BO) ITALIA</div> </div> </div> </div> </div>		
A mezzo Posta Ordinaria		
Oggetto Registro IVA vendite sezionale Z.013 Dip. di Veterinaria da 01/02/2015 a 28/02/2015		
Allegati 0 - nessun allegato;		
Voce di indice UGOV - Registro iva vendite elettronico (Dip. Veterinaria)		
Classif. VIII/5 - Imposte, tasse ritenute previdenziali e assistenziali (conservazione illimitata)		
Scadenza		
Tipo nessuna		
Responsabilità		
UOR-RPA Titulus - Supporto - Mario Rossi		18/08/2015 
Documenti informatici 		
File	Stato	Ultima versione
Registro IVA vendite sezionale Z.013 Dip. di Veterinaria da 01/02/2015 a 28/02/2015.pdf	prenota	18/08/2015 - 16:28:35
Informazioni di servizio		
<div> <div>Id 64119</div> <div>    </div> </div>		
Registrazione Titulus - Supporto - Mario Rossi		18/08/2015

Possono essere trasmessi in Titulus i seguenti registri IVA:

- registro vendite
- registro acquisti commerciali
- registro corrispettivi
- registro acquisti istituzionali IntraUE
- registro acquisti istituzionali ExtraUE
- registro acquisti istituzionali San Marino
- registro acquisti promiscui

- registro acquisti istituzionali residenti

Configurazione delle voci di indice per i registri IVA

Le **voci di indice** configurate in Titulus per la corretta trasmissione dei registri iva devono essere così denominate:

- UGOV - Registro iva vendite
- UGOV - Registro iva acquisti commerciali
- UGOV - Registro iva corrispettivi
- UGOV - Registro iva acquisti istituzionali intraue
- UGOV - Registro iva acquisti istituzionali extraue
- UGOV - Registro iva acquisti istituzionali san marino
- UGOV - Registro iva acquisti promiscui
- UGOV - Registro iva acquisti istituzionali residenti

Ogni voce di indice è associata al corrispondente **modello gestito** che permette di inserire automaticamente il registro iva nel **repertorio** dedicato. I **modelli gestiti** configurati nelle voci di indice sono i seguenti:

- UGOV - Registro iva vendite
- UGOV - Registro iva acquisti commerciali
- UGOV - Registro iva corrispettivi
- UGOV - Registro iva acquisti istituzionali intraue
- UGOV - Registro iva acquisti istituzionali extraue
- UGOV - Registro iva acquisti istituzionali san marino
- UGOV - Registro iva acquisti promiscui
- UGOV - Registro iva acquisti istituzionali residenti

I **repertori** associati ai modelli suddetti sono i seguenti:

- Registri Iva vendite
- Registri Iva acquisti commerciali
- Registri Iva Corrispettivi
- Registri Iva acquisti istituzionali intraue
- Registri Iva Acquisti istituzionali extraue
- Registri Iva acquisti istituzionali san marino
- Registri Iva acquisti promiscui
- Registri Iva acquisti istituzionali residenti

Per la trasmissione dei registri iva, l'utente dovrà avere nella propria scheda ACL di Titulus il **diritto di inserimento dei documenti in quel repertorio**.

Per la corretta gestione dell'integrazione, deve esistere un'unica voce di indice per ogni tipologia di registro e a ciascuna deve essere associato un RPA.

La classificazione delle voci di indice è VIII/5 – Imposte, tasse, ritenute previdenziali e assistenziali.

Le voci di indice in Titulus

Le voci di indice, i modelli e i repertori non devono in nessun caso essere inseriti dagli utenti.

Versioni Titulus 4.2.6 o precedenti

Sino alla versione 4.2.6, Titulus non è provvisto delle voci di indice necessarie per la trasmissione di ogni tipologia di registro. Alla configurazione delle voci di indice provvede pertanto il Supporto Titulus su richiesta dell'ateneo. Dopo la configurazione da parte del supporto, l'utente dovrà associare alle voci di indice l'RPA di riferimento.

Versioni Titulus 4.2.7 o successive

Dalla versione 4.2.7, Titulus crea in automatico le voci di indice dei seguenti registri

- registro vendite
- registro acquisti commerciali
- registro corrispettivi
- registro acquisti istituzionali IntraUE
- registro acquisti istituzionali ExtraUE
- registro acquisti istituzionali San Marino
- registro acquisti promiscui

e l'utente procede a completarne la configurazione inserendo il Responsabile del procedimento amministrativo (RPA) di riferimento.

Versioni 4.2.4 o successive

Dalla versione 4.2.4, Titulus crea in automatico la voce di indice relativa al **registro iva acquisti istituzionali residenti**, e l'utente procede a completarne la configurazione inserendo il Responsabile del procedimento amministrativo (RPA) di riferimento

Workflow automatico di firma

Qualora l'ateneo sia dotato di **Confirma**, l'utente potrà indicare sulla voce di indice anche il workflow automatico.

Esempio:

Voce di Indice - Modifica

Voce di Indice UGOV - Registro iva vendite

Classificazione VIII/5 - Imposte, tasse ritenute previdenziali e assistenziali

Scarto da assegnare

Validità Arrivo ☐ Partenza ☒ Interno ☐ Non protocollati ☐

Workflow Firmare digitalmente il documento

Oggetti predefiniti

Informazioni sulla conservazione

Termine invio **Origine**

Assegnazioni

Codice <u>AOO ADMNADM</u>	
Classificazione <u>AOO Amministrazione</u>	
Workflow <u></u>	
UOR-RPA Ufficio <u>Amministra</u>	Persona <u>Amministratore Ammin</u>
UOR-CDS Ufficio <u></u>	Persona <u></u>
Operatore Ufficio <u></u>	Persona <u></u>
CC Ufficio <u></u>	Persona <u></u>

Per integrazione con altri applicativi (web service)

Modelli gestiti UGOV - Registro iva vendite

Tipo documento Partenza

Repertorio Registri Iva vendite

Ricezione in Titulus dei registri IVA nelle AOO periferiche

Attualmente l'integrazione tra UGOV e Titulus prevede l'invio dei registri IVA nell'ambito dell'amministrazione centrale, con protocollazione e repertoriazione automatica.

Di conseguenza in Titulus vengono create, in modo fisso ed automatico, le 7 voci di indice (una per tipologia) relative ai registri IVA in amministrazione centrale.

Le 7 voci di indice possono, comunque, essere replicate autonomamente in tutte le AOO di Ateneo.

Le condizioni per la creazione delle voci di indice in tutte le AOO sono le seguenti:

- in una AOO deve esistere una voce di indice per tipologia;
- le voci di indice replicate devono essere esattamente come quelle caricate da sistema (stessa descrizione, stesso modello, stessa classificazione).

Dalla versione 4.2.7, Titulus crea in automatico le voci di indice dei registri, e l'utente procede a completarne la configurazione inserendo il Responsabile del procedimento amministrativo (RPA) di riferimento

Registri IVA Riepilogativi

Si rimanda al : [Manuale REGISTRI IVA Riepilogativi](#)