

# Trasferimento beni inventario

In questa funzione si trasferiscono beni da un inventario ad un altro. Il sistema crea l'oggetto trasferimento in questo menu (viene creato un oggetto per l'inventario di carico e uno per l'inventario di scarico) e i documenti gestionali di trasferimento per carico bene e trasferimento per scarico bene sulle Unità Organizzative associate agli inventari di carico e scarico ( da Documenti gestionali - Accesso per Cicli - Trasferimento Beni Carico ).

Nella funzione principale sono proposti l'elenco dei trasferimenti beni già registrati. I trasferimenti beni hanno associato uno stato editoriale che può assumere i valori Provvisorio, esecuzione ( stato transitorio tra lo stato Provvisorio e Definitivo) e Definitivo.



Inventario / Registrazioni / Trasferimento beni inventario - Esercizio: 2019 - Inventario: I.AMMCENT - Amministrazione centrale							
<div>⌵ Filtra   ✕ Annulla filtro   ➕ Nuovo   Stampa PDF   Stampa XLS   Mostra anche annullati</div>							
	Numero	Descrizione	Inventario Origine	Inventario Destinazione	Stato Editoriale	Stato Decisionale	Tipo
<input type="checkbox"/>	21		I.AMMCENT --- Amministrazione centrale	I.006 --- Dip. di SCIENZE DELLA VITA	Definitivo		Scarico
<input type="checkbox"/>	20		I.AMMCENT --- Amministrazione centrale	I.006 --- Dip. di SCIENZE DELLA VITA	Definitivo		Scarico

## Proposta di trasferimento

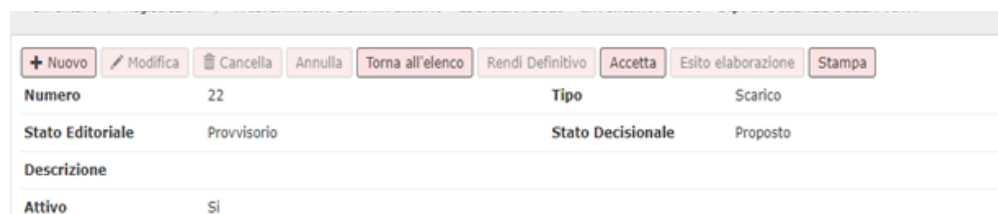
Il sistema permette di gestire la proposta di trasferimento beni ( per attivarla occorre attivare il parametro PRM\_INVE/ TRASF\_BENI\_CON\_PROPOSTA).

L'attivazione di questo parametro comporta la necessità per l'utente di accettare il trasferimento di carico da parte dell'unità ricevente prima di rendere definitivo il trasferimento beni.

### Esempio

L'inventario I.AMM trasferisce all'inventario I.001 n beni inventariali, il sistema crea l'oggetto trasferimento origine nell'inventario I.AMM in stato editoriale **Provvisorio** e in

Stato Decisionale **Proposto**. L'utente nell'inventario I.001 deve accettare il trasferimento destinazione premendo il pulsante Accetta

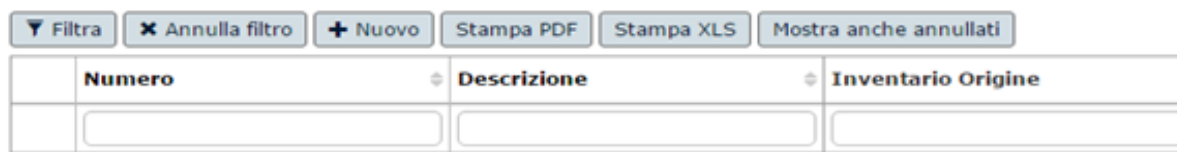


<div>➕ Nuovo   ✎ Modifica   🗑 Cancelli   Annulla   Torna all'elenco   Rendi Definitivo   Accetta   Esito elaborazione   Stampa</div>			
Numero	22	Tipo	Scarico
Stato Editoriale	Provvisorio	Stato Decisionale	Proposto
Descrizione			
Attivo	Si		

Solo dopo l'accettazione del trasferimento di destinazione il sistema consente di rendere definitivo il trasferimento di origine.

## Creazione di un nuovo trasferimento

per caricarne un trasferimento premere **[Nuovo]** nella pulsantiera in alto.



<div>⌵ Filtra   ✕ Annulla filtro   ➕ Nuovo   Stampa PDF   Stampa XLS   Mostra anche annullati</div>		
<b>Numero</b>	<b>Descrizione</b>	<b>Inventario Origine</b>
<input type="text"/>	<input type="text"/>	<input type="text"/>

FIGURA 2

Completare obbligatoriamente gli attributi

- Inventario di destinazione dei beni
- Beni da trasferire

Nel caso l'inventario di origine sia associato a n UO origine, e l'inventario di destinazione sia associato a n UO di destinazione è necessario scegliere anche questi attributi

<input type="button" value="+ Nuovo"/> <input type="button" value="Modifica"/> <input type="button" value="Cancella"/> <input type="button" value="Annulla"/> <input type="button" value="Torna all'elenco"/> <input type="button" value="Rendi Definitivo"/> <input type="button" value="Esito elaborazione"/> <input type="button" value="Stampa"/>				
Numero		7		
Tipo		Scarico		
Stato Editoriale		Definitivo		
Stato Decisionale		Accettato		
Descrizione				
Origine del Trasferimento				
Inventario	I.006 --- Dip. di SCIENZE DELLA VITA		UO 020141 - Dipartimento di Scienze della Vita	
Documento Gestionale	Trasferimento Beni Scarico/020141/5		Data Registrazione 12/09/2017	
Destinazione del Trasferimento				
Inventario	I.AMMCENT --- Amministrazione centrale		UO 021011 - Direzione Amministrativa	
Documento Gestionale	Trasferimento Beni Carico/021011/2		Data Registrazione 12/09/2017	
Numero	6			
Dettagli				
<input type="button" value="Filtro"/> <input type="button" value="Annulla filtro"/> <input type="button" value="Seleziona Tutti"/> <input type="button" value="Seleziona"/> <input type="button" value="Crea Dettagli di Beni Accessori"/> <input type="button" value="Cancella Dettagli di Beni Accessori"/> <input type="button" value="Cancella"/>				
<input checked="" type="checkbox"/>	Numero Inventario	Numero Inventario Ateneo	Descrizione bene	Categoria
<input type="checkbox"/>	7-0	53053	BILANCIA MOD.PLS 720-3A MATR.W10900647 MO-16-00-005	B.MAT.04.03.04 - Altre attrezzature didattiche

FIGURA 3

Per recuperare i beni da trasferire premere il pulsante **[Seleziona]** il sistema presenta l'elenco di tutti i beni dell' inventario scelto, mettere la spunta su quelli che si vogliono trasferire e poi premere **[Proponi selezionati]**.

**Beni Inventariati**

	Codice Inventario	Numero Inventario	Numero Inventario Ateneo	Descrizione
<input type="checkbox"/>	1.006	1-0	52240	COMPUTER MAC IMAC 27" APPLE MATRICOLA 201200103715 S/N:DGKHP0JKDHJW COMPLETO DI TASTIERA WIRELESS UK (Prof. Bicciato)
<input type="checkbox"/>	1.006	2-0	52244	PC COOLER MASTER CENTURION SILEO 500 MO- 16-02-020 PROF.RASTELLI
<input type="checkbox"/>	1.006	3-0	52336	PC COMPLETO DI ACCESSORI MO-16-02-005 AULA P.T.
<input type="checkbox"/>	1.006	4-0	53035	PORTATILE APPLE MACBOOKPRO MD322T/A MO-16-00-014 PROF.SSA VANDELLI
<input type="checkbox"/>	1.006	5-0	53051	BILANCIA MOD.PLS 720-3A MATR.WI0900676 MO-16- 00-005
<input type="checkbox"/>	1.006	6-0	53052	BILANCIA MOD.PI S 720-3A

Risultati 1 - 50 di 8022

Filtro Nessun filtro avanzato applicato

Nel caso di trasferimento di tutti i beni premere il pulsante **[Seleziona tutti]**

**Dettagli**

FIGURA 4

E' necessario trasferire anche i beni accessori associati ai beni scelti, utilizzando il pulsante **[Crea Dettagli di Beni Accessori]**.

Premere **[Salva tutto]** per salvare il trasferimento, il sistema crea il trasferimento in stato editoriale Provvisorio infine premere **[Rendi definitivo]** per completare l'operazione.

<b>Numero</b>	1	<b>Tipo</b>	Scarico
<b>Stato Editoriale</b>	Provvisorio	<b>Stato Decisionale</b>	
<b>Descrizione</b>			

Al salvataggio in definitivo vengono creati due documenti gestionali di trasferimento beni: uno di scarico e uno di carico con tante righe di dettaglio quanti sono i beni scelti.

(3) Inventario / Registrazioni / Trasferimento beni inventario - Esercizio: 2017 - Inventario: I.006 - Dip. di SCIENZE DELLA VITA Contesto Chiudi Funzione

**Numero** 7 **Tipo** Scarico  
**Stato Editoriale** Definitivo **Stato Decisionale** Accettato  
**Descrizione**

**Origine del Trasferimento**

<b>Inventario</b>	I.006 --- Dip. di SCIENZE DELLA VITA	<b>UO</b>	020141 - Dipartimento di Scienze della Vita
<b>Documento Gestionale</b>	Trasferimento Beni Scarico/020141/5	<b>Data Registrazione</b>	12/09/2017

**Destinazione del Trasferimento**

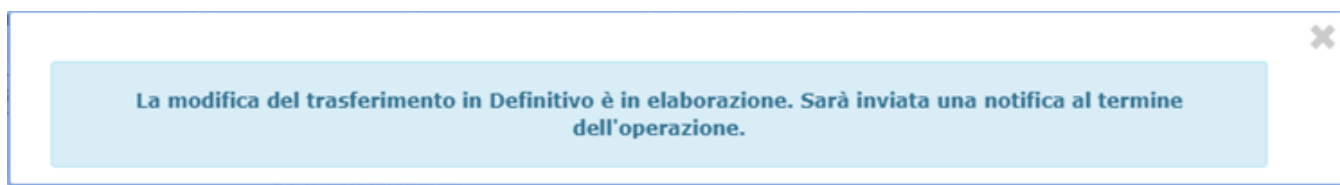
<b>Inventario</b>	I.AMMCENT --- Amministrazione centrale	<b>UO</b>	021011 - Direzione Amministrativa
<b>Documento Gestionale</b>	Trasferimento Beni Carico/021011/2	<b>Data Registrazione</b>	12/09/2017

**Numero** 6

**Dettagli**

<input checked="" type="checkbox"/>	Numero Inventario	Numero Inventario Ateneo	Descrizione bene	Categoria
<input type="checkbox"/>	7-0	53053	BILANCIA MOD.PLS 720-3A MATR.W10900647 MO-16-00-005	B.MAT.04.03.04 - Altre attrezzature didattiche

L'operazione di creazione del trasferimento definitivo nel caso siano presenti più di 100 beni è asincrona, il sistema emette un messaggio di warning per ricordare all'utente che l'esito dell'operazione è consultabile nella funzione di Visualizza esito operazione asincrona.



Configurazioni contabili / Visualizza Esito Elaborazione Asincrona Ch

	Id Elaborazione	Data	Ora	Tipo	Esito	Messaggio
<input checked="" type="checkbox"/>	73255	25/02/2020	14:55	Rendi definitivo trasferimento beni	Positivo	Il trasferimento beni I.AMMCENT/21/2019 è stato reso definitivo
<input checked="" type="checkbox"/>	73254	25/02/2020	12:33	Rendi definitivo trasferimento beni	Positivo	Il trasferimento beni I.AMMCENT/16/2019 è stato reso definitivo

Per le successive fasi del processo riferirsi alla documentazione presente nelle pagine dell'help dedicato al processo trasferimento beni in inventario ( [La gestione dell'inventario](#) )

## DIRITTI

CO07TRASFE\_CRUD Accesso completo alla funzione Trasferimento beni inventario

CO07TRASFE\_READ Accesso in lettura alla funzione Trasferimento beni inventario

## ULTIMA VERSIONE AGGIORNAMENTO

22.05.00.00